

# **RECIBO** 202232657

ENTE FISCALIZADO	Municipio ADMINISTRACIÓN : 2021-2024
<b>RECIBIMOS DEL C.</b>	Daniel Gerardo Domínguez Alarcón
CARGO:	Presidente Municipal Constitucional
PROCEDENCIA:	10/13 Tepeojuma, Puebla

### DESCRIPCIÓN DE LA DOCUMENTACIÓN:

TIPO DE DOCUMENTO	AÑO	MES	MEDIOS DE ALMACENAMIENTO	NÚM. DE LEGAJOS
30 Estados Financieros	2022	Enero	Disco(s): -1- CD/DVD	1
는 가지, 2007년 20년 1월 19년 1월 19년 1월 19년 1월				
Dbservaciones :				

CUATRO VECES HEROICA PUEBLA DE ZARAGOZA, 15 DE SEPTIEMBRE DE 2022

Auditoria Superior del Estado de Puebla 5 Sur No. 1105, Centro Histórico, C.P. 72000, Puebla, Pue.

Recibido en: Oficinas A.S.E.

"TRANSPARENCIA Y CERO CORRUPCIÓN, COMO VALORES MÁXIMOS"

Módulo: 6 *Izúcar de Matamoros* 



# C.P. AMANDA GÓMEZ NAVA AUDITOR SUPERIOR DE LA AUDITORIA SUPERIOR DEL ESTADO DE PUEBLA P R E S E N T E.


El que suscribe C. Daniel Gerardo Domínguez Alarcón, Presidente Municipal Constitucional de Tepeojuma, Pue., por medio de la presente remito a usted en forma impresa y en digital, los Estados Financieros Armonizados, correspondientes al **Mes de Enero de 2022.** 

La información anterior fue revisada y aprobada mediante acta de Acuerdo de Cabildo Certificada, de fecha 05 de Febrero de 2022, que se adjunta al presente.

Sin otro particular por el momento quedo de usted.

ATENTAMENTE EL PRESIDENTE MUNICIPAL CONSTITUCIONAL H. AYUNTAMPENTO ESTERES BENCHANCIPAT. H. AYUNTAMIENTO TEPEOJUMA, PUE. 2021-2024 ÉRARDO DOMÍNGUEZ ALARCÓN C. DANI







# H. AYUNTAMIENTO DEL MUNICIPIO DE TEPEOJUMA, PUEBLA. 2021-2024

# ACTA DE LA QUINTA SESIÓN ORDINARIA DE CABILDO DE FECHA CINCO DE FEBRERO DEL AÑO DOS MIL VEINITIDOS------

EN EL MUNICIPIO DE TEPEOJUMA DEL ESTADO DE PUEBLA, SIENDO LAS ONCE HORAS DEL DÍA CINCO DE FEBRERO DEL AÑO DOS MIL VEINTIDOS, REUNIDOS EN EL SALÓN DE CABILDO DEL PALACIO MUNICIPAL LOS CC. PRESIDENTE MUNICIPAL, REGIDORES, SÍNDICO MUNICIPAL Y SECRETARIA DEL AYUNTAMIENTO QUIEN ACTÚA Y DA FE DE LA PRESENTE, CON FUNDAMENTO EN LOS ARTÍCULOS 70, 74 PRIMER PÁRRAFO, 75, 76, 77, 78 Y 91 DE LA LEY ORGÁNICA MUNICIPAL; SE LLEVA A CABO LA SESIÓN DE CABILDO DE CARÁCTER ORDINARIO, BAJO EL SIGUIENTE:

# ORDEN DEL DÍA

1.- PASE DE LISTA DE ASISTENCIA Y DECLARACIÓN DE QUÓRUM LEGAL;

2.- LECTURA, Y EN SU CASO APROBACIÓN DEL ORDEN DEL DÍA;

3.-VALIDACIÓN DE PLEBISCITOS PARA LAS ELECCIONES DE JUNTAS AUXILIARES E INSPECTORÍAS DEL MUNICIPIO DE TEPEOJUMA, PUEBLA.

4.-ANÁLISIS DISCUSIÓN Y EN SU CASO APROBACIÓN DE LOS SIGUIENTES PUNTOS:

- APROBACIÓN DE LOS ESTADOS FINANCIEROS DEL MES DE ENERO 2022 DEL SISTEMA CONTABLE.
- APROBACIÓN DEL REPORTE DE OBRAS, ACCIONES ADQUISICIONES DEL MES DE ENERO DE 2022.
- APROBACIÓN DE TRASPASOS DEL MES DE ENERO DE 2022 EN EL SISTEMA CONTABLE.

OJA 1 DE O

5.- ASUNTOS GENERALES.

6.- CLAUSURA DE LA SESIÓN

# DESAHOGO DEL ORDEN DEL DÍA

244 441 4010
 H. Ayuntamiento de Tepeojuma 2021-2024 Setepeojuma2021.2024@gmail.com
 C. Irineo Vázquez N°1 74390. Tepeojuma, Puebla.

NERAL ENTO PUE.



ERAL

410 'JE. . EN USO DE LA PALABRA, EL PRESIDENTE MUNICIPAL DEL HONORABLE AYUNTAMIENTO DEL MUNICIPIO DE TEPEOJUMA, AGRADECE LA ASISTENCIA DE LOS PRESENTES Y LES DA LA BIENVENIDA.

ACTO CONTINUO EL C. PRESIDENTE MUNICIPAL CONSTITUCIONAL INSTRUYE A LA SECRETARIA PASAR LISTA DE ASITENCIA.

PRIMER PUNTO. - PASE DE LISTA DE ASISTENCIA Y DECLARACIÓN DEL QUÓRUM LEGAL

EN USO DE LA PALABRA, LA SECRETARIA DEL AYUNTAMIENTO PROCEDE A PASAR LISTA DE ASISTENCIA, SOLICITANDO A LOS PRESENTES LEVANTAR LA MANO Y CONTESTAR PRESENTE AL ESCUCHAR SU NOMBRE:

PRESIDENTE MUNICIPAL SINDICO REGIDORES:

- C. DANIEL GERARDO DOMÍNGUEZ ALARCÓN.
- C. ELIZABETH ACTEOPAN FIERRO.
- C. MARCELA TAPIA SANCHES.
- C. EUGENIO HERNANDEZ MARRÓN.
- C. ADILENE DOMÍNGUEZ ROJAS.
- C. FILEMÓN TLACOXOLAL SÁNCHEZ.
- C. ALBA MORALES DOMÍNGUEZ.
- C. GABRIEL ROSADO VÁZQUEZ.
- C. XIMENA CABALLERO ROJAS.
- C. AMBROSIA MEDINA TLACOXOLAL

LA SECRETARIA GENERAL DEL AYUNTAMIENTO MANIFIESTA; ME PERMITO INFORMARLE C. PRESIDENTE MUNICIPAL QUE ESTAN PRESENTES LA TOTALIDAD DE LOS MIEMBROS DEL H. CABILDO, POR LO QUE SE DECLARA LA EXISTENCIA DE QUÓRUM LEGAL PARA LLEVAR A CABO LA SESIÓN ORDINARIA DE CABILDO. ESTO DE CONFORMIDAD CON LO DISPUESTO POR EL ARTICULO 76 DE LA LEY ORGANICA MUNICIPAL.

SEGUNDO PUNTO. - LECTURA, Y EN SU CASO APROBACIÓN DEL ORDEN DEL DÍA.

ACTO SEGUIDO Y CONTINUANDO EN USO DE LA PALABRA, LA C. SECRETARIA PROCEDE A LA LECTURA DEL ORDEN DEL DÍA Y DIRIGIENDOSE A LOS PRESENTES MANIFIESTA, HONORABLE CABILDO, QUIENES ESTEN POR LA AFIRMATIVA DE APROBAR EL ORDEN DEL DIA SIRVANSE MANIFESTARLO LEVANTANDO LA MANO.

() 244 441 4010
 () H. Ayuntamiento de Tepeojuma 2021-2024 ≥ tepeojuma2021.2024@gmail.com
 () C. trineo Vázquez N°1 74390, Tepeojuma, Puebla.

OJA 2 DE 9



IERAL

NTO DUE. LOS MIEMBROS DEL H. CABILDO, EN TÉRMINOS DE LO DISPUESTO EN EL ARTÍCULO 77 DE LA LEY ORGÁNICA MUNICIPAL, APRUEBAN POR **UNANIMIDAD** EL ORDEN DEL DÍA DE LA PRESENTE SESIÓN.

TERCER PUNTO- VALIDACIÓN DE PLEBISCITOS PARA LAS ELECCIONES DE JUNTAS AUXILIARES E INSPECTORÍAS DEL MUNICIPIO DE TEPEOJUMA, PUEBLA.

EN USO DE LA PALABRA EL PRESIDENTE MUNICIPAL CONSTITUCIONAL:

DE CONFORMIDAD POR LO DISPUESTO EN EL ARTÍCULO 226 DE LA LEY ORGÁNICA MUNICIPAL Y LA CONVOCATORIA PARA LA INTEGRACIÓN DE JUNTAS AUXILIARES E INSPECTORIAS (2022-2025) DEL MUNICIPIO DE TEPEOJUMA, PUEBLA EL PASADO DOMINGO VEINTITRÉS DE ENERO DEL AÑO DOS MIL VEINTIDÓS SE LLEVARON ACABO LOS PLEBISCITOS Y ASAMBLEAS DE LAS DOS JUNTAS AUXILIARES Y OCHO INSPECTORIAS DEL MUNICIPIO DE TEPEOJUMA, PUEBLA OBTENIENDO LA MAYORÍA LOS SIGUIENTES CIUDADANOS Y CIUDADANAS:

# JUNTA AUXILIARES.

# 1.- SANTA MARÍA XOYATLA:

No	Nombre	Cargo
1	Héctor Enifred Velázquez Vargas	Presidente Propietario
2	Florencio Juan Marrón Carrillo	Presidente Suplente
3	Ricardo Nolasco Andrade	Miembro Propietario
4	Filiberto Nolasco Sevilla	Miembro Suplente
5	Ricky Leonor Pacheco	Miembro Propietario
6	Santiago Castro Ibarra	Miembro Suplente
7	Hilarión Ortiz Olivos	Miembro Propietario
8	Sergio Ibarra Torres	Miembro Suplente
9	Oscar Andrade Leonor	Miembro Propietario
10	Santiago Matilde Vargas	Miembro Suplente

# 2.- SAN PEDRO TEYUCA:

No	Nombre	Cargo
1	Román Tlalmanalco Moreno	Presidente Propietario

NJA 3 DE 9

Q 244 441 4010
 Q H. Ayuntamiento de Tepeojuma 2021-2024 Mattepeojuma2021.2024@gmail.com
 C. Irineo Vázquez N°1 74390. Tepeojuma, Puebla.



FRAL TO IE.

2	Amando López Muñoz	Presidente Suplente
3	Victoria Domínguez Silva	Miembro Propietario
4	Emma Tlacoxolal Pérez	Miembro Suplente
5	Aarón Martínez Nueva	Miembro Propietario
6	Jerónimo Quinto Báez	Miembro Suplente
7	María de la Luz Daniela Castillo	Miembro Propietario
8	Sara Bolaños Silva	Miembro Suplente
9	Ángel Bolaños Vélez	Miembro Propietario
10	Raúl Lucero López	Miembro Suplente

# INSPECTORÍAS.

# 1.- COL EL PEDREGAL:

No	Nombre	Cargo
1	Silvia Francisca Bermejo Lucero	Inspector Propietario
2	Karina Corona Solís	Inspector Suplente

# 2.- COL EL PARAÍSO:

No	Nombre	Cargo
1	Guillermo Sosa Tapia	Inspector Propietario
2	Luis Manuel Tapia Flores	Inspector Suplente

# 3.- LA MAGDALENA:

No	Nombre	Cargo
1	Máximo Campis del Carmen	Inspector Propietario
2	Eva Palma Monfil	Inspector Suplente

# 4.- COL. INDEPENDENCIA:

No	Nombre	Cargo
1	Walfred Muñoz Carpinteyro	Inspector Propietario
2	Victor Manuel Chamol Ramos	Inspector Suplente

3 244 441 4010

H. Ayuntamiento de Tepeojuma 2021-2024 Martepeojuma2021.2024@gmail.com
 C. Irineo Vázquez N°1 74390. Tepeojuma, Puebla.

alterated Cobrid ABad

IOJA 4 DE 9



,0 15

# 5.- SANTA MARÍA EL RODEO:

No	Nombre	Cargo
1	Victor Contreras	Inspector Propietario
2	Inocencio Mejía de la Rosa	Inspector Suplente

# 6.- COL. ZARAGOZA:

No	Nombre	Cargo
1	Bernarda Isidoro León	Inspector Propietario
2	Benita Morales Melendez	Inspector Suplente

# 7.- SAN FRANCISCO EL ASTILLERO:

No	Nombre	Cargo
1	Leonel Torres Fierros	Inspector Propietario
2	José Antonio Bravo Fierro	Inspector Suplente

# 8.- LAS PETACAS:

No	Nombre	Cargo
1	Alberto Pantle López	Inspector Propietario
2	Marcelino Cholula Pérez	Inspector Suplente

ANTE ESTOS RESULTADOS EL PASADO VEINTISEIS DE ENERO DEL AÑO DOS MIL VIENTIDÓS SE ENTREGARON LAS RESECTIVAS CONSTANCIAS DE MAYORÍA Y VALIDEZ DE LAS ASAMBLEAS Y PLEBISCITOS.

ES DE DESTACAR, QUE DE ACUERDO A LO INFORMADO POR LOS INTEGRANTES DE LA COMISIÓN TRANSITORIA DE PLEBISCITOS, ESTE EJERCICIO DEMOCRÁTICO SE LLEVO ACABO CON TOTAL TRANQUILIDAD Y APEGO A LA LEY Y LA CONVOCATORIA POR LO CUAL SOLICITO A ESTE ÓRGANO COLEGIADO TENGA A BIEN APROBAR LA VALIDACIÓN DE LOS PLEBISCITOS DE LAS JUNTAS AUXILARES E INSPECTORIAS DEL MUNICIPIO DE TEPEOJUMA, PUEBLA PARA EL PERÍODO 2022-2025.

Q 244 441 4010
 Q H. Ayuntamiento de Tepeojuma 2021-2024 Se tepeojuma2021.2024@gmail.com
 Q C. Irineo Vázquez N°1 74390. Tepeojuma. Puebla.

OJA 5 DE 9



10

1

LA C. SECRETARIA GENERAL MANIFIESTA: HONORABLE CABILDO, QUIENES ESTEN POR LA AFIRMATIVA DE APROBAR LA VALIDACIÓN DE LOS PLEBISCITOS DE LAS JUNTAS AUXILARES E INSPECTORIAS DEL MUNICIPIO DE TEPEOJUMA, PUEBLA, PARA EL PARÍODO 2022-2025 SIRVANSE MANIFESTARLO LEVANTANDO LA MANO.

DESPUES DE RECABAR LA VOTACION EL RESULTADO ES POR UNANIMIDAD, POR LO QUE VISTO LO ANTERIOR SE

# ACUERDA

PRIMERO.- ESTE HONORABLE CUERPO COLEGIADO TIENE A BIEN APROBAR LA VALIDACIÓN DE LOS PLEBISCITOS DE LAS JUNTAS AUXILARES E INSPECTORIAS DEL MUNICIPIO DE TEPEPEOJUMA, PUEBLA PARA EL PERIÓDO 2022-2025.

CUARTO PUNTO.- PROPUESTA DISCUSIÓN Y EN SU CASO APROBACIÓN DE LOS SIGUIENTES PUNTOS:

- APROBACIÓN DE LOS ESTADOS FINANCIEROS DEL MES DE ENERO 2022 DEL SISTEMA CONTABLE.
- APROBACIÓN DEL REPORTE DE OBRAS, ACCIONES Y ADQUISICIONES DEL MES DE ENERO DE 2022.
- APROBACIÓN DE TRASPASOS DEL MES DE ENERO DE 2022 EN EL SISTEMA CONTABLE.

EN USO DE LA PALABRA EL PRESIDENTE MUNICIPAL CONSTITUCIONAL DE TEPEOJUMA, DANIEL GERARDO DOMÍNGUEZ ALARCÓN:

DE CONFORMIDAD POR LO QUE DISPONEN LOS ARTÍCULOS 78 FRACCION XIII Y DEMÁS REALATIVOS DE LA LEY ORGÁNICA MUNICIPAL SOLICITO A ESTE CUERPO COLEGIADO LA APROBACIÓN DE LOS SIGUIENTES PUNTOS:

• APROBACIÓN DE LOS ESTADOS FINANCIEROS DEL MES DE ENERO 2022 DEL SISTEMA CONTABLE.

OJA 6 DF 9

• APROBACIÓN DEL REPORTE DE OBRAS, ACCIONES ADQUISICIONES DEL MES DE ENERO DE 2022.

Quada 441 4010
 H. Ayuntamiento de Tepeojuma 2021-2024 Mai tepeojuma2021.2024@gmail.com
 C. Irineo Vázquez Nº1 74390. Tepeojuma, Puebla.



• APROBACIÓN DE TRASPASOS DEL MES DE ENERO DE 2022 EN EL SISTEMA CONTABLE.

LA C. SECRETARIA DEL AYUNTAMIENTO CONSULTA: HONORABLE CABILDO, QUIENES ESTEN POR LA AFIRMATIVA DE APROBAR LOS PUNTOS DESCRITOS EN EL PUNTO DE ORDEN DÍA NÚMERO CUATRO, SIRVANSE LEVANTAR LA MANO.

DESPUES DE RECABAR LA VOTACION EL RESULTADO ES POR **UNANIMIDAD**, POR LO QUE VISTO LO ANTERIOR SE

# ACUERDA

PRIMERO.- SE APRUEBAN LOS SIGUIENTES PUNTOS:

- LOS ESTADOS FINANCIEROS DEL MES DE ENERO 2022 DEL SISTEMA CONTABLE.
- EL REPORTE DE OBRAS, ACCIONES Y ADQUISICIONES DEL MES DE ENERO DE 2022.

• TRASPASOS DEL MES DE ENERO DE 2022 EN EL SISTEMA CONTABLE.

QUINTO PUNTO.- ASUNTOS GENERALES:

TODA VEZ QUE NO FUE SOLICITADA LA INCORPORACIÓN DE ALGÚN ASUNTO GENERAL EN LA PRESENTE ACTA DE CABILDO, SE PROCEDE AL SIGUIENTE PUNTO DE ORDEN DEL DÍA.

SEXTO PUNTO.- CLAUSURA DE LA SESIÓN.

CONTINUANDO CON EL ORDEN DEL DÍA, Y UNA VEZ DESAHOGADOS TODOS LOS PUNTOS DEL MISMO, EL PRESIDENTE AGRADECE LA ASISTENCIA DE LOS PRESENTES Y DECLARA CLAUSURADA LA SESIÓN, LEVANTÁNDOSE LA PRESENTE ACTA PARA CONSTANCIA, SIENDO LAS ONCE HORAS CON TREINTA MINUTOS DEL MISMO DÍA DE SU INICIO, FIRMANDO DE CONFORMIDAD AL CALCE LOS QUE EN ELLA INTERVINIERON:

NJA 7 DF 9

244 441 4010

H. Ayuntamiento de Tepeojuma 2021-2024 Sepeojuma2021.2024@gmail.com
C. Irineo Vázquez N'1 74390, Tepeojuma, Puebla.



NOS #

WL 0

# HONORABLE AYUNTAMIENTO DE TEPEOJUMA PRESIDENTE MUNICIPAL CONSTITUCIONAL



PRESIDENCIA MUNICIPAL H. AYUNTAMIENTO TEPEOJUMA, PUE. 2021 - 2024

# C. DANIEL GERARDO DOMÍNGUEZ ALARCÓN

Eve



MARCELA TÃPIA SANCHES CIUDADANA, REGIDORA DE SALUBRIDAD Y ASISTENCIA PÚBLICA.

ADILENE DOMÍNGUEZ ROJAS

CIUDADANA, REGIDORA DE EDUCACIÓN


PÚBLICA Y ACTIVIDADES CULTURALES,

DEPORTIVAS Y SOCIALES.



REGIDURIA DE INDUSTRIA, COMERCIO, AGRICULTURA Y GANADERIA H. AYUNTAMIENTO TEPEGJUHA, PUE 2829-824

EUGENIO HERNANDEZ MARRÓN CIUDADANO, REGIDOR DE INDUSTRIA, COMERCIO, AGRICULTURA Y GANADERIA.



FILEMÓN TLACOXOLAL SÁNCHEZ CIUDADANO, REGIDOR DE GOBERNACIÓN, JUSTICIA, SEGURIDAD PÚBLICA Y PROTECCIÓN CIVIL.

244 441 4010

REGIDURÍA DE EDUCACIÓN PUBLICA Y ACTIVIDADES CULTURALES, DEPORTIVAS Y SOCIALES H. AYUNTAMIENTO TEPEOLUMA, PUE. 2021 - 2024

() H. Ayuntamiento de Tepeojuma 2021-2024 Se tepeojuma2021.2024@gmail.com
C. Irineo Vázquez N°1 74390, Tepeojuma, Puebla.

OJA 8 DE 9





ALBA MORALES DOMÍNGUEZ CIUDADANA, REGIDORA DE DESARROLLO URBANO, ECOLOGÍA, MEDIO AMBIENTE, OBRAS Y SERVICIOS PÚBLICOS.



XIMENA CABALLERO ROJAS CIUDADANA, REGIDORA DE GRUPOS VULNERABLES, PERSONAS CON DISCAPACIDAD Y JUVENTUD.



ELIZABETH ACTEOPAN FIERRO SÍNDICO MUNICIPAL.



GABRIEL ROSADO VÁZQUEZ CIUDADANO, REGIDOR DE PATRIMONIO Y HACIENDA PÚBLICA MUNICIPAL.



TEPEQUUMA, PUE

AMBROSIA MEDINA TLACOXOLAL CIUDADANA, REGIDORA DE IGUALDAD DE GÉNERO.



SECRETARÍA GENERAL H. AYUNTAMENTO TEPECJUMA, PUE. 2021 - 2024

# ITZELA AMAÍRANI ORTEGA CAZARES SECRETARIA DEL AYUNTAMIENTO.

Q 244 441 4010
 Q H. Ayuntamiento de Tepeojuma 2021-2024 M tepeojuma2021.2024@gmail.com
 Q C. Irineo Vázquez N°1 74390. Tepeojuma. Puebla.

JOJA 9 DE 9

DO2 4	The second second	
A 3E	4L	
AMIE 1	<b>(</b> 4.)	
1. PU		
4		

Lic. Itzela Amairani Ortega Cazarez, Secretaria General del H. Ayuntamiento de Tepeojuma Puebla, periodo 2021-2024; con fundamento en la Ley Orgánica Municipal vigente en el estado de Puebla y la facultad que me confiere el artículo 138 fracción VII de la Ley antes citada-----

------CERTIFICO------

que la presente	copia	concuerda	fielmente	con su	original	que	tuve a	a la	vista	de
donde fue tomad	а у со	n la que fue	e cotejada	, y cons	ta de	09	foja	s út	tiles	
			D(	OY FE-		,				

En el Municipio de Tepeojuma, Puebla. y rubrico la presente a los <u>15</u> días del mes de <u>septiembre</u> del año **dos mil veintidós.** ------

Atentamente Lic. Itzela Amarani Ortega Cazarez Secretária General MA 🗠 👳 H. Ayuntamiento de Tepeojuma, Puebla. 2021-2024

#### ESTADO DE ACTIVIDADES Del 1 de Enero al 31 de Enero de 2022 y 2021 (Cifras en pesos)

#### INGRESOS Y OTROS BENEFICIOS

INGRESOS DE GESTIÓN	198,617.50	2,171,146.25
IMPUESTOS	46,775.00	607,041.00
CUOTAS Y APORTACIONES DE SEGURIDAD SOCIAL	0.00	0.00
CONTRIBUCIONES DE MEJORAS	0.00	0.00
DERECHOS	116,507.50	1,346,485.25
PRODUCTOS	35,335.00	212,120.00
APROVECHAMIENTOS	0.00	5,500.00
INGRESOS POR VENTA DE BIENES Y PRESTACIÓN DE SERVICIOS	0.00	0.00
PART,APORT,CONV,INCENT. DERIV. D/COLAB.FISCAL, F. DIST. DE APORT,TRANSF, ASIG, SUBS Y SUBV Y P Y JUB	28,856.95	37,833,871.75
PART, APORT, CONV, INCENT. DERIV. D/COLAB.FISCAL, F. DIST. DE APORT	28,856.95	37,833,871.75
TRANSFERENCIAS, ASIGNACIONES, SUBSIDIOS Y SUBVENCIONES Y PENSIONES Y JUBILACIONES	0.00	0.00
OTROS INGRESOS Y BENEFICIOS	2,030.06	7,900.77
INGRESOS FINANCIEROS	2,038.06	7,900.77
INCREMENTO POR VARIACIÓN DE INVENTARIOS	0.00	0.00
DISMINUCIÓN DEL EXCESO DE ESTIMACIONES POR PÉRDIDA O DETERIORO U OBSOLESCENCIA	0.00	0.00
DISMINUCIÓN DEL EXCESO DE PROVISIONES	0.00	0.00
OTROS INGRESOS Y BENEFICIOS VARIOS	0.00	0.00
TOTAL DE INGRESOS Y OTROS BENEFICIOS	229,512.51	40,012,918.77

GASTOS Y OTRAS PÉRDIDAS

GASTOS DE FUNCIONAMIENTO	1,064,374.28	19,003,834.83
SERVICIOS PERSONALES	772,546.23	8,556,939.11
MATERIALES Y SUMINISTROS	207,649.06	4,399,179.04
SERVICIOS GENERALES	84,178.99	6,047,716.68
TRANSFERENCIAS, ASIGNACIONES, SUBSIDIOS Y OTRAS AYUDAS	69,800.00	2,372,125.02
TRANSFERENCIAS INTERNAS Y ASIGNACIONES AL SECTOR PÚBLICO	0.00	0.00
TRANSFERENCIAS AL RESTO DEL SECTOR PÚBLICO	69,800.00	429,416.65
SUBSIDIOS Y SUBVENCIONES	0.00	0.00
AYUDAS SOCIALES	0.00	1,942,708.37
PENSIONES Y JUBILACIONES	0.00	0.00
TRANSFERENCIAS A FIDEICOMISOS, MANDATOS Y CONTRATOS ANÁLOGOS	0.00	0.00
TRANSFERENCIAS A LA SEGURIDAD SOCIAL	0.00	0.00
DONATIVOS	0.00	0.00
TRANSFERENCIAS AL EXTERIOR	0.00	0.00
PARTICIPACIONES Y APORTACIONES	0.00	0.00
PARTICIPACIONES	0.00	0.00
APORTACIONES	0.00	0.00
CONVENIOS	0.00	0,00
INTERESES, COMISIONES Y OTROS GASTOS DE LA DEUDA PÚBLICA	0.00	0.00

#### ESTADO DE ACTIVIDADES Del 1 de Enero al 31 de Enero de 2022 y 2021 (Cifras en pesos)

		2022	
INTERESES DE LA DEUDA PÚBLICA	0.00	0.00	
COMISIONES DE LA DEUDA PÚBLICA	0.00	0.00	
GASTOS DE LA DEUDA PÚBLICA	0.00	0.00	
COSTO POR COBERTURAS	0.00	0.00	
APOYOS FINANCIEROS	0.00	0.00	
OTROS GASTOS Y PÉRDIDAS EXTRAORDINARIAS	0.00	0.00	
ESTIMACIONES, DEPRECIACIONES, DETERIOROS, OBSOLESCENCIAS Y AMORTIZACIONES	0.00	0.00	
PROVISIONES	0.00	0.00	
DISMINUCIONES DE INVENTARIOS	0.00	0.00	
AUMENTO POR INSUFICIENCIA DE ESTIMACIONES POR PÉRDIDA O DETERIORO U OBSOLESCENCIA	0.00	0.00	
AUMENTO POR INSUFICIENCIA DE PROVISIONES	0.00	0.00	
OTROS GASTOS	0,00	0.00	
INVERSIÓN PÚBLICA	0.00	6,363,108.63	
INVERSIÓN PÚBLICA NO CAPITALIZABLE	0.00	6,363,108.63	
TOTAL DE GASTOS Y OTRAS PÉRDIDAS	1,134,174.28	27,739,068.48	
RESULTADOS DEL EJERCICIO (AHORRO/DESAHORRO)	-904,661.77	12,273,850.29	

Bajo protesta de decir verdad declaramos que los Estados Financieros y sus notas, son razonablemente correctos y son responsabilidad del emisor.

PRESIDENCIA MUNICIPAL H. AYUNTAMIENTO TESORERIA TEPEOJUMA, PUE H. AYUNTAMIENTO TEPEOJUMA, PUE 2021 - 2024 ani 2021-2024 с. DANIEL GERGEDO DOMINGUEZ ALARCON C. FERNANDA-LON HAD PRESIDENTE MUNICIPAL TESORERO MUNICIPAL SECRETARÍA GENERAL H. AYUNTAMIENTO TEPECULIMA, PUE. 2021 - 2024 C. ITZELA AMATRANI ORTEGA CAZAREZ SECRETARIA GENERAL

PUEBLA	
TEPEOJUMA	
DЕ	
MUNICIPIO	

ESTADO DE SITUACIÓN FINANC A Al 31 de Enero de 2022 y 2021 (Cifras en pesos)

 $\overline{\phantom{a}}$ 

2022 2021

PASIVO

ACTIVO

ACTIVO CIRCULANTE			PASIVO CIRCULANDE		
EFECTIVO Y EQUIVALENTES	83,176.58	1,250,305.83	CUENTAS POR PAGAR A CORTO PLAZO	12,129,795.45	12,072,817.22
DERECHOS À RECIBIR EFECTIVO O	36,541,792.80	36,245,452.10	DOCUMENTOS POR PAGAR A CORTO PLAZO	0.00	0.00
EQUIVALENTES			PORCIÓN A CORTO PLAZO DE LA DEUDA	0.00	0.00
DERECHOS A RECIBIR BIENES O SERVICIOS	3,809,567.74	3,809,567.74	PUBLICA A LARGO PLAZO		
INVENTARIOS	0.00	0.00	TITULOS Y VALORES A CORTO PLAZO	0.00	0.00
ALMACENES	0.00	0.00	PASIVOS DIFERIDOS A CORTO PLAZO	0.00	0.00
ESTIMACIÓN POR PÉRDIDAS O DETERIORO DE	0.00	0.00	FONDOS Y BIENES DE TERCEROS EN GARANTÍA	0.00	0.00
ACTIVOS CIRCULANTES			Y/O ADMINISTRACIÓN A CORTO PLAZO		
OTROS ACTIVOS CIRCULANTES	0.00	0.00	PROVISIONES A CORTO PLAZO	0.00	00.00
			OTROS PASIVOS A CORTO PLAZO	0.00	0.00
TOTAL DE ACTIVOS CIRCULANTES	40,434,537.12	41,305,325.67			
			TOTAL DE PASIVOS CIRCULANTES	12,129,795.45	12,072,817.22
ACTIVO NO CIRCULANTE					
			PASIVO NO CIRCULANTE		
INVERSIONES FINANCIERAS A LARGO PLAZO	0.00	0.00			
DERECHOS A RECIBIR EFECTIVO O	0.00	0.00	CUENTAS POR PAGAR A LARGO PLAZO	0.00	0.00
EQUIVALENTES A LARGO PLAZO			DOCUMENTOS POR PAGAR A LARGO PLAZO	0.00	0.00
BIENES INMUEBLES, INFRAESTRUCTURA Y	84,632,398.21	84,632,598.21	DEUDA PUBLICA A LARGO PLAZO	0.00	0.00
CONSTRUCCIONES EN PROCESO			PASIVOS DIFERIDOS A LARGO PLAZO	00.00	0.00
BIENES WUEBLES	17,427,510.24	17,404,405.23	FONDOS Y BIENES DE TERCEROS EN GARANTÍA	0.00	00.00
ACTIVOS INTANGIBLES	0.00	0.00	Y/O ADMINISTRACIÓN A LARGO FLAZO		
DEPRECIACIÓN, DETERIORO Y AMORTIZACIÓN	0.00	0.00	PROVISIONES A LARGO PLAZO	0.00	0.00
ACUMULADA DE BIENES					
ACTIVOS DIFERIDOS	0.00	0.00	TOTAL DE PASIVOS NO CIRCULANTES	0.00	0.00
ESTIMACIÓN POR PÉRDIDA O DETERIORO DE	0.00	0.00			
ACTIVOS NO CIRCULANTES			TOTAL DEL PASIVO	12,129,795.45	12,072,817.22
OTROS ACTIVOS NO CIRCULANTES	0.00	0.00			
			HACIENDA PÚBLICA / PATRIMONIO		
TOTAL DE ACTIVOS NO CIRCULANTES	102,060,108.45	102,037,003.44			
			HACIENDA PUBLICA/PATRIMONIO CONTRIBUIDO	61,289,413.03	61,289,413.03
			APORTACIONES	61,289,413.03	61,289,413.03

Página 1 de 2

0.00

0.00

DONACIONES DE CAPITAL ACTUALIZACIÓN DE LA HACIENDA PÚBLICA/PATRIMONIO

<04 MAY 2022 15:57:51>

2022

111111111

ESTADO DE SITUACIÓN FINANC( A Al 31 de Enero de 2022 y 2021 (Cifras en pesos)

2022	69,980,098.86	12,273,850.29	56,685,951.35 6.60	0.00	1,020,297.22	0 0	00.0 0	131,269,511.89	143,342,329.11
	69,075,437.09	-904,661.77	68,959,801.64 0.00	0.00	1,020,297.22	00.0	0.00	130,364,850.12	142,494,645.57
2022 2021	HACIENDA PÚBLICA/PATRIMONIO GENERADO	RESULTADOS DEL EJERCICIO (AHORRO /	DECAHORRO) RESULTADOS DE EJERCICIOS ANTERIORES	REVALUCS RESERVAS	RECTIFICACIONES DE RESULTADOS DE PJERTICIOS ANTERIORES	EXCESO O INSUFICIENCIA EN LA ACTUALIZACIÓN DE LA HACIENDA PÚBLICA/PATRIMONIO	RESULTADO POR POSICIÓN MONETARIA RESULTADO POR TENENCIA DE ACTIVOS NO MONETARIOS	TOTAL HACIENDA PUBLICA/PATRIMONIO	TOTAL DEL PASIVO Y HACIENDA PÚBLICA/PATRIMONIO
									143,342,329.11
									142,494,645.57

-----

EH. AVUNTAMENIA TEPECUUMA, PUE 2021-2024 SECRETARIA GENERAL H. AYUNTAMIENTO TEPEOJUMA, PUE 2021 - 2024 1 PRESIDENCIA MUNICIPAL H. AYUNTAMIENTO TEPEOJUNTAMIENTO 2021-2024 C. FERNANDA LONA BRDILLO TESORERO MUNICIPAL  $\sim$ C. ITZELA AMAIRANI ORTEGA CAZAREZ Página 2 de SECRETARIA GENERAL 4 C. DANIEL CRANEDO DOMINGUEZ ALARCON PRESIDENTE MUNICIPAL T CONTRACTOR

Bajo protesta de decir verdad declaramos que los Estados Financieros y sus notas,

TOTAL DEL ACTIVO......



<04 MAY 2022 15:57:51>


ESTADO DE VARIACIÓN EN LA HACIENDA PÚBLICA Del 1 de Enero al 31 de Enero de 2022 (Cifras en pesos)

61,285,413.03       61,285,413.03       61,285,413.03         0.00       0.00       0.00         0.00       0.00       0.00         0.00       12,273,850.29       12,273,850.29         55,685,961.35       12,273,850.29       12,273,850.29         56,685,961.35       0.00       0.00         0.00       0.00       0.00         1,020,297.22       12,273,850.29       12,273,850.29         56,685,961.35       0.00       0.00         0.00       0.00       0.00         1,020,297.22       1,020,297.22       1,020,297.23         61,289,413.03       57,706,248.57       12,273,850.29       0.00         0.00       0.00       0.00       0.00         0.00       0.00       0.00       0.00         0.00       0.00       0.00       0.00         0.00       0.00       0.00       0.00         0.00       0.00       0.00       0.00         0.00       0.00       0.00       0.00	Concepto
61,289,41 57,706,248.57 12,273,850.29 56,685,951.35 0.00 1,020,297.22 57,706,248.57 12,273,850.29 0.00	
57,706,248.57 12,273,850.29 69,980,09 56,685,951.35 12,273,850.29 56,685,95 56,685,951.35 0.00 0.00 1,020,297.22 1,020,29 57,706,248.57 12,273,850.29 0.00 131,269,51	
57,706,248.57 12,273,850.29 69,980,09 56,685,951.35 12,273,550.29 56,685,951.35 0.00 0.00 1,020,297.22 0.00 1,020,297.22 0.00 57,706,248.57 12,273,850.29 0.00 131,269,51	
57,706,248.57 12,273,850.29 540,09 55,980,09 12,273,85 55,685,95 55,685,95 55,685,95 55,685,95 55,685,95 55,685,95 55,685,95 55,685,95 55,685,95 55,685,95 55,685,95 55,95 55,585,95 55,685,95 55,950,29 50,00 131,269,51 57,705,248.57 12,273,850.29 0.00 131,269,51	
12,273,850.29 56,685,951.35 0.00 0.00 1,020,297.22 1,020,297.22 57,706,248.57 12,273,850.29 0.00 0.00 131,269,51	
56,685,951.35 0.00 0.00 1,020,297.22 1,020,29 0.00 0.0	
56,685,951.35 56,685,95 000 0.00 1,020,29 1,020,29 1,020,29 1,020,29 51 2,273,850.29 0.00 0.00 131,269,51 57,706,248.57 12,273,850.29 0.00 131,269,51	
0.00 1,020,297.22 0.00 57,706,248.57 12,273,850.29 0.00 131,269,51	
1,020,297.22 0.00 57,706,248.57 12,273,850.29 0.00 131,269,51	
0.00 0.00 57,706,248.57 12,273,850.29 0.00 131,269,51	
0.00 0.00 57,706,248.57 12,273,850.29 0.00 131,269,51	
0.00 57,706,248.57 12,273,850.29 0.00 131,269,51	
0.00 57,706,248.57 12,273,850.29 0.00 131,269,51	
57,706,248.57 12,273,850.29 0.00 131,269,51	

'EBLA MUNICIPIO DE TEPEOJUMA/ ESTADO DE VARIACIÓN EN LA HACIENDA PÚBLICA Del 1 de Enero al 31 de Enero de 2022 (Cifras en pesos)

Variaciones de la Hacienda Pública /		12,273,850.29	-13,178,512.06		11 TOO \$506-
FALTHOULD GENERADO NALO 2012					
Resultados del Ejercicio			-904,661.77		-904,661.77
(Ahorro/Desahorro)					
Resultados de Ejercicios Anteriores		12,273,850.29	-12,273,850.29		0.00
Revalúos			0.00		0.00
Reservas			0.00		0.00
Rectificaciones de Resultados de			0.00		0.00
Ejercicios Anteriores					
Cambios en el Exceso o Insuficiencia en				0.00	0.00
la Actualización de la Hacienda					
Pública/Patrimonio Neto 2022					
Resultado por Posición Monetaria				0.00	0.00
Resultado por Tenencia de Activos no				0.00	0.00
Monetarios					
Hacienda Pública / Patrimonio Neto Final 2022	61,289,413.03	69,980,098.86	-904,661.77	0.00	130,364,850.12

Bajo protesta de decir verdad declaramos que los Estados Financieros y sus notas,



#### ESTADO DE CAMBIOS EN LA SITUACIÓN FINANCIERA Al 31 de Enero de 2022 y 2021 (Cifras en pesos)

		Origen	Aplicación
ACTIVO	847,683.54	-	
ACTIVO CIRCULANTE	870,788.55	-	
EFECTIVO Y EQUIVALENTES DERECHOS A RECIBIR EFECTIVO O EOUIVALENTES	1,167,129.25	296,340.70	
DERECHOS A RECIBIR BIENES O SERVICIOS INVENTARIOS	-	-	
ALMACENES ESTIMACIÓN POR PÉRDIDAS O DETERIORO DE ACTIVOS CIRCULANTES	-	-	
OTROS ACTIVOS CIRCULANTES	-	-	
ACTIVO NO CIRCULANTE	-	23,105.01	
INVERSIONES FINANCIERAS A LARGO PLAZO	-	-	
DERECHOS A RECIBIR EFECTIVO O EQUIVALENTES A LARGO PLAZO	_	-	
BIENES INMUEBLES, INFRAESTRUCTURA Y CONSTRUCCIONES EN PROCESO	-	-	
BIENES MUEBLES		23,105.01	
ACTIVOS INTANGIBLES DEPRECIACIÓN, DETERIORO Y AMORTIZACIÓN ACUMULADA DE BIENES	-	-	
ACTIVOS DIFERIDOS	-	-	
ESTIMACIÓN POR PÉRDIDA O DETERIORO DE ACTIVOS NO CIRCULANTES	-	-	
OTROS ACTIVOS NO CIRCULANTES			
PASIVO	56,978.23	-	
PASIVO CIRCULANTE	56,978.23		
CUENTAS POR PAGAR A CORTO PLAZO	56,978.23	-	
DOCUMENTOS POR PAGAR A CORTO PLAZO PORCIÓN A CORTO PLAZO DE LA DEUDA PÚBLICA A LARGO PLAZO	_	-	
TÍTULOS Y VALORES A CORTO PLAZO		-	
PASIVOS DIFERIDOS A CORTO PLAZO	-	-	
FONDOS Y BIENES DE TERCEROS EN GARANTÍA Y/O ADMINISTRACIÓN A CORTO PLAZO			
PROVISIONES A CORTO PLAZO	-	-	
OTROS PASIVOS A CORTO PLAZO	-		
PASIVO NO CIRCULANTE	-		
CUENTAS POR PAGAR A LARGO PLAZO	-	-	
DOCUMENTOS POR PAGAR A LARGO PLAZO DEUDA PÚBLICA A LARGO PLAZO	-		
PASIVOS DIFERIDOS A LARGO PLAZO	-	-	
FONDOS Y BIENES DE TERCEROS EN GARANTÍA	-	-	
Y/O ADMINISTRACIÓN A LARGO PLAZO PROVISIONES A LARGO PLAZO	-	-	
HACIENDA PÚBLICA/PATRIMONIO	-	904,661.77	

S.

#### ESTADO DE CAMBIOS EN LA SITUACIÓN FINANCIERA Al 31 de Enero de 2022 y 2021 (Cifras en pesos)

		Origen	Aplicación
HACIENDA PÚBLICA/PATRIMONIO CONTRIBUIDO	-		
APORTACIONES DONACIONES DE CAPITAL ACTUALIZACIÓN DE LA HACIENDA PÚBLICA/PATRIMONIO	- - -		
HACIENDA PÚBLICA/PATRIMONIO GENERADO	-	904,661.77	
RESULTADOS DEL EJERCICIO (AHORRO / DESAHORRO) RESULTADOS DE EJERCICIOS ANTERIORES REVALÚOS RESERVAS RECTIFICACIONES DE RESULTADOS DE EJERCICIOS ANTERIORES	- 12,273,850.29 - - -	13,178,512.06 - - - - -	
EXCESO O INSUFICIENCIA EN LA ACTUALIZACIÓN DE LA HACIENDA PÚBLICA/PATRIMONIO	_	-	
RESULTADO POR POSICIÓN MONETARIA RESULTADO POR TENENCIA DE ACTIVOS NO MONETARIOS			

Bajo protesta de decir verdad declaramos que los Estados Financieros y sus notas, son razonablemente correctos y son responsabilidad del emisor.

SSIDENCIA MUNICIPAL H. AYUNTAMIENTO TESORERIA H. AYUNTAMIENTO TEPEOJUMA, PUE. 2021 - 2024 TEPEOJUMA, PUE 2021-2024/~ C. DANIEL GERABDO DOMINGUEZ ALARCON C. FERNANDA LUNA BADILLO PRESIDENTE MUNICIPAL TESORERO MUNICIPAL SECRETARÍA GENERAL H. AYUNTAMIENTO TEPEOJUMA, PUE

2021 - 2024

لغبي

C. ITZELA AMAIRANI ORTEGA CAZAREZ SECRETARIA GENERAL

#### ESTADO DE FLUJOS DE EFECTIVO Del 1 de Enero al 31 de Enero de 2022 y 2021 (Cifras en pesos)

Concepto		2022	2
FLUJOS DE EFECTIVO DE LAS ACTIVIDADES DE OPERACIÓN			
ORIGEN	227,474.45	0.00	
IMPUESTOS	46,775.00	0.00	
CUOTAS Y APORTACIONES DE SEGURIDAD	0.00	0.00	
SOCIAL			
CONTRIBUCIONES DE MEJORAS	0.00	0.00	
DERECHOS	116,507.50	0.00	
PRODUCTOS	35,335.00	0.00	
APROVECHAMIENTOS	0.00	0.00	
INGRESOS POR VENTAS DE BIENES,	0.00	0.00	
PRESTACIÓN DE SERVICIOS Y OTROS INGRESOS			
PARTICIPACIONES, APORTACIONES, CONVENIOS,	28,856.95	0.00	
INCENTIVOS DERIV. DE LA COLAB. FISCAL Y	·····, ······		
FONDOS DIST. DE APORT			
TRANSFERENCIAS, ASIGNACIONES, SUBSIDIOS	0.00	0.00	
Y SUBVENCIONES, Y PENSIONES Y			
JUBILACIONES			
OTROS ORÍGENES DE OPERACIÓN	0.00	0.00	
APLICACIÓN	1,134,174.28	0.00	
SERVICIOS PERSONALES	772,546.23	0.00	
MATERIALES Y SUMINISTROS	207,649.06	0.00	
SERVICIOS GENERALES	84,178.99	0.00	
TRANSFERENCIAS INTERNAS Y ASIGNACIONES	0.00	0.00	
AL SECTOR PÚBLICO			
TRANSFERENCIAS AL RESTO DEL SECTOR	69,800.00	0.00	
PÚBLICO			
SUBSIDIOS Y SUBVENCIONES	0.00	0.00	
AYUDAS SOCIALES	0.00	0.00	
PENSIONES Y JUBILACIONES	0.00	0.00	
TRANSFERENCIAS A FIDEICOMISOS, MANDATOS	0.00	0.00	
Y OTROS ANÁLOGOS			
TRANSFERENCIAS A LA SEGURIDAD SOCIAL	0.00	0.00	
DONATIVOS	0.00	0.00	
TRANSFERENCIAS AL EXTERIOR	0.00	0.00	
PARTICIPACIONES	0.00	0.00	
APORTACIONES	0.00	0.00	
CONVENIOS	0.00	0.00	
OTRAS APLICACIONES DE OPERACIÓN	0.00	0.00	
FLUJOS NETOS DE EFECTIVO POR	-906,699.83	0.00	
ACTIVIDADES DE OPERACIÓN			


#### ESTADO DE FLUJOS DE EFECTIVO Del 1 de Enero al 31 de Enero de 2022 y 2021 (Cifras en pesos)

Concepto	-	2022	2
FLUJOS DE EFECTIVO DE LAS ACTIVIDADES DE INVERSIÓN	1		
ORIGEN	0.00	0.00	
BIENES INMUEBLES, INFRAESTRUCTURA Y	0.00	0.00	
CONSTRUCCIONES EN PROCESO			
BIENES MUEBLES	0.00	0.00	
OTROS ORÍGENES DE INVERSIÓN	0.00	0.00	
APLICACIÓN	23,105.01	0.00	
BIENES INMUEBLES, INFRAESTRUCTURA Y	0.00	0.00	
CONSTRUCCIONES EN PROCESO			
BIENES MUEBLES	23,105.01	0.00	
OTRAS APLICACIONES DE INVERSIÓN	0.00	0.00	
FLUJOS NETOS DE EFECTIVO POR	-23,105.01	0.00	
ACTIVIDADES DE INVERSIÓN			
FLUJOS DE EFECTIVO DE LAS ACTIVIDADES DE FINANCIA	4IENTO		
ORIGEN		1,250,305.83	
ENDEUDAMIENTO NETO	0.00	0.00	
INTERNO	0.00	0.00	
EXTERNO	0.00	0.00	
OTROS ORÍGENES DE FINANCIAMIENTO	193,293.06	1,250,305.83	
APLICACIÓN	430,617.47	0.00	
SERVICIOS DE LA DEUDA	0.00	0.00	
INTERNO	0.00	0.00	
EXTERNO	0.00	0.00	
OTRAS APLICACIONES DE FINANCIAMIENTO	430,617.47	0.00	
FLUJOS NETOS DE EFECTIVO POR	-237,324.41	1,250,305.83	
ACTIVIDADES DE FINANCIAMIENTO	·		
TOTAL FLUJOS NETOS DE EFECTIVO	-1,167,129.25	1,250,305.83	

#### ESTADO DE FLUJOS DE EFECTIVO Del 1 de Enero al 31 de Enero de 2022 y 2021 (Cifras en pesos)

Concepto	-	2022	2
Incremento/Disminución Neta en el Efectivo y Equivalentes al Efectivo	-1,167,129.25	1,250,305.83	
Efectivo y Equivalentes al Efectivo al Inicio del Ejercicio	1,250,305.83	0.00	
Efectivo y Equivalentes al Efectivo al Final del Ejercicio	83,176.58	1,250,305.83	

Bajo protesta de decir verdad declaramos que los Estados Financieros y sus notas, son razonablemente correctos y son responsabilidad del emisor.



C. ITZELA AMAIRANI ORTEGA CAZAREZ SECRETARIA GENERAL INFORME SOBRE PASIVOS CONTINGENTES Al 31 de Enero de 2022 (Cifras en pesos)

wr n 02 PRESIDENCIA MUNICIPAL TESORERIA H. AYUNTAMIENTO TEPEOJUMA, PUE. 2021 - 2024 H. AYUNTAMIENTO TEPEOJUMA, PUE. 2021-2024 ..... C. FERNANDA LUN DANIEL CHARDO DOMINGUEZ ALARCON c TESORERO MUNICIPAL PRESIDENTE MUNICIPAL SECRETARÍA GENERAL H. AYUNTAMIENTO TEPEOJUMA, PUE. 2021 - 2024 C. ITZELA AMAIRANI ORTEGA CAZAREZ SECRETARIA GENERAL

Bajo protesta de decir verdad declaramos que los Estados Financieros y sus notas, son razonablemente correctos y son responsabilidad del emisor.

#### ESTADO ANALÍTICO DEL ACTIVO Del 1 de Enero al 31 de Enero de 2022 (Cifras en pesos)

Concepto	Saldo Inicial l	Cargos del periodo 2	Abonos del período 3	Saldo final 4=(1+2-3)	Variación del periodo 5=(4-1)
ACTIVO	143,342,329.11	1,586,175.73	2,433,859.27	142,494,645.57	-847,683.54
ACTIVO CIRCULANTE	41,305,325.67	1,563,070.72	2,433,859.27	40,434,537.12	-870,788.55
EFECTIVO Y EQUIVALENTES	1,250,305.83	420,767.51	1,587,896.76	83,176.58	-1,167,129.25
DERECHOS A RECIBIR EFECTIVO O EQUIVALENTES	36,245,452.10	1,142,303.21	845,962.51	36,541,792.80	296,340.70
DERECHOS A RECIBIR BIENES O SERVICIOS	3,809,567.74	0.00	0.00	3,809,567.74	0.00
INVENTARIOS	0.00	0.00	0.00	0.00	0.00
ALMACENES	0.00	0.00	0.00	0.00	0.00
ESTIMACIÓN POR PÉRDIDAS O DETERIORO DE ACTIVOS CIRCULANTES	0.00	0.00	0.00	0.00	0.00
OTROS ACTIVOS CIRCULANTES	0.00	0.00	0.00	0.00	0.00
ACTIVO NO CIRCULANTE	102,037,003.44	23,105.01	0.00	102,060,108.45	23,105.01
INVERSIONES FINANCIERAS A LARGO PLAZO	0.00	0.00	0.00	0.00	0.00
DERECHOS A RECIBIR EFECTIVO O EQUIVALENTES A LARGO PLAZO	0.00	0.00	0.00	0.00	0.00
BIENES INMUEBLES, INFRAESTRUCTURA Y CONSTRUCCIONES EN PROCESO	84,632,598.21	0.00	0.00	84,632,598.21	0.00
BIENES MUEBLES	17,404,405.23	23,105.01	0.00	17,427,510.24	23,105.01
ACTIVOS INTANGIBLES	0.00	0.00	0.00	0.00	0.00
DEPRECIACIÓN, DETERIORO Y AMORTIZACIÓN ACUMULADA DE BIENES	0.00	0.00	0.00	0.00	0.00
ACTIVOS DIFERIDOS	0.00	0.00	0.00	0.00	0.00
ESTIMACIÓN FOR PÉRDIDA O DETERIORO DE ACTIVOS NO CIRCULANTES	0.00	0.00	0.00	0.00	0.00
OTROS ACTIVOS NO CIRCULANTES	0.00	0.00	0.00	0.00	0.00

Bajo protesta de decir verdad declaramos que los Estados Financieros y sus notas, son razonablemente correctos y son responsabilidad del emisor.

Página 1 de 2

ESTADO ANALÍTICO DEL ACTIVO Del 1 de Enero al 31 de Enero de 2022 (Cifras en pesos)

PRESIDENCIA MUNICIPAL H. AYUNTAMIENTO TEPEOJUMA, PUE. TESORERIA H. AYUNTAMIENTO TEPEOJUMA, PUE. 2021 - 2024 2021-2024 N C. DANIEL GRAN DO BOMINGUEZ ALARCON C. FERNANDA LUNA BADLE PRESIDENTE MUNICIPAL TESORERO MUNICIPAL SECRETARIA PENERAL H. AYUNTALIENTY TEPEOJUMA, PUE 2021 - 2024 C. ITZELA AMAIRANI ORTEGA CAZAREZ

C. ITZELA AMAIRANI ORTEGA CAZARI SECRETARIA GENERAL

#### ESTADO ANALÍTICO DE LA DEUDA Y OTROS PASIVOS Del 1 de Enero al 31 de Enero de 2022 (Cifras en pesos)

DEUDA PÚBLICA CORTO PLAZO DEUDA INTERNA Instituciones de Crédito				
DEUDA INTERNA Instituciones de Crédito				
Instituciones de Crédito				
			0.00	0.0
Titulos y Valores			0.00	0.0
Arrendamientos financieros			0.00	0.0
DEUDA EXTERNA				
Organismos Financieros Internacionales			0.00	0.0
Deuda Bilateral			0.00	0.0
Títulos y Valores			0.00	0.0
Arrendamientos Financieros			0.00	0.0
SUBTOTAL CORTO PLAZO			0.00	0.0
LARGO PLAZO				
DEUDA INTERNA				
Instituciones de Crédito			0.00	0.0
Títulos y Valores			0.00	0.0
Arrendamientos financieros			0.00	0.0
DEUDA EXTERNA				
Organismos Financieros Internacionales			0.00	0.0
Deuda Bilateral			0.00	0.0
Titulos y Valores			0.00	0.0
Arrendamientos Financieros			0.00	0.0
SUBTOTAL LARGO PLAZO			0.00	0.00
ROS PASIVOS			12,072,817.22	12,129,795.49
TOTAL DEUDA Y OTROS PASIVOS			12,072,817.22	
Bajo protesta de decir verdad decla	ramos que los	Fetados Diparti		



PRESIDENTE MUNICIPAL





C. ITZELA AMAIRANI ORTEGA CAZAREZ SECRETARIA GENERAL

Página 1 de 1

PUEBLA
TEPEOJUMA
DE
MUNICIPIO

ESTADO ANALÍTICO DE INGRE( Del 1 de Enero al 31 de Enero de 2022 (Cifras en pesos)

Rubro de Ingresos	Ingreso Estimado (1)	Ampliaciones Y Reducciones (2)	Ingreso Modificado (3=1+2)	Ingreso Devengado (4)	Ingresc Recaudado (5)	Diferencia (6∞5-1)
IMPUESTOS CUOTAS Y APORTACIONES DE SEGURIDAD SOCIAL	919,462.38 0.00	0.00	919,462.38 0.00	46,775.00	46,775.00	-872,687.38
CONTRIBUCIONES DE MEJOPAS DERECHOS	0.00 715,546.69	0.00	0.00 118 848 60	0000	0.00	0.00
PRODUCTOS	253,884.88	0.00	253,884,88	35,335.00	110,335,00 35,335,00	-218,544,88
APROVECHAMIENTOS INGRESOS POR VENTAS DE BIENES, PRESTACIÓN DE SERVICIOS Y OTROS INGRESOS	7,200.00	0.00	7,200.00	0.00	0.00	-7,200.00
PARTICIFACIONES, APORTACIONES, CONVENIOS, INCENTIVOS DERIV. DE LA COLAB. FISCAL Y	31,324,193.94	0.00	31,324,193.94	28,856.95	28, 856,95	-31,295,336.99
FONDOS DISF. DE APORT TRANSFERENCIAS, ASIGNACIONES, SUBSIDIOS Y SUEVENCIONES, Y PENSIONES Y JUBILACIONES	0.00	0.00	00.0	0.00	00.0	0.00
INGRESOS DERIVADOS DE FINANCIAMIENTOS	0.00 0.00	0.00	0.00	0.00	0.00	0.00
TOTAL 33,220,287,89 0.00 33,220,287,89 227,474.45 227,474.45 227,474.45	33,220,287.89	0.00	33,220,287.89	меналемичениетель напальными паналеми паналеминдание 227,474.45 227,474.45		
					инневицинициини. Тодгодо Руделение	c c

Ingresos Excedentes 0.00

Página 1 de 3

<04 MAY 2022 15:58:31>

ESTADO ANALÍTICO DE INGRE( Del 1 de Enero al 31 de Enero de 2022 (Cifras en pesos)

Estado Analítico de Ingresos por Fuente de Financiamiento	lngreso Estimado (1)	Ampliaciones/ Reducciones (2)	lngresc Modificado (3≈1+2)	Ingreso Devengado (4)	Ingreso Recaudado (5)	Diferencia (6⇔5-1)
INGRESOS DEL PODER EJECUTIVO FEDERAL O ESTATAL Y DE LOS MUNICIPIOS	33,220,287.89	0.0	33, 220, 287.89	227,474.45	227,474.45	-32,992,813.44
IMPUESTOS CUOTAS Y APORTACIONES DE SEGURIDAD SOCIAL	919,462.38 0.00	00000	919,462.38 0.00	46,775.00 0.00	46,775.00 0.00	-872,687.38 0.00
CONTRIBUCIONES DE MEJORAS	0.00	0.00	0.00	0.00	UU U	00
DERECHOS	715,546.69	0.00	715,546.69	116,507.50	116.507.50	-549.030.10
PRODUCTOS	253,884.88	0.00	253,884.88	35, 335.00	35, 335, 00	-218.549 88
APROVECHAMIENTOS	7,200.00	0.00	7,200.00	0.00	0.00	-7 200 000
PARTICIPACIONES,APORTACIONES,CONVENIOS, INCENTIVOS DERIV. DE LA COLAB. FISCAL Y	31,324,193.94	0.00	31,324,193.94	28,856,95	28,856.95	-31,295,336.99
FONDOS DIST. DE APORT TRÀNSFERENCIAS, ASIGNACIONES, SUBSIDIOS Y SUBVENCIONES, Y PENSIONES Y JUBILACIONES, Y PENSIONES Y	0.0	00.0	00.0	00.0	0.00	0.00
INGRESOS DE LOS ENTES PÚBLICOS DE LOS PODERES LEGISLATIVO Y JUDICIAL, DE LOS ÓRGANOS AUTÔNOMOS Y DEL SECTOR PARAESTATAL O PARAMUNICIPAL, ÀSÍ COMO DE LAS EMPRESAS PRODUCTIVAS DEL ESTADO	00.00	0.0	00.0	00.0	00.0	0.00
CUOTAS Y APORTACIONES DE SEGURIDAD SOCIAL	0.00	00.0	0.00	00.0	0.00	0.00
FRODUCTOS Ingresos por ventas de bienes, Prestación de servicios y otros ingresos	0.00	0.00	0.00	0.00	0.00	0.00
TRAMSFERENCIAS, ASIGNACIONES, SUBSIDIOS Y SUBVENCIONES, Y PENSIONES Y JUBILACIONES	0.00	0.0	0 0	0.00	0.00	0.00

404 MAY 2022 15:58:31>

Página 2 de 3

ESTADO ANALÍTICO DE INGRE( Del 1 de Enero al 31 de Enero de 2022 (Cifras en pesos)

Estado Amalítico de Ingresos por Fuente de Financiamiento	Ingreso Estimado (1)	Ampliaciones/ Reducciones (2)	Ingreso Modificado (3#1+2)	Ingreso Devengado (4)	Ingreso Recaudado (5)	Diferencia (6=5-1)
INGRESOS DERIVADOS DE FINANCIAMIENTO	0.00	0.00	0.00	0.00	0.00	0.00
INGRESOS DERIVADOS DE FINANCIAMIENTOS	0.00	0.00	0.00	0.00	0.00	0.00
паланананананананананананананки колоникалананан палани. ТОТАЦ	атоплатия ялеметилистикальные намелениятия макелялистика полномители и полеколими и и полноми и полноми и полно 33,220,287.89 в 0.00 33,220,287.89 227,474.45 227,474.45	0.00				
нланичинининининининининининининининининин			14 用并带的法律的行为 计算机 化化		mammereranam Ingresos Excedentes	0.00

Bajo protesta de decir verdad declaramos que los Estados Financieros y sus notas, son razonablemente correctos y son responsabilidad del emisor.




SECRETARIA GENERAL

 $^{\circ}$ Página 3 de

# ESTADO ANALÍTICO DEL EJERCICIO DEL PRESUPUESTO DE EGRESOS CLASIFICACIÓN ADMINISTRATIVA Del 1 de Enero al 31 de Enero de 2022 (Cifras en pesos)

		Aprobado (1)	Reducciones (2)	res modificado (3=1+2)	do Devengado (4)	op
SECTOR PUBLICO MUNICIPAL	33,220,287.89	00.00	33,220,287 8 <b>0</b>	oc etc ry: r	6 6 1 1 1 1 1	
SECTOR PUBLICO NO FINANCIERO	33,220,287.89	0.00	33,220,287.89	1,157,070,00	87.817/101/1	32,003,008.60 33,005,600 60
GOBIERNO GENERAL MUNICIPAL	33,220,287.89	0.00	33,220,287.89	1,157.279.29	1,157,070,00	32,063,008.60 32 063 009 60
	33,220,287.89	0.00	33,220,287.89	1,157,279.29	1.157.279.29	32 063 068 60
ORGANO EJECUTIVO MUNICIPAL (AYUNTAMIENTO)	33,220,287.89	0.00	33,220,287.89	1,157,279.29	1,157,279.29	32,063,008.60
	33,220,287.89	0.00	33,220,287.89	1,157,279.29	00 000 000 1	30 063 000 60
	0.00	0.00	0.00	0.00	0.00	
FRESIDENCIA MUNICIPAL	0.00	0.00	0.00	0.00	0.00	0000
	13,776,563.94	0.00	13,776,563,94	983,940.88	963,940,A8	12.792.623.06
CONTRALORIA MUNICIPAL	0.00	0.00	0.00	0.00	0.00	
	17,291,541.95	0.00	17,291,541.95	1,266.81	1.266.83	17.290.275.14
	2,152,182.00	0.00	2,152,182.00	172,071.60	172,071.60	1,980,110.40
TOTAL DEL GASTO	ин-пийнин пийн инийн нийн нийн нийн нийн ни			11月1日日日日日日日日日日日日日日日日日日日日日日日日日日日日日日日日日	网络锦属植物银络锦属锦属褐属银属 机晶晶晶晶晶晶晶晶晶晶晶晶晶晶晶晶晶晶晶晶晶晶晶晶晶晶晶晶晶晶晶晶晶晶晶	" " " " " " " " " " " " " " " " " " " "
				10.101.001.001.	57.51.71.CT IT	32,063,008.60



Página 1 de 1

(6=3-4)

Subejercici

# ESTADO ANALÍTICO DEL EJERCICIO DEL PRESUPUESTO DE EGRESOS CLASIFICACIÓN ECONÓMICA (POR TIPO DE GASTO) Del 1 de Enero al 31 de Enero de 2022 (Cifras en pesos)

Subejercici. (6=3-4)

Concepto	Aprobado (1)	Ampliaciones/ Reducciones (2)	es/ Egreso es Modificado (3=1+2)	Egreso do Devengado (4)	o Egreso ado Pagado (5)	5)
15,928,745.94	0.60	15,928,745.94	1,132,907.47	1,132,907.47	14,795,838.47	
17,291,541.95	0.00	17,291,541.95	24,371.62	24,371.82	17,267,170.13	
0.00	0.00	00.00	0.00	00.00	00.0	
0.00	0.00	0.00	0.00	0.00	0.00	
0.0	00.0	0.00	0.00	0.00	0.00	
TOTAL DEL GASTO 33,220,287.89	33,220,287.69 0.00					
1 3	15,926,745.94 17,291,541.95 0.00 0.00 0.00 0.00	15,926,745.94 0.00 17,291,541.95 0.00 0.00 0.00 0.00 0.00 0.00 0.00 33,220,287.69 0.00	15,926,745.94 0.00 17,291,541.95 0.00 0.00 0.00 0.00 0.00 0.00 0.00 33,220,287.69 0.00	15,926,745.94 0.00 17,291,541.95 0.00 0.00 0.00 0.00 0.00 0.00 0.00 33,220,287.69 0.00	15,926,745.94 0.00 17,291,541.95 0.00 0.00 0.00 0.00 0.00 0.00 0.00 33,220,287.69 0.00	15,926,745.94 0.00 15,928,745.94 1,132,907.47 1,132,907.47 14,795,838.4 17,291,541.95 0.00 17,291,541.95 24,371.62 24,371.62 17,267,170.1 0.00 0.00 0.00 0.00 0.00 0.00 0.00 0

C. ITZELA MANIFANI ORTEGA CALAREZ SECRETARIA GENERAL 2021-2024

<04 MAY 2022 15:58:48>

Página 1 de 1

ESTADO ANALÍTICO DEL EJERCICIO DEL PRESUPUESTO DE EGRESOS CLASIFICACIÓN POR OBJETO DEL GASTO (CAPÍTULO Y CONCEPTO) Del 1 de Enero al 31 de Enero de 2022 (Cifras en pesos) Subejercici. (6=3-4)

$J_732, J_52, 0$ $J_72, J_62, 0$ $J_72, J_64, J$ $J_72, J_64, J$ $J_8, 960, J_03, J$ $J_74, J^52, 0$ $0.00$ $J_72, J_52, 0$ $J_72, J_64, J$ $J_8, 960, J_03, J$ $J_142, J^52, 00$ $0.00$ $J_100, 0$ $J_100, 0$ $J_100, 0$ $J_100, 0$ $J_100, 000$ $0.00$ $J_100, 0$ $J_100, 0$ $J_100, 0$ $J_100, 0$ $J_100, 0$ $J_100, 000$ $J_100, 0$ $J_100, 0$ $J_100, 0$ $J_100, 0$ $J_100, 0$ $J_100, 0$ $J_100, 000$ $J_100, 0$ $J_131, 000, 0$ $J_14, 561, 0$ $J_126, 412, 50$ $J_126, 412, 50$ $J_111, 000, 0$ $J_100, 0$ $J_131, 000, 0$ $J_14, 561, 0$ $J_14, 561, 0$ $J_126, 412, 50$ $J_111, 000, 0$ $J_100, 0$ $J_1121, 000, 0$ $J_1121, 520, 412, 50$ $J_126, 412, 50$ $J_111, 000, 0$ $J_100, 0$ $J_100, 0$ $J_1121, 520, 412, 50$ $J_126, 412, 50$ $J_126, 412, 50$ $J_100, 0$	Con	ci i	Concepto	Egreso Aprobado (1)	Ampliaciones/ Reducciones (2)	Egreso Modificado (3=1+2)	Egreso Devengado (4)	Egreso Pagado (5)
0.00 $9,342,752.00$ $760,527.70$ $760,527.70$ $8,582,22$ $0.00$	SERVICIOS PERSONALES 9,732,752.00	9,732,71	52.00	0.00	9,732,752.00	772,546.23	772,546.23	8,960,205.77
$\begin{array}{cccccccccccccccccccccccccccccccccccc$	REMUNERACIONES AL PERSONAL DE CAPACTER PERMANENTE	9, 342, 7	52,00	0.00	9,342,752.00	760,527.70	760,527.70	8,582,224.30
$\begin{array}{cccccccccccccccccccccccccccccccccccc$	REMUNERACIONES AL PERSONAL DE CARÁCTER Transitorio		0.00	0.00	0.00	0.00	0.00	0.00
0.00         0.00         12,018.53         12,018.53         -12,01           0.00         0.00         0.00         0.00         0.00         0.00           0.00         0.00         0.00         0.00         0.00         0.00           0.00         0.00         0.00         0.00         0.00         0.00           0.00         0.00         0.00         0.00         0.00         0.00           0.00         1,371,000.00         74,567.05         74,567.05         1,256,41           0.00         1,371,000.00         74,567.05         74,567.05         1,256,41           0.00         0.00         0.00         0.00         74,567.05         1,256,41           0.00         1,371,000.00         74,567.05         74,567.05         1,256,41           0.00         0.00         0.00         0.00         75,00         0.00           0.00         0.00         0.00         0.00         0.00         75,00         0.00           0.00         65,000         0.00         0.00         0.00         0.00         0.00         173,65         2735,57           0.00         65,000         0.00         0.00         0.00         0.0	REMUNERACIONES ADICIONALES Y ESPECIALES 390,	390,	000.00	0.00	390,000.00	0.60	0	360 000 00
0.00         0.00 <th0.00< th="">         0.00         0.00         <th0< td=""><td>SEGURIDAD SOCIAL</td><td></td><td>0.00</td><td>0.00</td><td>0,00</td><td>12.018.53</td><td>12.018 53</td><td></td></th0<></th0.00<>	SEGURIDAD SOCIAL		0.00	0.00	0,00	12.018.53	12.018 53	
0.00         0.00         0.00         0.00         0.00           0.00         0.00         0.00         0.00         0.00         0.00           0.00         0.00         0.00         0.00         0.00         0.00         0.00           0.00         1,371,000.00         74,587.05         74,587.05         1,236,11         236,29.99           0.00         0.00         45,000.00         74,587.05         74,587.05         1,236,11           0.00         45,000.00         0.00         0.00         0.00         1,371,000         45,000           0.00         0.00         0.00         0.00         0.00         0.00         1,236,000           0.00         0.00         0.00         0.00         0.00         0.00         101,728.58         525,57           0.00         62,000.00         0.00         0.00         0.00         0.00         65,00           0.00         62,000.00         0.00         0.00         0.00         0.00         0.00           0.00         205,000.00         31,333.43         31,33.43         173,46         74,35,91           0.00         2.520,093.95         64,176.93         6,00         70,69         0.0	OTRAS PRESTACIONES SOCIALES Y ECONÓMICAS		0.00	0.00	0.00	0.00	0.00	0.00
0.00         0.00         0.00         0.00         0.00         0.186,299.99         207,649.06         207,649.06         2.186,64           0.00         1,371,000.00         74,587.05         74,587.05         1,266,41           0.00         1,371,000.00         74,587.05         74,587.05         1,266,41           0.00         45,000.00         74,587.05         74,587.05         1,266,41           0.00         45,000.00         0.00         0.00         0.00         45,000           0.00         45,000.00         0.00         0.00         0.00         75,00           0.00         0.00         0.00         0.00         0.00         65,00           0.00         62,000.00         0.00         0.00         0.00         65,00           0.00         65,000.00         31,33.43         31,33.43         173,66           0.00         205,000.00         31,33.43         31,33.43         173,66           0.00         205,000.00         0.00         0.00         0.00         70,69           0.00         2,520,093.95         84,176.99         64,178.99         2,435,91           0.00         2,520,093.95         84,176.99         6,00         70,60 <td></td> <td></td> <td>0.00</td> <td>0.00</td> <td>0.00</td> <td>0.00</td> <td>0.00</td> <td>0.60</td>			0.00	0.00	0.00	0.00	0.00	0.60
0.000         2.388,299.99         207,649.06         207,649.06         2,180,6         2,180,6         2,180,6         2,180,6         2,180,6         2,180,6         2,180,6         2,180,6         2,180,6         2,136,4         2,136,4         2,136,4         2,136,4         2,136,4         2,136,4         2,136,6         2,136,4         2,25,5         2,046,0         2,040,0         2,040,0         0,000         0,000         6,000         6,000         6,000         6,000         6,1176,99         8,4,1176,99         8,4,1176,99         2,435,91         1,256,40         2,435,91         2,435,91         2,435,91         2,435,91         2,435,91         2,435,91         2,435,91         2,435,91         2,435,91         2,435,91         2,435,91         2,435,91         2,435,91         2,435,91         2,435,91         2,435,91 <th< td=""><td>PAGO DE ESTIMULOS A LAS Y LOS SERVIDORES PÚBLICOS</td><td></td><td>0.00</td><td>0.00</td><td>0.00</td><td>0.00</td><td>00.0</td><td>0.00</td></th<>	PAGO DE ESTIMULOS A LAS Y LOS SERVIDORES PÚBLICOS		0.00	0.00	0.00	0.00	00.0	0.00
0.00         1,371,000.00         74,587.05         74,587.05         1,296,4           0.00         45,000.00         0.00         0.00         45,000         45,000           0.00         45,000.00         0.00         0.00         0.00         75,00           0.00         75,000.00         0.00         0.00         0.00         75,00           0.00         75,000.00         0.00         0.00         0.00         75,00           0.00         75,000.00         0.00         0.00         0.00         65,00           0.00         65,000.00         0.00         0.00         0.00         65,00           0.00         65,000.00         0.00         0.00         0.00         0.00         65,00           0.00         65,000.00         31,333.43         31,333.43         173,65         2,435,5           0.00         2.050,093.95         84,178.99         64,178.99         2,435,5         2,435,5           0.00         2.050         0.00         0.00         0.00         2,05         2,435,5           0.00         2.050         0.00         4,306,00         2,435,5         2,435,5         2,435,5           0.00         2.00	MATERIALES Y SUMINISTROS 2,386,299.99	2,388,2	66.68	0.00	2,388,299,99	207,649.06	207,649.06	2,180,650.93
0.00         45,000.00         0.00         0.00         0.00         45,0           0.00         0.00         0.00         0.00         0.00         75,0           0.00         0.00         0.00         0.00         0.00         75,0           0.00         75,000.00         0.00         0.00         0.00         75,0           0.00         75,000.00         0.00         0.00         0.00         525,5           0.00         627,299.99         101,728.58         101,728.58         525,5           0.00         65,000.00         0.00         0.00         65,00           0.00         65,000.00         101,728.58         133,43         173,6           0.00         205,000.00         31,333.43         31,333.43         173,6           0.00         205,000.00         31,333.43         31,333.43         173,6           0.00         20,00         31,333.43         31,333.43         173,6           0.00         2,520,093.95         84,178.99         84,178.99         2,435,9           0.00         2.000         0.00         0.00         0.00         0.00           0.00         0.00         0.00         0.00         0.0	MATERIALES DE ADMINISTRACIÓN, EMISIÓN	1,371,0	00.00	0.00	1,371,000.00	74,587.05	74,587.05	1,296,412.95
0.00         45,000.00         0.00         0.00         0.00         45,0           0.00         0.00         0.00         0.00         0.00         75,0           0.00         0.00         0.00         0.00         0.00         75,0           0.00         75,000.00         0.00         0.00         0.00         75,0           0.00         75,000.00         0.00         0.00         0.00         5,0           0.00         65,000.00         0.00         0.00         0.00         5,0           0.00         65,000.00         0.00         0.00         0.00         5,0         5,0           0.00         65,000.00         0.00         0.00         0.00         0.00         5,0         5,0           0.00         205,000.00         31,333.43         31,333.43         173,6         5,0	LOS OFICIALES							
0.00 $0.00$ $0.00$ $0.00$ $0.00$ $0.00$ $0.00$ $0.00$ $75,00$ $0.00$ $0.00$ $0.00$ $0.00$ $0.00$ $0.00$ $75,00$ $0.00$ $75,000.00$ $0.00$ $0.00$ $0.00$ $0.00$ $55,000$ $0.00$ $65,000.00$ $0.00$ <		45,0	00.00	0.00	45,000.00	0.00	0.00	45,000.00
0.00 $0.00$ $0.00$ $0.00$ $0.00$ $75,000$ $0.00$ $75,000.00$ $0.00$ $0.00$ $0.00$ $525,5$ $0.00$ $627,299.99$ $101,728.58$ $101,728.58$ $525,5$ $0.00$ $0.00$ $0.00$ $0.00$ $0.00$ $55,000$ $0.00$ $65,000.00$ $0.00$ $0.00$ $0.00$ $51,333.43$ $173,6i$ $0.00$ $25,000.00$ $31,333.43$ $31,333.43$ $173,6i$ $173,6i$ $0.00$ $205,000.00$ $31,333.43$ $31,333.43$ $173,6i$ $173,6i$ $0.00$ $205,000.00$ $4,178.99$ $84,178.99$ $84,178.99$ $2,435,9i$ $0.00$ $2.520,093.95$ $84,178.99$ $84,178.99$ $2,435,9i$ $2,435,9i$ $0.00$ $2.000.00$ $0.00$ $0.00$ $0.00$ $0.00$ $0.00$ $0.00$ $0.00$ $0.00$ $0.00$ $0.00$ $0.00$ $0.00$ $0.00$ $0.00$ $0.00$ $0.00$	MATERIAS PRIMAS Y MATERIALES DE		0.00	0.00	0.00	0.00	0.00	0.00
0.00         0.00         0.00         75,000           0.00         75,000.00         0.00         0.00         75,00           0.00         75,000.00         0.00         0.00         55,00           0.00         627,299.99         101,728.58         525,5         525,5           0.00         65,000         0.00         0.00         65,00         55,00           0.00         65,000.00         0.1033.43         31,333.43         173,65         173,65           0.00         205,000.00         31,333.43         31,333.43         173,65         65,00           0.00         205,000.00         31,333.43         31,333.43         173,65         65,00           0.00         205,000.00         31,333.43         31,333.43         173,65         65,00           0.00         2,520,093.95         84,176.99         84,178.99         2,435,93         2,435,93           0.00         2,520,093.95         84,178.99         84,178.99         2,435,93         2,435,93           0.00         2,000         0.00         0.00         0.00         0.00         0.00         0.00         0.00         0.00         0.00         0.00         0.00         0.00         0.0	PRODUCTION Y COMENCIALIZACION Materiairs V apricipios de conservicitón							
0.00         75,000.00         0.00         0.00         627,299.99         101,728.58         525,5           0.00         627,299.99         101,728.58         101,728.58         525,5           0.00         65,000.00         0.00         0.00         65,00           0.00         65,000.00         0.00         0.00         65,00           0.00         205,000.00         31,333.43         31,333.43         173,65           0.00         205,000.00         31,333.43         31,333.43         173,65           0.00         205,000.00         31,333.43         31,333.43         173,65           0.00         205,000.00         31,333.43         31,335.43         173,65           0.00         205,000.00         31,336.00         70,60         6.00           0.00         0.00         0.00         0.00         6.00         6.00           0.00         0.00         0.00         0.00         0.00         6.00 </td <td></td> <td></td> <td>00.0</td> <td>0.00</td> <td>0.00</td> <td>0.00</td> <td>0.00</td> <td>0.00</td>			00.0	0.00	0.00	0.00	0.00	0.00
0.00         627,299.99         101,728.58         525,5           0.00         0.00         0.00         0.00         5,00           0.00         65,000.00         0.00         0.00         65,00           0.00         65,000.00         0.00         0.00         65,00           0.00         205,000.00         31,333.43         31,333.43         173,65           0.00         205,000.00         31,333.43         31,333.43         173,65           0.00         205,000.00         31,333.43         31,333.43         173,65           0.00         205,000.00         31,333.43         31,333.43         173,65           0.00         205,000.00         31,333.43         31,335.55         64,176.99         64,176.99         2,435.99           0.00         2,520,093.95         84,176.99         64,178.99         2,435.99         2,435.99           0.00         2,520,093.95         84,176.99         64,178.99         2,435.99         2,435.99           0.00         2,520,093.95         84,176.99         64,178.99         2,435.99         2,435.96           0.00         0.00         0.00         0.00         0.00         0.00         0.00         0.00         0.00 </td <td>PRODUCTOS QUÍMICOS, FARMACÉUTICOS Y DE LABORATORIO</td> <td>75,0</td> <td>00.00</td> <td>0.00</td> <td>75,000.00</td> <td>0.00</td> <td>0.00</td> <td>75,000.00</td>	PRODUCTOS QUÍMICOS, FARMACÉUTICOS Y DE LABORATORIO	75,0	00.00	0.00	75,000.00	0.00	0.00	75,000.00
0.00     0.00     0.00     0.00     0.00     55,55       0.00     55,000.00     0.00     0.00     0.00     55,00       0.00     55,000.00     31,333.43     31,333.43     173,65       0.00     205,000.00     31,333.43     31,333.43     173,65       0.00     205,000.00     31,333.43     31,333.43     173,65       0.00     205,000.00     31,333.43     31,333.43     173,65       0.00     2,520,093.95     84,178.99     84,178.99     84,178.99       0.00     2,520,093.95     84,178.99     84,178.99     2,435,91       0.00     2,520,093.95     84,178.99     84,178.99     2,435,91       0.00     2,520,093.95     84,178.99     84,178.99     2,435,91       0.00     2,520,093.95     84,178.99     84,178.99     2,435,91       0.00     0.00     0.00     0.00     0.00     6.00       0.00     1,266.81     1,326.81     13,73	COMBUSTIBLES, LUBRICANTES Y ADITIVOS	627.294	00	00 0	00 000 LC3	6 L		
0.00     65,000     0.00     0.00     65,00       0.00     65,000     0.00     0.00     0.00     5,000       0.00     205,000.00     31,333.43     31,333.43     173,64       0.00     205,000.00     31,333.43     31,333.43     173,64       0.00     205,000.00     31,333.43     31,333.43     173,64       0.00     205,000.00     31,336.00     64,178.99     64,178.99     2,435.91       0.00     75,000.00     4,306.00     4,306.00     0.00     70,65       0.00     0.00     0.00     0.00     0.00     635,00     635,000       0.00     15,000.00     1,266.81     1,266.81     13,73		0	00	0000	00 0	00 0 00 0	101,/28.58	525,571.41
0.00 65,000.00 0.00 0.00 0.00 0.00 0.00 0.00 0				•	•••	00.0	00.0	0.00
0.00         205,000.00         31,333.43         31,333.43         173,6           0.00         2,520,093.95         84,176.99         84,176.99         2,435,9           0.00         2,520,093.95         84,176.99         84,176.99         2,435,9           0.00         2,520,093.95         84,176.99         84,178.99         2,435,9           0.00         75,000.00         4,306.00         0,00         70,66           0.00         0.00         0.00         6.00         6.00         6.00           0.00         0.00         0.00         0.00         6.00         6.35,000         6.35,000         6.00 <td>MATERIALES Y SUMINISTROS PARA SEGURIDAD Pública</td> <td>65, 000</td> <td>.00</td> <td>0,00</td> <td>65,000.00</td> <td>0.00</td> <td>0.00</td> <td>65,000.00</td>	MATERIALES Y SUMINISTROS PARA SEGURIDAD Pública	65, 000	.00	0,00	65,000.00	0.00	0.00	65,000.00
0.00 2,520,093.95 84,178.99 84,178.99 2,435,9 0.00 75,000.00 4,306.00 4,306.00 70,60 0.00 635,000.00 0.00 0.00 6.00 635,00 0.00 15,000.00 1,266.91 1,266.81 13,72	HERRAMIENTAS, REFACCIONES Y ACCESORIOS MENORES	205,000	00.0	0.00	205,000.00	31,333.43	31,333.43	173,666.57
0.00 75,000.00 4,306.00 4,306.00 70,65 0.00 0.00 0.00 0.00 0.00 0.00 635,00 0.00 635,000.00 0.00 0.00 0.00 635,00	SERVICIOS GENERALES 2,520,093.95	2,520,093		0.00	2,520,093.95	84,178,99	84,178,99	9.435.914 96
0.00 75,000.00 4,306.00 4,306.00 70,66 0.00 0.00 0.00 0.00 0.00 0.00 635,000.00 0.00 0.00 0.00 635,00 0.00 15,000.00 1,266.61 1,266.81 13,73								
0.00 0.00 0.00 0.00 0.00 0.00 0.00 0.35,00 0.00 0.00 0.00 0.35,00 0.00 0.00 0.00 0.00 0.00 0.00 0.00	EASICOS	75,000	.00	0.00	75,000.00	4,306.00	4,306,00	70.694.00
0.00 635,000.00 0.00 0.00 635,00 0.00 15,000.00 1,266.61 1,266.81 13,7			0.00	0.00	0.00	0.00	0.00	00 0
0.00 15,000.00 1,266.81 1,266.81	ientíficos,	635,0	00.00	0.00	635,000.00	0.00	0.00 0	635,000,00
0.00 15,000.00 1,266.81 1,266.81	TÉCNICOS Y OTROS SERVICIOS							) ; · · · · · · · · · · · · · · · · · ·
	SERVICIOS FINANCIEROS, BANCARIOS Y	15,	00.00	0.00	15,000.00	1,266.81	1,266.81	13, 733.19

Página 1 de 4

<04 MAY 2012 15:58:59>

ESTADO ANALÍTICO DEL EJERCICIO DEL PRESUPUESTO DE EGRESOS CLASIFICACIÓN POR OBJETO DEL GASTO (CAPÍTULO Y CONCEPTO) Del 1 de Enero al 31 de Enero de 2022 (Cifras en pesos)

		Concepto	Egresc Aprobado (1)	Ampliaciones/ Reducciones (2)	Egreso Modificado (3=1+2)	Egreso Devengado (4)	Egreso Pagado (5)	Subejercici (6=3-4)
	COMERCIALES		TRANSFER TO THE TAXABLE AND A TAXAB	NAVA O AND	A REAL PROPERTY AND ADDRESS OF THE REAL PROPERTY AND ADDRESS OF THE REAL PROPERTY.	na mana mana mana mangana katala ya mangana mangana katala katala katala katala katala katala katala katala kat	and a second	And the second
ю. С	SERVICIOS DE INSTALACIÓN, REPARACIÓN,	685,000.00	0.00	685.000 00	и 0 Г 1 0 Г 1 0 Г	6 6 7 7 7 7 7		
	MANTENIMIENTO Y CONSERVACIÓN				70°, 70°''	1,001.85	6//,132.15	
9.00 19	SERVICIOS DE COMUNICACIÓN SOCIAL Y	0.00	0.00	0.00	0.00	0.00	00	
	PUBLICIDAD					•	- AU	
r. n	SERVICIOS DE TRASLADO Y VIÀTICOS	475,000.00	0.00	475.000 00	4 406 E3	1 6 6 9 9 9		
0.00 0.00	SERVICIOS OFICIALES	635,093.95	00 0	100.000 JCJ	00.00r.r	4,440.0G	470,503.47	
б. С	OTROS SERVICIOS GENERALES	0.0	0.00	0.00	66, 241.80 0.00	66,241.80 0.00	568,852.15 0.00	
	TRANSFERENCIAS, ASIGNACIONES, SUBSIDIOS Y OTRAS AVUDAS	1,287,600.00	0.00	1,287,600.00	69, 800.00	69, 800.00	1,217,800.00	
	TRANSFERENCIAS INTERNAS Y ASIGNACIONES AL SECTOR PÚBLICO	0.00	0.00	0.00	0.00	0.00	0.00	
4.2	TRANSFERENCIAS AL RESTO DEL SECTOR	837, 600.00	0.00	837,600.00	69, 800.00	69,800.00	767.800.00	
	PULLO PULLO					•	· · · · · · · · · · · · · · · · · · ·	
м. •	SUBSIDIOS Y SUBVENCIONES	0.00	0.00	0.00	0.00	00 0	4 4 4	
9 I 9	AYUDAS SOCIALES	450,000.00	0.00	450,000.00	0.00	00.0	00.0 450 000 00	
л. т	PENSIONES Y JUBILACIONES	0.00	0.00	0.00	00.0			
4.6	TRANSFERENCIAS A FIDEICOMISOS, MANDATOS	0.00	0.00	0 00		0 · 0	0.00	
	Y OTROS ANÁLOGOS		0 2 9	>	· •	0.00	0.00	
4.7	TRANSFERENCIAS A LA SEGURIDAD SOCIAL	0.00	0.00	0,00	00 0	0		
4 O	DONATIVOS	0.00	0.00	0000		00.0	0.0.0	
۰.4 م	TRANSFERENCIAS AL EXTERIOR	00.0	0.00	0.00	0.00	0.00	0.00	
						~~~~	0.00	
	BIENES MUEBLES, INMUEBLES E INTANGIBLES	0.00	0.00	0.00	23,105.01	23,105.01	-23,105.01	
	MOBILIARIO Y EQUIPO DE ADMINISTRACIÓN	0.00	0.00	0.00	23.105 01	23 105 A1		
	MOBILIARIO Y EQUIPO EDUCACIONAL Y	00.0	0.00				10.011,02-	
	RECREATIVO		> •	~~~~	0.00	0.00	0.00	
	EQUIPO E INSTRUMENTAL MÉDICO Y DE	0000	0000	0				
	LABORATORIO	>	22°	00.0	0.00	0.00	0.00	
	VEHICULOS Y EQUIPO DE TRANSPORTE	00 0	00 0	4				
	EOUIPO DE DEFENSA Y SEGUDIDO		00 <b>.</b> 00	0.00	0.00	0.00	0.00	
	MADHINARIA AVRACE FAIIDAS V MADHINARY	00.0	0.00	0.00	0.00	0.00	0.00	
	MERCENTRY AND	0.00	0.00	0.00	0.00	0.00	0.00	
		0.00	0.60	0.00	0.00	0.00	0.00	
	SELECTION T STATES	0.00	0.00	0.00	0.00	0.00	00 0	
	ACTIVOS INTANGIBLES	0.00	0.00	0.00	0.00	0.00	0.00	
	INVERSIÓN PÚBLICA							
		0.00	0.00	0.00	0.00	0.00	0.00	

<04 MAY 2022 15:58:59>


# Página 2 de 4

ESTADO ANALÍTICO DEL EJERCICIO DEL PRESUPUESTO DE EGRESOS CLASIFICACIÓN POR OBJETO DEL GASTO (CAPÍTULO Y CONCEPTO) Del 1 de Enero al 31 de Enero de 2022 (Cifras en pesos)

0.000         0.000         0.000         0.000           0.000         0.000         0.000         0.000           0.000         0.000         0.000         0.000           17,231,541.95         0.000         0.000         0.00           0.000         0.000         0.000         0.00           0.000         0.000         0.000         0.00           0.000         0.000         0.000         0.00           0.000         0.000         0.000         0.00           0.000         0.000         0.000         0.00           0.000         0.000         0.000         0.00           0.000         0.000         0.000         0.00           0.000         0.000         0.000         0.00           0.000         0.000         0.000         0.000           0.000         0.000         0.000         0.000           0.000         0.000         0.000         0.000           0.000         0.000         0.000         0.000           0.000         0.000         0.000         0.000           0.000         0.000         0.000         0.000           0.000         0.0				Aprobado (1)	teso Ampilationes/ obado Reducciones (1) (2)		Egresc Modificado (3=1+2)	Egreso Devengado (4)	Egreso Pagado (5)	Subejercici (6=3-4)
Colds, Filterical Reversions Foldscrifts & Accords for Foundary Accord Foundary Accords for Foundary Accords for Foundary Accords fou	OBRA FUBLICA EN BIENES DE DOMI PÚBLICO	OINI	0.00		0.00	0.0	vorozania da la compositiva da la comp	0.00	0.00	
NUMBER INDUCTIONE Y ACCORE TO FAMALIO         0.00         0.00         17.281.51.51         0.00         0.00         0.00         0.00         17.281.51.51         0.00         0.00         0.00         0.00         0.00         17.281.51.51         0.00         0.00         0.00         0.00         0.00         0.00         0.00         0.00         0.00         0.00         0.00         0.00         0.00         0.00         0.00         0.00         0.00         0.00         0.00         0.00         0.00         0.00         0.00         0.00         0.00         0.00         0.00         0.00         0.00         0.00         0.00         0.00         0.00         0.00         0.00         0.00         0.00         0.00         0.00         0.00         0.00         0.00         0.00         0.00         0.00         0.00         0.00         0.00         0.00         0.00         0.00         0.00         0.00         0.00         0.00         0.00         0.00         0.00         0.00         0.00         0.00         0.00         0.00         0.00         0.00         0.00         0.00         0.00         0.00         0.00         0.00         0.00         0.00         0.00         0.00 <td>OBRA PÚBLICA</td> <td></td> <td>0.00</td> <td></td> <td>0.00</td> <td>0.0</td> <td></td> <td>0.00</td> <td>0.00</td> <td></td>	OBRA PÚBLICA		0.00		0.00	0.0		0.00	0.00	
TERMENT OF TAGE         17,281,541,56         0.00         17,281,541,55         0.00         0.00         0.00         0.00         0.00         0.00         0.00         0.00         0.00         0.00         0.00         0.00         0.00         0.00         0.00         0.00         0.00         0.00         0.00         0.00         0.00         0.00         0.00         0.00         0.00         0.00         0.00         0.00         0.00         0.00         0.00         0.00         0.00         0.00         0.00         0.00         0.00         0.00         0.00         0.00         0.00         0.00         0.00         0.00         0.00         0.00         0.00         0.00         0.00         0.00         0.00         0.00         0.00         0.00         0.00         0.00         0.00         0.00         0.00         0.00         0.00         0.00         0.00         0.00         0.00         0.00         0.00         0.00         0.00         0.00         0.00         0.00         0.00         0.00         0.00         0.00         0.00         0.00         0.00         0.00         0.00         0.00         0.00         0.00         0.00         0.00         0.00	FUNTELTOS FRODUCTIVOS Y ACCION FOMENTO	20 SB	0.00			0.0		0.00	0.00	
L FORENTO EE 1. 0.00 0.00 0.00 0.00 0.00 0.00 0.0	INVERSIONES FINANCIERAS Y OTRA PROVISIONES	SI	17,291,541.95		17,291,541.95	0.0			17,291,541.95	
FACTONES IS CAPTAL         0.00         0.00         0.00         0.00         0.00         0.00         0.00         0.00         0.00         0.00         0.00         0.00         0.00         0.00         0.00         0.00         0.00         0.00         0.00         0.00         0.00         0.00         0.00         0.00         0.00         0.00         0.00         0.00         0.00         0.00         0.00         0.00         0.00         0.00         0.00         0.00         0.00         0.00         0.00         0.00         0.00         0.00         0.00         0.00         0.00         0.00         0.00         0.00         0.00         0.00         0.00         0.00         0.00         0.00         0.00         0.00         0.00         0.00         0.00         0.00         0.00         0.00         0.00         0.00         0.00         0.00         0.00         0.00         0.00         0.00         0.00         0.00         0.00         0.00         0.00         0.00         0.00         0.00         0.00         0.00         0.00         0.00         0.00         0.00         0.00         0.00         0.00         0.00         0.00         0.00         0.00 <td>INVERSIONES PARA EL FOMENTO DE ACTIVIDADES PRODUCTIVAS</td> <td></td> <td>0.00</td> <td></td> <td>0.00</td> <td>0.0</td> <td></td> <td>.00</td> <td>0.00</td> <td></td>	INVERSIONES PARA EL FOMENTO DE ACTIVIDADES PRODUCTIVAS		0.00		0.00	0.0		.00	0.00	
Y WARES         0.00         0.00         0.00         0.00         0.00         0.00         0.00         0.00         0.00         0.00         0.00         0.00         0.00         0.00         0.00         0.00         0.00         0.00         0.00         0.00         0.00         0.00         0.00         0.00         0.00         0.00         0.00         0.00         0.00         0.00         0.00         0.00         0.00         0.00         0.00         0.00         0.00         0.00         0.00         0.00         0.00         0.00         0.00         0.00         0.00         0.00         0.00         0.00         0.00         0.00         0.00         0.00         0.00         0.00         0.00         0.00         0.00         0.00         0.00         0.00         0.00         0.00         0.00         0.00         0.00         0.00         0.00         0.00         0.00         0.00         0.00         0.00         0.00         0.00         0.00         0.00         0.00         0.00         0.00         0.00         0.00         0.00         0.00         0.00         0.00         0.00         0.00         0.00         0.00         0.00         0.00	ACCIONES Y PARTICIPACIONES DE	CAPITAL	0.00		00.0	0.0		00.	00.0	
Math Mark Mark Mark Mark Mark Mark Mark Mark	COMPRA DE TITULOS Y VALORES		0.00		0.00	0.0		.00	0.00	
TIVANCIENSIS 7 0.00 0.00 0.00 0.00 0.00 0.00 0.00 0	CONCESSION DE FRESTAMOS		0.00		0.00	0.0		.00	0.00	
FINANCIENAS NITNEENCIAS Y OTAAS 17,291,541,95 0.00 0.00 0.00 0.00 0.00 17,291,541,95 0.00 0.00 0.00 17,291,541,95 0.00 0.00 0.00 0.00 17,291,541,95 0.00 0.00 0.00 0.00 0.00 0.00 0.00 0.	-WENCHARS EN FIDELUNISOS, M. OTROS ANÁLOGOS	ANDATOS Y	0.00		0.00	0.0		.00	0.00	
NITNGENCIAS Y OFRAG         17,291,541.95         0.00         17,291,541.95         0.00         17,291,541.95         0.00         17,291,541.95         0.00         17,291,541.95         0.00         0.00         0.17,291,541.95         0.00         0.17,291,541.95         0.00         17,291,541.95         0.00         0.00         0.00         0.00         0.00         0.00         0.00         0.00         0.00         0.00         0.00         0.00         0.00         0.00         0.00         0.00         0.00         0.00         0.00         0.00         0.00         0.00         0.00         0.00         0.00         0.00         0.00         0.00         0.00         0.00         0.00         0.00         0.00         0.00         0.00         0.00         0.00         0.00         0.00         0.00         0.00         0.00         0.00         0.00         0.00         0.00         0.00         0.00         0.00         0.00         0.00         0.00         0.00         0.00         0.00         0.00         0.00         0.00         0.00         0.00         0.00         0.00         0.00         0.00         0.00         0.00         0.00         0.00         0.00         0.00         0.00	OTRAS INVERSIONES FINANCIERAS		0.00		0,00	0.0		00	¢	
Interfactories       0.00       0.00       0.00       0.00       0.00         0.00       0.00       0.00       0.00       0.00       0.00         0.00       0.00       0.00       0.00       0.00       0.00         0.00       0.00       0.00       0.00       0.00       0.00         0.00       0.00       0.00       0.00       0.00       0.00         Deuta FUBLICA       0.00       0.00       0.00       0.00       0.00         Deuta FUBLICA       0.00       0.00       0.00       0.00       0.00         Deuta FUBLICA       0.00       0.00       0.00       0.00       0.00         UNA FUBLICA       0.00       0.00       0.00       0.00       0.00       0.00         Selecta       0.00       0.00       0.00       0.00       0.00       0.00       0.00         SelectaLEA	PHOVISIONES PARA CONTINGENCIAS EROGACIONES ESPECIALES	Y OTRAS	17,291,541.95		17,291,541.95	0.0			7,291,541.95	
0.00     0.00     0.00     0.00     0.00       0.00     0.00     0.00     0.00     0.00       0.00     0.00     0.00     0.00     0.00       0.01     0.00     0.00     0.00     0.00       0.01     0.00     0.00     0.00     0.00       DEUDA PÚBLICA     0.00     0.00     0.00     0.00       UDA PÚBLICA     0.00     0.00     0.00     0.00       VOLA PÚBLICA     0.00     0.00     0.00     0.00       VIDA PÚBLICA     0.00     0.00     0.00     0.00       VIDA PÚBLICA     0.00     0.00     0.00     0.00       VIDA PÚBLICA     0.00     0.00     0.00     0.00       S     0.00     0.00     0.00 <t< td=""><td>PARTICIPACIONES Y APORTACIONES</td><td></td><td>0.00</td><td>0.00</td><td>0.00</td><td>0.0</td><td></td><td>.00</td><td>0.00</td><td></td></t<>	PARTICIPACIONES Y APORTACIONES		0.00	0.00	0.00	0.0		.00	0.00	
0.00     0.00     0.00     0.00     0.00       0.01     0.00     0.00     0.00     0.00     0.00       0.01     0.00     0.00     0.00     0.00     0.00       DEUDA POBLICA     0.00     0.00     0.00     0.00     0.00       DA PUBLICA     0.00     0.00     0.00     0.00     0.00       DA PUBLICA     0.00     0.00     0.00     0.00     0.00       UDA PUBLICA     0.00     0.00     0.00     0.00     0.00       UDA PUBLICA     0.00     0.00     0.00     0.00     0.00       DA PUBLICA     0.00     0.00     0.00     0.00     0.00       VIDA PUBLICA     0.00     0.00     0.00     0.00     0.00       PUBLICA     0.00     0.00     0.00     0.00     0.00       PUBLICA     0.00     0.00     0.00     0.00     0.00       S     0.00     0.00     0.00     0.00     0.00       S FISCALES     0.00     0.00     0.00     0.00     0.00	PARTICIPACIONES		0.00	0000		e				
DEUDA FOBLICA     0.00     0.00     0.00     0.00       DEUDA FOBLICA     0.00     0.00     0.00     0.00     0.00       DA FOBLICA     0.00     0.00     0.00     0.00     0.00       POBLICA     0.00     0.00     0.00     0.00     0.00       POBLICA     0.00     0.00     0.00     0.00     0.00       S     0.00     0.00     0.00     0.00     0.00       S     0.00     0.00     0.00     0.00     0.00       S     S     0.00     0.00     0.00     0.00	APORTACIONES		0.00		0.0	0.0		.00	0.00	
0.00     0.00     0.00     0.00     0.00       DEUDA FÚBLICA     0.00     0.00     0.00     0.00       UNA FÚBLICA     0.00     0.00     0.00     0.00       UNA FÚBLICA     0.00     0.00     0.00     0.00       UNA FÚBLICA     0.00     0.00     0.00     0.00       PUBLICA     0.00     0.00     0.00     0.00       S     0.00     0.00     0.00     0.00       OS FISCALES     0.00     0.00     0.00     0.00	CONVENIOS		0.00		00.0	5 0 0 5 0		00.	0.00	
DEUCA PÓBLICA DEUCA PÓBLICA DA PÚBLICA DA PÚBLICA DU PÚBLICA DO 000 0.000 0.000 0.000 0.000 0.000 0.000 0.000 0.000 0.000 0.000 0.000 0.000 0.000 0.000 0.000 0.000 0.000 0.000 0.000 0.000 0.000 0.000 0.000 0.000 0.000 0.000 0.000 0.000 0.000 0.000 0.000 0.000 0.000 0.000 0.000 0.000 0.000 0.000 0.000 0.000 0.000 0.000 0.000 0.000 0.000 0.000 0.000 0.000 0.000 0.000 0.000 0.000 0.000 0.000 0.000 0.000 0.000 0.000 0.000 0.000 0.000 0.000 0.000 0.000 0.000 0.000 0.000 0.000 0.000 0.000 0.000 0.000 0.000 0.000 0.000 0.000 0.000 0.000 0.000 0.000 0.000 0.000 0.000 0.000 0.000 0.000 0.000 0.000 0.000 0.000 0.000 0.000 0.000 0.000 0.000 0.000 0.000 0.000 0.000 0.000 0.000 0.000 0.000 0.000 0.000 0.000 0.000 0.000 0.000 0.000 0.000 0.000 0.000 0.000 0.000 0.000 0.000 0.000 0.000 0.000 0.000 0.000 0.000 0.000 0.000 0.000 0.000 0.000 0.000 0.000 0.000 0.000 0.000 0.000 0.000 0.000 0.000 0.000 0.000 0.000 0.000 0.000 0.000 0.000 0.000 0.000 0.000 0.000 0.000 0.000 0.000 0.000 0.000 0.000 0.000 0.000 0.000 0.000 0.000 0.000 0.000 0.000 0.000 0.000 0.000 0.000 0.000 0.000 0.000 0.000 0.000 0.000 0.000 0.000 0.000 0.000 0.000 0.000 0.000 0.000 0.000 0.000 0.000 0.000 0.000 0.000 0.000 0.000 0.000 0.000 0.000 0.000 0.000 0.000 0.000 0.000 0.000 0.000 0.000 0.000 0.000 0.000 0.000 0.000 0.000 0.000 0.000 0.000 0.000 0.000 0.000 0.000 0.000 0.000 0.000 0.000 0.000 0.000 0.000 0.000 0.000 0.000 0.000 0.000 0.000 0.000 0.000 0.000 0.000 0.000 0.000 0.000 0.000 0.0000 0.0000 0.0000 0.0000 0.0000 0.0000 0.0000 0.0000 0.0000 0.0000 0.0000 0.0000 0.0000 0.0000 0.00000 0.00000 0.00000 0.00000 0.000000 0.00000000	DEUDA PÚBLICA		0.00	0.00	0.00	0.0		00	0.00	
DA PUBLICA     0.00     0.00     0.00     0.00       UDA PUBLICA     0.00     0.00     0.00     0.00       PUBLICA     0.00     0.00     0.00     0.00       PUBLICA     0.00     0.00     0.00     0.00       S     0.00     0.00     0.00     0.00       S     0.00     0.00     0.00     0.00       S     0.00     0.00     0.00     0.00       OS FISCALES     0.00     0.00     0.00     0.00	AMORTIZACIÓN DE LA DEUDA PÚBLIC	к,	0.00	0.00	000	0		çç	¢	
UDA FUBLICA FUBLICA FUBLICA FUBLICA 8 0.00 0.00 0.00 0.00 0.00 0.00 0.00 0.00 0.00 0.00 0.00 0.00 0.00 0.00 0.00 0.00 0.00 0.00 0.00 0.00 0.00 0.00 0.00 0.00 0.00 0.00 0.00 0.00 0.00 0.00 0.00 0.00 0.00 0.00 0.00 0.00 0.00 0.00 0.00 0.00 0.00 0.00 0.00 0.00 0.00 0.00 0.00 0.00 0.00 0.00 0.00 0.00 0.00 0.00 0.00 0.00 0.00 0.00 0.00 0.00 0.00 0.00 0.00 0.00 0.00 0.00 0.00 0.00 0.00 0.00 0.00 0.00 0.00 0.00 0.00 0.00 0.00 0.00 0.00 0.00 0.00 0.00 0.00 0.00 0.00 0.00 0.00 0.00 0.00 0.00 0.00 0.00 0.00 0.00 0.00 0.00 0.00 0.00 0.00 0.00 0.00 0.00 0.00 0.00 0.00 0.00 0.00 0.00 0.00 0.00 0.00 0.00 0.00 0.00 0.00 0.00 0.00 0.00 0.00 0.00 0.00 0.00 0.00 0.00 0.00 0.00 0.00 0.00 0.00 0.00 0.00 0.00 0.00 0.00 0.00 0.00 0.00 0.00 0.00 0.00 0.00 0.00 0.00 0.00 0.00 0.00 0.00 0.00 0.00 0.00 0.00 0.00 0.00 0.00 0.00 0.00 0.00 0.00 0.00 0.00 0.00 0.00 0.00 0.00 0.00 0.00 0.00 0.00 0.00 0.00 0.00 0.00 0.00 0.00 0.00 0.00 0.00 0.00 0.00 0.00 0.00 0.00 0.00 0.00 0.00 0.00 0.00 0.00 0.00 0.00 0.00 0.00 0.00 0.00 0.00 0.00 0.00 0.00 0.00 0.00 0.00 0.00 0.00 0.00 0.00 0.00 0.00 0.00 0.00 0.00 0.00 0.00 0.00 0.00 0.00 0.00 0.00 0.00 0.00 0.00 0.00 0.00 0.00 0.00 0.00 0.00 0.00 0.00 0.00 0.00 0.00 0.00 0.00 0.00 0.00 0.00 0.00 0.00 0.00 0.00 0.00 0.00 0.00 0.00 0.00 0.00 0.00 0.00 0.000 0.00 0.00 0.00 0.00 0.00 0.00 0.00 0.00 0.00 0.00 0.00 0.00 0.00 0.00 0.00 0.00 0.00 0.00 0.00 0.00 0.00 0.00 0.00 0.00 0.00 0.00 0.00 0.00 0.00 0.00 0.00 0.00 0.00 0.00 0.00 0.00 0.00 0.00 0.00 0.00 0.00 0.00 0.00 0.00 0.00 0.00 0.00 0.00 0.00 0.00 0.00 0.00 0.00 0.00 0.00 0.00 0.00 0.00 0.00 0.00 0.00 0.00 0.00 0.00 0.00 0.00 0.00 0.00 0.00 0.00 0.00 0.00 0.00 0.00 0.00 0.00 0.00 0.00 0.00 0.00 0.00 0.00 0.00 0.00 0.00	INTERESES DE LA DEUDA PÚBLICA		0.00	0.00	0.00				0°.0	
FUBLICA 0.00 0.00 0.00 0.00 0.00 0.00 0.00 0.	COMISIONES DE LA DEUDA PÚBLICA		0.00	0.00	0.00	0.0		50	0.00	
S 0.00 0.00 0.00 0.00 0.00 0.00 0.00 0.	GASTOS DE LA DEUDA PÚBLICA		0.00	0.00	0.00				20.0	
OS FISCALES 0.00 0.00 0.00 0.00 0.00 0.00 0.00 0.0	COSTO POA COBERTURAS		0.00	0.00	0.00	0.00		0.0	0.00	
05 FISCALES 0.00 0.00 0.00 0.00 0.00 0.00 0.00 0.	APOYOS FINANCIEROS		0.00	0.00	0.00	0.00		00	00.0	
网络拉门耳科加加属亚属和属亚属亚属亚目的含化中部合和白色合物的复数形式 网络加利亚马斯加利亚马斯加利利斯 计可能分词指数加加利利用的引用的一种。 1991-091	ADEUDOS DE EJERCICIOS FISCALES ANTERIORES (ADEFAS)		0.00	00.00	0.00	0.00		00	0.00	
33,220,287.89 0.00		TOTAL DEL GASTO	,287.89	0, 00	аттаталатата та 33,226,287,89			2011	日朝鮮和田和田和田和和	

Página 3 de 4

ESTADO ANALÍTICO DEL EJERCICIO DEL PRESUPUESTO DE EGRESOS CLASIFICACIÓN POR OBJETO DEL GASTO (CAPÍTULO Y CONCEPTO) Del 1 de Enero al 31 de Enero de 2022 (Cifras en pesos)



# ESTADO ANALÍTICO DEL EJERCICIO DEL PRESUPUESTO DE EGRESOS CLASIFICACIÓN FUNCIONAL (FINALIDAD Y FUNCIÓN) Del 1 de Enero al 31 de Enero de 2022 (Cifras en pesos)

	COL	Concepto	Egreso Aprobado (1)	Ampliaciones/ o Reducciones (2)	es/ Egreso tes Modificado (3=1+2)	Egreso bevengado (4)	o Egreso ado Pagado (5)	Subejercici (6=3-4)
	GOBIERNO	15,478,745.94	0.00	15,478,745,94	1,156,012.48	1,156,012.48	14,322,733.46	
	TEGISTACION	0.00	000	0	c		ć	
сі •	JUSTICIA	00.0	3.00	00-0 00-0				
e	COORDINACION DE LA POLITICA DE GOBIERNO	11,530,469.99	0.00	11.530.469.99	849.112 RJ	20000 CEX 028	00.0	
1.4	RELACIONES EXTERIORES	00.0	0.00	0.00		10.911/010	01''''''''''''''''''''''''''''''''''''	
ന്. പ	ASUNTOS FINANCIEROS Y HACENDARIOS	1, 796, 093, 95	0.00	1.796 093 05	00.00 FA 808 NF1			
	SEGURIDAD NACIONAL	00.0	0.00	0.00		0000	1, 991, 293, 66 A AA	
1.1	ASUNTOS DE ORDEN FUBLICO Y DE SEGURIDAD INTEPIOD	2,152,182.00	0.00	2,152,182.00	172,071.60	172,071.60	1,980,110.40	
°0 	OTROS SERVICIOS GENERALES	0.00	0.00	0.00	0.00	0.00	0.00	
	DESARROLLO SOCIAL	17,741,541.95	0.00	17,741,541.95	1,266.81	1,266.61	17,740,275.14	
	PROTECCION AMBIENTAL	0.00	0.00	0.00	0.00	00.0	0.0	
	VIVIENDA Y SERVICIOS A LA COMUNIDAD	17,291,541.95	0.00	17,291,541.95	1,266.81	1,266.81	17.290.275.14	
6. S	SALUD	0.00	0.00	0.00	0.00	00.00	0.00	
2.4	RECREACION, CULTURA Y OTRAS	0.00	0.00	0.00	0.00	0.00	0.00	
	MANIFESTACIONES SOCIALES							
2.5	EDUCACION	0.00	0.00	0.00	0.00	0.00	0.00	
	PROTECCION SOCIAL	0.00	0.00	0.00	0.00	0.00	6.00	
	OTROS ASUNTOS SOCIALES	450,000.00	0.00	450,000.00	0.00	0.00	450,000.00	
	DESARROLLO ECONOMICO	0.00	0.00	0.00	0.00	0.00	0,00	
	ASUNTOS ECONOMICOS, COMERCIALES Y Ilanobire en cenebri	00.0	0.00	00.00	0.00	0.00	0.00	
	AGROFECOAMIA, SILVICUHIUNA, PESCA Y CAZA Computaters y energia	00.0	0.00	0.00	0.00	0.00	0.00	
<		0.00	0.00	0.00	0.00	0.00	0.00	
	MINERLA, MANUPACTURAS I CONSTRUCCION TEAMEREEME	00.0	0.00	0.00	0.00	0.00	0.00	
• •		0.00	0.00	0.00	0.00	0.00	0.00	
	COMUNICACIONES	0.00	0.00	0.00	0.00	0.00	0.00	
	TURISMO	0.00	0.00	0.00	0.00	0.00	0.00	
	CIENCIA, TECNOLOGIA E INNOVACION	0.00	0.00	0.00	0.00	0.00	0.00	
	OTRAS INDUSTRIAS Y OTROS ASUNTOS	0.00	0.00	0.00	0.00	0.00	0.00	
	ECONOMICOS							
	OTRAS NO CLASIFICADAS EN FUNCIONES	0.00	0.69	0.00	0.00	0.00	0.00	
	ANTERIORES							

<04 NAY 2022 15:59:05>

# Página 1 de 2

EBLA
TEPEOJUMA
Ы П
TATO
MUNICIPIO

## ESTADO ANALÍTICO DEL EJERCICIO DEL PRESUPUESTO DE EGRESOS CLASIFICACIÓN FUNCIONAL (FINALIDAD Y FUNCIÓN) Del 1 de Enero al 31 de Enero de 2022 (Cifras en pesos)

<ul> <li>THANSACCIONES DE LA DEUDA FUBLICA / 0.00 0.00 0.00 0.00 0.00 0.00 0.00</li> <li>THANSACCIONES DE LA DEUDA</li> <li>COSTO FINANCIERO DE LA DEUDA</li> <li>COSTO FINANCIERO DE LA DEUDA</li> <li>TEANSFERENCIAS, PARTICIPACIONES Y</li> <li>TEANSFERENCIAS, PARTICIPACIONES Y</li> <li>TEANSFERENCIAS, PARTICIPACIONES Y</li> <li>TEANSFERENCIAS, PARTICIPACIONES Y</li> <li>COSTO FINANCIERO DE LA DEUDA</li> <li>TEANSFERENCIAS, PARTICIPACIONES Y</li> <li>APORTACIONES ENTRE DIFERENTES NIVELES Y</li> <li>COSTO FINANCIERO DE LA DEUDA</li> <li>SANEANIENTO DEL SISTEMA FINANCIERO 0.00 0.00 0.00 0.00 0.00</li> <li>A.1 ADEUDAS DE EJERCICIOS FISCALES</li> <li>ANTERIORES</li> </ul>	Concepto		Egreso Aprobado (1)	Ampliaciones/ Reducciones {2}	nes/ Egreso nes Modificado (3=1+2)	c Egreso ado Devengado 2) (4)	so Egreso Pagado (5)	Subejercici. (6=3-4)
30	TRANSACCIONES DE LA DEUDA PUBLICA /	0.00	0.0	0.00	0.00	0.00	00.00	
>-	COSTO FINANCIERO DE LA DEUDA							
≫r	TRANSFERENCIAS, PARTICIPACIONES Y	0.00	0.00	0.00	0.00	0.00	0.00	
	APORTACIONES ENTRE DIFERENTES NIVELES Y							
	ORDENES DE GOBIERNO							
EJERCICIOS FISCALES	SANEAMIENTO DEL SISTEMA FINANCIERO	0.00	0.00	0.00	0.00	0.00	0.00	
	ADEUDOS DE EJERCICIOS FISCALES	0.00	0.00	0.00	0.00	0.00	0.00	
如果是我们的是是我们, 我们就是我们就是我们就是我们就是我们就是我们就是我们的人,也是我们的是我们就是我们的,我们就是我们就是我们,我们也是我们就是我们就是我们的,	ANTERIORES							
TOURSI FEET 33 200 357 89 0.00 33 200 367 00		※二十二十二十二十二十二十二十二十二十二十二十二十二十二十二十二十二十二十二十				анананананана 1 15,1 00 <b>0</b> 00		

Bajo protesta de decir verdad declaramos que los Estados Financieros y sus notas, son razonablemente correctos y son responsabilidad del emisor.



TESORERIA H. AYUNTAMIENTO TEPEOJUMA, PUE 2021-2024

SECRETARÍA GENERAL R. AYUNTAMIENTO TEPEOJUMA, PUE. 2021 - 2024 C. ITZELA MAIRANI ORTEGA CAZAREZ

R. 1

SECRETARIA GENERAL

ENDEUDAMIENTO NETO Del 1 de Enero al 31 de Enero de 2022 (Cifras en pesos)

Identificación de Crédito o Instrumento	Contratación/Coloc A	Amortización B	Endeudamiento Neto C = A - B
Créditos Bancarios			
Total Créditos Bancarios	0.00	0.00	0.00
Otros Instrumentos de Deuda			
Total Otros Instrumentos de Deuda	0.00	0.00	0.00
TOTAL	0.00	0.00	0.00

Bajo protesta de decir verdad declaramos que los Estados Financieros y sus notas, son razonablemente correctos y son responsabilidad del emisor.


WING DOCOLOGNOIA MUNICIPAL

**JAMENTO** TESORERIA H. AYUNTAMIENTO TEPEOJUMA, PUE. 2021 - 2024 UMA, PUE. 2021-2024 W C. DANIEL GERARDO DOMINGUEZ ALARCON C. FERNANDA LUNA **Kan**i PRESIDENTE MUNICIPAL TESORERO MUNICIPAL SECRETARIA GENERAL H. AYUMTAMIENTO TEPEO, MARA, PUE 2021 - 2024

C. ITZELA AMAIRANI ORTEGA CAZAREZ SECRETARIA GENERAL

### INTERESES DE LA DEUDA Del 1 de Enero al 31 de Enero de 2022 (Cifras en pesos)

Identificación	de Crédito o Instrumento	Devengado	Pagado
Cré	ditos Bancarios		
Total de Inter	eses de Créditos Bancarios	0.00	0.00
Otros In	strumentos de Deuda		
Total de Intereses	de Otros Instrumentos de Deuda	0.00	0.00
	TOTAL	0.00	0.00
	decir verdad declaramos que lo zonablemente correctos y son re		
PRESIDENCIA MUNICIPAL	at we		TESI



### FLUJO DE FONDOS Del 1 de Enero al 31 de Enero de 2022 (Cifras en pesos)

Concepto	Estimado/ Aprobado	Devengado	Recaudado/ Pagado
RUBROS DE INGRESO	33,220,287.89	227,474.45	227,474.45
IMPUESTOS	919,462.38	46,775.00	46,775.00
CUOTAS Y APORTACIONES DE SEGURIDAD	0.00	0.00	0.00
SOCIAL		0.00	0.00
CONTRIBUCIONES DE MEJORAS	0.00	0.00	0.00
DERECHOS	715,546.69	116,507.50	116,507.50
PRODUCTOS	253,884.88	35,335.00	35,335.00
APROVECHAMIENTOS	7,200.00	0.00	0.00
INGRESOS POR VENTAS DE BIENES,	0.00	0.00	0.00
PRESTACIÓN DE SERVICIOS Y OTROS INGRESOS			0.00
PARTICIPACIONES, APORTACIONES, CONVENIOS,	31,324,193.94	28,856.95	28,856.95
INCENTIVOS DERIV. DE LA COLAB. FISCAL Y		· · ·	,
FONDOS DIST. DE APORT			
TRANSFERENCIAS, ASIGNACIONES, SUBSIDIOS	0.00	0.00	0.00
Y SUBVENCIONES, Y PENSIONES Y			
JUBILACIONES			
INGRESOS DERIVADOS DE FINANCIAMIENTOS	0.00	0.00	0.00
CAPÍTULOS DE GASTO	33,220,287.89	1,157,279.29	1,157,279.29
SERVICIOS PERSONALES	9,732,752.00	772,546.23	772,546.23
MATERIALES Y SUMINISTROS	2,388,299.99	207,649.06	207,649.06
SERVICIOS GENERALES	2,520,093.95	84,178.99	84,178.99
TRANSFERENCIAS, ASIGNACIONES, SUBSIDIOS	1,287,600.00	69,800.00	69,800.00
Y OTRAS AYUDAS			
BIENES MUEBLES, INMUEBLES E INTANGIBLES	0.00	23,105.01	23,105.01
INVERSIÓN PÚBLICA	0.00	0.00	0.00
INVERSIONES FINANCIERAS Y OTRAS	17,291,541.95	0.00	0.00
PROVISIONES			
PARTICIPACIONES Y APORTACIONES	0.00	0.00	0.00
DEUDA PÚBLICA	0.00	0.00	0.00
SUPERAVIT/DEFICIT	0.00	-929,804.84	-929,804.84

### FLUJO DE FONDOS Del 1 de Enero al 31 de Enero de 2022 (Cifras en pesos)

Concepto	Estimado/ Aprobado	Devengado	Recaudado/ Pagado
NO ETIQUETADO	0.00	-929,804.84	-929,804.84
RECURSOS FISCALES	0.00	63,789.43	63,789.43
FINANCIAMIENTOS INTERNOS	0.00	0.00	0.00
FINANCIAMIENTOS EXTERNOS ,	0.00	0.00	0.00
INGRESOS PROPIOS	0.00	0.00	0.00
RECURSOS FEDERALES	0.00	-993,594.27	-993,594.27
RECURSOS ESTATALES	0.00	0.00	0.00
OTROS RECURSOS	0.00	0.00	0.00
ETIQUETADO	0.00	0.00	0.00
RECURSOS FEDERALES	0.00	0.00	0.00
RECURSOS ESTATALES	0.00	0.00	0.00
OTROS RECURSOS	0.00	0.00	0.00
SUPERÁVIT/DEFICIT	0.00	-929,804.84	-929,804.84

Bajo protesta de decir verdad declaramos que los Estados Financieros y sus notas, son razonablemente correctos y son responsabilidad del emisor.

PRESIDENCIA MUNICIPAL H. AMUNTAMIENTO **TESORERIA** TEPEOJUMA, PUE. H. AYUNTAMIENTO 2021-2024 / TEPEOJUMA, PUE. 2021 - 2024 с. DANIEL GRARDO DOMINGUEZ ALARCON C. FERNANDA LUNA BAD PRESIDENTE MUNICIPAL TESORERO MUNICIPAL SECRETARÍA GENERAL H. AYUNTAMIENTO TEPEOJUMA, PUE. 2021 - 2024 C. ITZELA AMAIRANI ORTEGA CAZAREZ SECRETARIA GENERAL

# GASTO POR CATEGORÍA PROGRAM JA Del 1 de Enero al 31 de Enero de 2022 (Cifras en pesos)

(5) 450,000,00 450,000,00 450,000,00 450,000,00 3,641,376.28 3,641,376.28 0,00 0,00 0,00 0,00 0,00 0,00 0,00 0,00 0,00 0,00 0,00 0,00 0,00 0,00 0,00 0,00 0,00 0,00 0,00 0,00 0,00 0,00 0,00 0,00 0,00 0,00 0,00 0,00 0,00 0,00 0,00 0,00 0,00 0,00 0,00 0,00 0,00 0,00 0,00 0,00 0,00 0,00 0,00 0,00 0,00 0,00 0,00 0,00 0,00 0,00 0,00 0,00 0,00 0,00 0,00 0,00 0,00 0,00 0,00 0,00 0,00 0,00 0,00 0,00 0,00 0,00 0,00 0,00 0,00 0,00 0,00 0,00 0,00 0,00 0,00 0,00 0,00 0,00 0,00 0,00 0,00 0,00 0,00 0,00 0,00 0,00 0,00 0,00 0,00 0,00 0,00 0,00 0,00 0,00 0,00 0,00 0,00 0,00 0,00 0,00 0,00 0,00 0,00 0,00 0,00 0,00 0,00 0,00 0,00 0,00 0,00 0,00 0,00 0,00 0,00 0,00 0,00 0,00 0,00 0,00 0,00 0,00 0,00 0,00 0,00 0,00 0,00 0,00 0,00 0,00 0,00 0,00 0,00 0,00 0,00 0,00 0,00 0,00 0,00 0,00 0,00 0,00 0,00 0,00 0,00 0,00 0,00 0,00 0,00 0,00 0,00 0,00 0,00 0,00 0,00 0,00 0,00 0,00 0,00 0,00 0,00 0,00 0,00 0,00 0,00 0,00 0,00 0,00 0,00 0,00 0,00 0,00 0,00 0,00 0,00 0,00 0,00 0,00 0,00 0,00 0,00 0,00 0,00 0,00 0,00 0,00 0,00 0,00 0,00 0,00 0,00 0,00 0,00 0,00 0,00 0,00 0,00 0,00 0,00 0,00 0,00 0,00 0,00 0,00 0,00 0,00 0,00 0,00 0,00 0,00 0,00 0,00 0,00 0,00 0,00 0,00 0,00 0,00 0,00 0,00 0,00 0,00 0,00 0,00 0,00 0,00 0,00 0,00 0,00 0,00 0,00 0,00 0,00 0,00 0,00 0,00 0,00 0,00 0,00 0,00 0,00 0,00 0,00 0,00 0,00 0,00 0,00 0,00 0,00 0,00 0,00 0,00 0,00 0,00 0,00 0,00 0,00 0,00 0,00 0,00 0,00 0,00 0,00 0,00 0,00 0,00 0,00 0,00 0,00 0,00 0,00 0,00 0,00 0,00 0,00 0,00 0,00 0,00 0,00 0,00 0,00 0,00 0,00 0,00 0,00 0,00 0,00 0,00 0,00 0,00 0,00 0,00 0,00 0,00 0,00 0,00 0,00 0,00 0,00 0,00 0,00 0,00 0,00 0,00 0,00 0,00 0,00 0,00 0,00 0,00 0,00 0,00 0,00 0,00 0,00 0,00 0,00 0,00 0,00 0,00 0,00 0,00 0,00 0,00 0,00 0,00 0,00 0,0		Concepto	Ð	Egreso Aprobado	Ampli Redu	Ň	Egreso Devengado	n Rgreso Pagado	Subejercicio
mast         3.1.30.31.4         0.00         3.1.30.31.4         1.1.91.27.0.3         1.1.91.27.0.3         1.1.91.27.0.3         1.1.91.27.0.3         1.1.91.27.0.3         1.1.91.27.0.3         1.1.91.27.0.3         1.1.91.27.0.3         1.1.91.27.0.3         1.1.91.27.0.3         1.1.91.27.0.3         1.1.91.27.0.3         1.1.91.27.0.3         1.1.91.27.0.3         1.1.91.27.0.3         1.1.91.27.0.3         1.1.91.27.0.3         1.1.91.27.0.3         1.1.91.27.0.3         1.1.91.27.0.3         1.1.91.27.0.3         1.1.91.27.0.3         1.1.91.27.0.3         1.1.91.27.0.3         1.1.91.27.0.3         1.1.91.27.0.3         1.1.91.27.0.3         1.1.91.27.0.3         1.1.91.27.0.3         1.1.91.27.0.3         1.1.91.27.0.3         1.1.91.27.0.3         1.1.91.27.0.3         1.1.91.27.0.3         1.1.91.27.0.3         1.1.91.27.0.3         1.1.91.27.0.3         1.1.91.27.0.3         1.1.91.27.0.3         1.1.91.27.0.3         1.1.91.27.0.3         1.1.91.27.0.3         1.1.91.27.0.3         1.1.91.27.0.3         1.1.91.27.0.3         1.1.91.27.0.3         1.1.91.27.0.3         1.1.91.27.0.3         1.1.91.27.0.3         1.1.91.27.0.3         1.1.91.27.0.3         1.1.91.27.0.3         1.1.91.27.0.3         1.1.91.27.0.3         1.1.91.27.0.3         1.1.91.27.0.3         1.1.91.27.0.3         1.1.91.27.0.3         1.1.91.27.0.3         1.1.91.27.0.3         1.1.91.27.0.3 <th1.1.91.27.0.3< th=""> <th1< th=""><th></th><th></th><th></th><th>(1)</th><th>(2)</th><th>(3=1+2)</th><th>(4)</th><th></th><th>(6=3-4)</th></th1<></th1.1.91.27.0.3<>				(1)	(2)	(3=1+2)	(4)		(6=3-4)
	ŕ								
Interview         Interview <thinterview< th="">         Interview         <thinterview< th="">         Interview         Interview</thinterview<></thinterview<>	rrogramas Subsidios: On		33,220,287.89	0.00	33,220,287.89	1,157,279.29	1,157,279.29	32,063,008.60	
The formation of the formation of the formation of the following									
Notice in the field of the field         0.00         0.00         0.00         0.00         0.00         0.00         0.00         0.00         0.00         0.00         0.00         0.00         0.00         0.00         0.00         0.00         0.00         0.00         0.00         0.00         0.00         0.00         0.00         0.00         0.00         0.00         0.00         0.00         0.00         0.00         0.00         0.00         0.00         0.00         0.00         0.00         0.00         0.00         0.00         0.00         0.00         0.00         0.00         0.00         0.00         0.00         0.00         0.00         0.00         0.00         0.00         0.00         0.00         0.00         0.00         0.00         0.00         0.00         0.00         0.00         0.00         0.00         0.00         0.00         0.00         0.00         0.00         0.00         0.00         0.00         0.00         0.00         0.00         0.00         0.00         0.00         0.00         0.00         0.00         0.00         0.00         0.00         0.00         0.00         0.00         0.00         0.00         0.00         0.00         0.00	000000000000000000000000000000000000000	HETHICTORS	450,000.00	0.00	450,000.00	0.00	0.00	450,000.00	
Offee Statistics         Offee Statistics<	n :	Sujetos a Reglas de Operación	0.00	0.00	0.00	0.00	0.00	0.00	
Referención de Siterare Traisiona         32,770,367,36         0.00         32,770,367,36         1,117,779,36         1,117,777,36         1,117,777,36         1,117,777,36         1,117,777,36         1,117,777,36         1,117,777,36         1,117,777,36         1,117,777,36         1,117,777,36         1,117,777,36         1,117,777,36         1,117,777,36         1,117,777,36         1,117,777,36         1,117,777,36         1,117,777,36         1,117,777,36         1,117,777,36         1,117,777,36         1,117,777,36         1,117,777,36         1,117,777,36         1,117,777,36         1,117,777,36         1,117,777,36         1,117,777,36         1,117,777,36         1,117,777,36         1,117,777,36         1,117,777,36         1,117,777,36         1,117,777,36         1,117,777,36         1,117,777,36         1,117,777,36         1,117,777,36         1,117,777,36         1,117,777,36         1,117,777,37         1,117,777,37         1,117,777,37         1,117,777,37         1,117,777,777         1,117,777,777         1,117,777,777         1,117,777,777         1,117,777         1,117,777,777         1,117,777         1,117,777,777         1,117,777,777         1,117,777,777         1,117,777,777         1,117,777,777         1,117,777,777         1,117,777,777         1,117,777,777         1,117,777,777         1,117,777,777         1,117,777,777         1,117,777         1,117,7777		Otros Subsidios	450,000.00	0.00	450,000.00	0.00	0.00	250 000 00	
Forestation         Surveysion         Survey		las funciones	32,770,287.89	0.60	32,770,287.89	1.157.279.29	0000 C C C C C C C C C C C C C C C C C	31 612 000 50	
Fortistic di Banezioni, aggittata         0.00         0.00         0.00         0.000         0.000         0.000         0.000         0.000         0.000         0.000         0.000         0.000         0.000         0.000         0.000         0.000         0.000         0.000         0.000         0.000         0.000         0.000         0.000         0.000         0.000         0.000         0.000         0.000         0.000         0.000         0.000         0.000         0.000         0.000         0.000         0.000         0.000         0.000         0.000         0.000         0.000         0.000         0.000         0.000         0.000         0.000         0.000         0.000         0.000         0.000         0.000         0.000         0.000         0.000         0.000         0.000         0.000         0.000         0.000         0.000         0.000         0.000         0.000         0.000         0.000         0.000         0.000         0.000         0.000         0.000         0.000         0.000         0.000         0.000         0.000         0.000         0.000         0.000         0.000         0.000         0.000         0.000         0.000         0.000         0.000         0.000         <	ш	Prestación de Servicios Públicos	3,948,275,95	0.00	3.948.275.95	406 800 67	11 101 101 101 11	00'200'CT0'TC	
	£	Provisión de Bienes Públicos	0.00	0000		10.00° 0000	10,222,000	3, 641, 3/6.28	
polliticas públicas         colo colo colo colo colo colo colo colo	Δ,	Planeación, seguimiento v evaluación de	11 530 460 00			0.00	0.00	0.00	
Federación y umento         0.00         0.00         0.00         0.00         0.00         0.00         0.00         0.00         0.00         0.00         0.00         0.00         0.00         0.00         0.00         0.00         0.00         0.00         0.00         0.00         0.00         0.00         0.00         0.00         0.00         0.00         0.00         0.00         0.00         0.00         0.00         0.00         0.00         0.00         0.00         0.00         0.00         0.00         0.00         0.00         0.00         0.00         0.00         0.00         0.00         0.00         0.00         0.00         0.00         0.00         0.00         0.00         0.00         0.00         0.00         0.00         0.00         0.00         0.00         0.00         0.00         0.00         0.00         0.00         0.00         0.00         0.00         0.00         0.00         0.00         0.00         0.00         0.00         0.00         0.00         0.00         0.00         0.00         0.00         0.00         0.00         0.00         0.00         0.00         0.00         0.00         0.00         0.00         0.00         0.00         0.00 </td <td></td> <td>políticas públicas</td> <td></td> <td></td> <td>AA. 2004 1000 111</td> <td>849,112.81</td> <td>849,112.81</td> <td>10,681,357.18</td> <td></td>		políticas públicas			AA. 2004 1000 111	849,112.81	849,112.81	10,681,357.18	
Fertiation v supervision         0.00         0.00         0.00         0.00         0.00         0.00         0.00         0.00         0.00         0.00         0.00         0.00         0.00         0.00         0.00         0.00         0.00         0.00         0.00         0.00         0.00         0.00         0.00         0.00         0.00         0.00         0.00         0.00         0.00         0.00         0.00         0.00         0.00         0.00         0.00         0.00         0.00         0.00         0.00         0.00         0.00         0.00         0.00         0.00         0.00         0.00         0.00         0.00         0.00         0.00         0.00         0.00         0.00         0.00         0.00         0.00         0.00         0.00         0.00         0.00         0.00         0.00         0.00         0.00         0.00         0.00         0.00         0.00         0.00         0.00         0.00         0.00         0.00         0.00         0.00         0.00         0.00         0.00         0.00         0.00         0.00         0.00         0.00         0.00         0.00         0.00         0.00         0.00         0.00         0.00         0	{z.,	Promoción y fomento	0.00	0.00	0.00	0.00	00 0	04.0	
Functiones de las Fiberzas Armades         0.00         0.00         0.00         0.00         0.00         0.00         0.00         0.00         0.00         0.00         0.00         0.00         0.00         0.00         0.00         0.00         0.00         0.00         0.00         0.00         0.00         0.00         0.00         0.00         0.00         0.00         0.00         0.00         0.00         0.00         0.00         0.00         0.00         0.00         0.00         0.00         0.00         0.00         0.00         0.00         0.00         0.00         0.00         0.00         0.00         0.00         0.00         0.00         0.00         0.00         0.00         0.00         0.00         0.00         0.00         0.00         0.00         0.00         0.00         0.00         0.00         0.00         0.00         0.00         0.00         0.00         0.00         0.00         0.00         0.00         0.00         0.00         0.00         0.00         0.00         0.00         0.00         0.00         0.00         0.00         0.00         0.00         0.00         0.00         0.00         0.00         0.00         0.00         0.00         0.00	C	Regulación y supervisión	0.00	0.00	0.00			0000	
Intramette Gobierno Federal         0.00         0.00         0.00         0.00         0.00         0.00         0.00         0.00         0.00         0.00         0.00         0.00         0.00         0.00         0.00         0.00         0.00         0.00         0.00         0.00         0.00         0.00         0.00         0.00         0.00         0.00         0.00         0.00         0.00         0.00         0.00         0.00         0.00         0.00         0.00         0.00         0.00         0.00         0.00         0.00         0.00         0.00         0.00         0.00         0.00         0.00         0.00         0.00         0.00         0.00         0.00         0.00         0.00         0.00         0.00         0.00         0.00         0.00         0.00         0.00         0.00         0.00         0.00         0.00         0.00         0.00         0.00         0.00         0.00         0.00         0.00         0.00         0.00         0.00         0.00         0.00         0.00         0.00         0.00         0.00         0.00         0.00         0.00         0.00         0.00         0.00         0.00         0.00         0.00         0.00 <t< td=""><td>A</td><td>Funciones de las fuerzas Armadas</td><td>0.00</td><td>00.0</td><td></td><td></td><td>30°0</td><td></td><td></td></t<>	A	Funciones de las fuerzas Armadas	0.00	00.0			30°0		
Expections         0.00         0.00         0.00         0.00         0.00         0.00         0.00         0.00         0.00         0.00         0.00         0.00         0.00         0.00         0.00         0.00         0.00         0.00         0.00         0.00         0.00         0.00         0.00         0.00         0.00         0.00         0.00         0.00         0.00         0.00         0.00         0.00         0.00         0.00         0.00         0.00         0.00         0.00         0.00         0.00         0.00         0.00         0.00         0.00         0.00         0.00         0.00         0.00         0.00         0.00         0.00         0.00         0.00         0.00         0.00         0.00         0.00         0.00         0.00         0.00         0.00         0.00         0.00         0.00         0.00         0.00         0.00         0.00         0.00         0.00         0.00         0.00         0.00         0.00         0.00         0.00         0.00         0.00         0.00         0.00         0.00         0.00         0.00         0.00         0.00         0.00         0.00         0.00         0.00         0.00         0.00		(Unicamente Gobierno Federal)		•			00.0	0.00	
Froyacto de Inversión         17,291,541,35         1.266,13         1.266,13         1.266,13         1.266,13         1.266,13         1.266,13         1.266,13         1.266,13         1.266,13         1.266,13         1.266,13         1.266,13         1.266,13         1.266,13         1.266,13         1.266,13         1.266,13         1.266,13         1.266,13         1.266,13         1.266,13         1.266,13         1.266,13         1.266,13         1.266,13         1.266,13         1.266,13         1.266,13         1.266,13         1.266,13         1.266,13         1.266,13         1.266,13         1.266,13         1.266,13         1.266,13         1.266,13         1.266,13         1.266,13         1.266,13         1.266,13         1.266,13         1.266,13         1.266,13         1.266,13         1.266,13         1.266,13         1.266,13         1.266,13         1.266,13         1.266,13         1.266,13         1.266,13         1.266,13         1.266,13         1.266,13         1.266,13         1.266,13         1.266,13         1.266,13         1.266,13         1.266,13         1.266,13         1.266,13         1.266,13         1.266,13         1.266,13         1.266,13         1.266,13         1.266,13         1.266,13         1.266,13         1.266,13         1.266,13         1.266,13         1.	œ	Especificos	0.00	0.00	0.00	00 0	000		
Inistrations y de Apoya Apoya al functon pública y para Apoya al functon pública y para Apoya al functon pública y al Apoya al functon pública y al Apostaciones alenae Sectiones Sectiones Sectiones Sectiones a fondos de extentinación Apotraciones a fondos de extentinación Apotraciones a fondos de inversión y Apotraciones a fondos de extentinación Apotraciones a fondos de inversión y Apotraciones a fondos de extentinación Apotraciones a fondos de inversión y Apotraciones a fondos de extentinación Apotraciones a fondos de extentinación Apotraciones Apotracio		Proyectos de Inversión	17,291,541.95	0.00	17,291,541.95	1.266.81	, 00 0 0 0 0 0 0 0 0 0 0 0 0 0 0 0 0 0	00.0 11 375 000 C1	
Apoly al proceso presupretario y pata         0.00         0.00         0.00         0.00         0.00         0.00         0.00         0.00         0.00         0.00         0.00         0.00         0.00         0.00         0.00         0.00         0.00         0.00         0.00         0.00         0.00         0.00         0.00         0.00         0.00         0.00         0.00         0.00         0.00         0.00         0.00         0.00         0.00         0.00         0.00         0.00         0.00         0.00         0.00         0.00         0.00         0.00         0.00         0.00         0.00         0.00         0.00         0.00         0.00         0.00         0.00         0.00         0.00         0.00         0.00         0.00         0.00         0.00         0.00         0.00         0.00         0.00         0.00         0.00         0.00         0.00         0.00         0.00         0.00         0.00         0.00         0.00         0.00         0.00         0.00         0.00         0.00         0.00         0.00         0.00         0.00         0.00         0.00         0.00         0.00         0.00         0.00         0.00         0.00         0.00	Administrativo	os y de Apoyo	0.00	0.00	Q - DO	000	10.00414	17.000 V	
mejorar la eficiencia institucional         0.00         0.00         0.00         0.00         0.00         0.00         0.00         0.00         0.00         0.00         0.00         0.00         0.00         0.00         0.00         0.00         0.00         0.00         0.00         0.00         0.00         0.00         0.00         0.00         0.00         0.00         0.00         0.00         0.00         0.00         0.00         0.00         0.00         0.00         0.00         0.00         0.00         0.00         0.00         0.00         0.00         0.00         0.00         0.00         0.00         0.00         0.00         0.00         0.00         0.00         0.00         0.00         0.00         0.00         0.00         0.00         0.00         0.00         0.00         0.00         0.00         0.00         0.00         0.00         0.00         0.00         0.00         0.00         0.00         0.00         0.00         0.00         0.00         0.00         0.00         0.00         0.00         0.00         0.00         0.00         0.00         0.00         0.00         0.00         0.00         0.00         0.00         0.00         0.00         0.00	×	Apoyo al proceso presupuestario y para	00.0	00 0	00 0		0 0 0 0	· · ·	
Apply a la function publica y al medoreminatos0.000.000.000.00medoreminatos0.000.000.000.000.00remainatos0.000.000.000.000.00Peretiones alemas0.000.000.000.000.00Chigaciones de umplimiento de resolución jurissiccional0.000.000.000.00Peretiones de umplimiento de resolución jurissiccional0.000.000.000.00Peretiones de umplimiento de resolución jurissiccional0.000.000.000.00Peretiones de umplimiento de resolución jurissiccional0.000.000.000.00Peretiones a la seguridad social0.000.000.000.000.00Apprtaciones a la seguridad social0.000.000.000.000.00Apprtaciones a la seguridad social0.000.000.000.000.00Apprtaciones a fondos de erebilizacion0.000.000.000.000.00Apprtaciones a ereticutura de pensiones0.000.000.000.000.00Apprtaciones a eritidades federa		mejorar la eficiencia institucional			>		00.0	U. 00	
mejoramiento de la gestión $0.00$ $0.00$ $0.00$ $0.00$ $0.00$ $0.00$ peraciones ajenas $0.00$ $0.00$ $0.00$ $0.00$ $0.00$ $0.00$ peraciones ajenas $0.00$ $0.00$ $0.00$ $0.00$ $0.00$ $0.00$ peraciones de cumplimiento de $0.00$ $0.00$ $0.00$ $0.00$ $0.00$ gacionesperaciones y lubilaciones $0.00$ $0.00$ $0.00$ $0.00$ $0.00$ gacionespersentes vibulaciones $0.00$ $0.00$ $0.00$ $0.00$ $0.00$ gacionespersentes vibulaciones $0.00$ $0.00$ $0.00$ $0.00$ $0.00$ gacionespersiones vibulaciones $0.00$ $0.00$ $0.00$ $0.00$ $0.00$ gacionespersiones vibulaciones $0.00$ $0.00$ $0.00$ $0.00$ $0.00$ gacionespersiones vibulaciones $0.00$ $0.00$ $0.00$ $0.00$ $0.00$ gaciones a fondos de inversion y $0.00$ $0.00$ $0.00$ $0.00$ $0.00$ Aportaciones a fondos de inversion y $0.00$ $0.00$ $0.00$ $0.00$ $0.00$ Aportaciones a fondos de inversion y $0.00$ $0.00$ $0.00$ $0.00$ $0.00$ Aportaciones a fondos de inversion y $0.00$ $0.00$ $0.00$ $0.00$ $0.00$ Aportaciones a fondos de inversion y $0.00$ $0.00$ $0.00$ $0.00$ $0.00$ Aportaciones a rectructura de ponsiones $0.00$ $0.00$ $0.00$ <td>0</td> <td>Apoyo a la función pública y al</td> <td>0.00</td> <td>0.00</td> <td>90 U</td> <td></td> <td></td> <td>- - -</td> <td></td>	0	Apoyo a la función pública y al	0.00	0.00	90 U			- - -	
		mejoramiento de la gestión				> •	3	nn. n	
Structure         0.00         0.00         0.00         0.00         0.00         0.00         0.00         0.00         0.00         0.00         0.00         0.00         0.00         0.00         0.00         0.00         0.00         0.00         0.00         0.00         0.00         0.00         0.00         0.00         0.00         0.00         0.00         0.00         0.00         0.00         0.00         0.00         0.00         0.00         0.00         0.00         0.00         0.00         0.00         0.00         0.00         0.00         0.00         0.00         0.00         0.00         0.00         0.00         0.00         0.00         0.00         0.00         0.00         0.00         0.00         0.00         0.00         0.00         0.00         0.00         0.00         0.00         0.00         0.00         0.00         0.00         0.00         0.00         0.00         0.00         0.00         0.00         0.00         0.00         0.00         0.00         0.00         0.00         0.00         0.00         0.00         0.00         0.00         0.00         0.00         0.00         0.00         0.00         0.00         0.00         0.00	×	Operaciones ajenas	0.00	0.00	D. GU	00 0	c	4	
Obligaciones de cumplimiento de resolución jurisdiccional         0.00         0.00         0.00         0.00         0.00         0.00         0.00         0.00         0.00         0.00         0.00         0.00         0.00         0.00         0.00         0.00         0.00         0.00         0.00         0.00         0.00         0.00         0.00         0.00         0.00         0.00         0.00         0.00         0.00         0.00         0.00         0.00         0.00         0.00         0.00         0.00         0.00         0.00         0.00         0.00         0.00         0.00         0.00         0.00         0.00         0.00         0.00         0.00         0.00         0.00         0.00         0.00         0.00         0.00         0.00         0.00         0.00         0.00         0.00         0.00         0.00         0.00         0.00         0.00         0.00         0.00         0.00         0.00         0.00         0.00         0.00         0.00         0.00         0.00         0.00         0.00         0.00         0.00         0.00         0.00         0.00         0.00         0.00         0.00         0.00         0.00         0.00         0.00         0.00	Compromisos		0.00	0.00	0 00			0.00	
resolución jurisdiccional       0.00       0.00       0.00       0.00       0.00         gaciones       besastres Maturales       0.00       0.00       0.00       0.00       0.00         fensiones y iubilaciones       0.00       0.00       0.00       0.00       0.00       0.00         Aportaciones a la seguridad social       0.00       0.00       0.00       0.00       0.00       0.00         Aportaciones a londos de estabilizacion       0.00       0.00       0.00       0.00       0.00       0.00         Aportaciones a fondos de estabilizacion       0.00       0.00       0.00       0.00       0.00       0.00         Aportaciones a fondos de estabilizacion       0.00       0.00       0.00       0.00       0.00       0.00         Aportaciones a fondos de estabilizacion       0.00       0.00       0.00       0.00       0.00       0.00         Aportaciones a fondos de estabilizacion       0.00       0.00       0.00       0.00       0.00       0.00         Aportaciones a fondos de estabilizacion       0.00       0.00       0.00       0.00       0.00       0.00         Sasto Federalizado       (dobierno Federal)       0.00       0.00       0.00       0.00       <		Obligaciones de cumplimiento de	0.00	0.00	00 0	0000	0.00 00	0.00	
Desastree Naturales         0.00         0.00         0.00         0.00         0.00         0.00         0.00         0.00         0.00         0.00         0.00         0.00         0.00         0.00         0.00         0.00         0.00         0.00         0.00         0.00         0.00         0.00         0.00         0.00         0.00         0.00         0.00         0.00         0.00         0.00         0.00         0.00         0.00         0.00         0.00         0.00         0.00         0.00         0.00         0.00         0.00         0.00         0.00         0.00         0.00         0.00         0.00         0.00         0.00         0.00         0.00         0.00         0.00         0.00         0.00         0.00         0.00         0.00         0.00         0.00         0.00         0.00         0.00         0.00         0.00         0.00         0.00         0.00         0.00         0.00         0.00         0.00         0.00         0.00         0.00         0.00         0.00         0.00         0.00         0.00         0.00         0.00         0.00         0.00         0.00         0.00         0.00         0.00         0.00         0.00         0.00 </td <td></td> <td>resolución jurísdiccional</td> <td></td> <td>0 •</td> <td>•••</td> <td></td> <td>00.0</td> <td>0.00</td> <td></td>		resolución jurísdiccional		0 •	•••		00.0	0.00	
gationes         0.00         0.00         0.00         0.00         0.00         0.00         0.00         0.00         0.00         0.00         0.00         0.00         0.00         0.00         0.00         0.00         0.00         0.00         0.00         0.00         0.00         0.00         0.00         0.00         0.00         0.00         0.00         0.00         0.00         0.00         0.00         0.00         0.00         0.00         0.00         0.00         0.00         0.00         0.00         0.00         0.00         0.00         0.00         0.00         0.00         0.00         0.00         0.00         0.00         0.00         0.00         0.00         0.00         0.00         0.00         0.00         0.00         0.00         0.00         0.00         0.00         0.00         0.00         0.00         0.00         0.00         0.00         0.00         0.00         0.00         0.00         0.00         0.00         0.00         0.00         0.00         0.00         0.00         0.00         0.00         0.00         0.00         0.00         0.00         0.00         0.00         0.00         0.00         0.00         0.00         0.00		Desastres Naturales	0.00	0.00	0.00	00 0	00 0	د د د	
Pensiones y jubilaciones       0.00       0.00       0.00       0.00       0.00         Aportaciones a la seguridad social       0.00       0.00       0.00       0.00       0.00         Aportaciones a la seguridad social       0.00       0.00       0.00       0.00       0.00         Aportaciones a fondos de estabilización       0.00       0.00       0.00       0.00       0.00         Aportaciones a fondos de inversión y       0.00       0.00       0.00       0.00       0.00         Aportaciones a fondos de inversión y       0.00       0.00       0.00       0.00       0.00         Aportaciones a fondos de inversión y       0.00       0.00       0.00       0.00       0.00         Aportaciones a fondos de inversión y       0.00       0.00       0.00       0.00       0.00         Rasto Federalizado       0.00       0.00       0.00       0.00       0.00       0.00         Ipaciones a entidades federativas       0.00       0.00       0.00       0.00       0.00         Ipaciones a entidades federativas       0.00       0.00       0.00       0.00       0.00         Ipaciones a entidades federativas       0.00       0.00       0.00       0.00       0.00			0.00	0.00	0.00	0 00		00°0	
Aportaciones a la seguridad social         0.00         0.00         0.00         0.00         0.00         0.00         0.00         0.00         0.00         0.00         0.00         0.00         0.00         0.00         0.00         0.00         0.00         0.00         0.00         0.00         0.00         0.00         0.00         0.00         0.00         0.00         0.00         0.00         0.00         0.00         0.00         0.00         0.00         0.00         0.00         0.00         0.00         0.00         0.00         0.00         0.00         0.00         0.00         0.00         0.00         0.00         0.00         0.00         0.00         0.00         0.00         0.00         0.00         0.00         0.00         0.00         0.00         0.00         0.00         0.00         0.00         0.00         0.00         0.00         0.00         0.00         0.00         0.00         0.00         0.00         0.00         0.00         0.00         0.00         0.00         0.00         0.00         0.00         0.00         0.00         0.00         0.00         0.00         0.00         0.00         0.00         0.00         0.00         0.00         0.00		Pensiones y jubilaciones	0.00	0.00	0,00	0.00	0.0		
Aportaciones a fondos de estabilización0.000.000.000.000.00Aportaciones a fondos de inversión y0.000.000.000.000.00Aportaciones a fondos de inversión y0.000.000.000.000.00Aportaciones a fondos de inversión y0.000.000.000.000.00Aportaciones a fondos de inversión y0.000.000.000.000.00restructura de pensiones0.000.000.000.000.00fasto Federalizado0.000.000.000.000.00ipaciones a entidades federativas0.000.000.000.00cipics0.000.000.000.000.00financiero, deuda o apoyos a0.000.000.000.000.00		Aportaciones a la seguridad social	0.00	0.00	0.00	0.00			
Aportaciones a fondos de inversión y restructura de pensiones0.000.000.000.00restructura de pensiones0.000.000.000.00ramas de Gasto Federalizado0.000.000.000.00Gasto Federalizado0.000.000.000.000.00ipaciones a entidades federativas0.000.000.000.000.00cipicsfinanciero, deuda o apoys a0.000.000.000.000.00		Aportaciones a fondos de estabilización	0.00	0.00	0.00	9.00 9.00		00.0	
reestructura de pensiones ramas de Gasto Federalizado (Gobierno Federal) 0.00 0.00 0.00 0.00 0.00 Gasto Federalizado 0.00 0.00 0.00 0.00 0.00 0.00 ipaciones a entidades federativas cipics financiero, deuda o apoyos a 0.00 0.00 0.00 0.00 0.00 0.00 0.00		inversión	0.03	0.00	0.00			0.00	
ramas de Gasto Federalizado (Gobierno Federal) 0.00 0.00 0.00 0.00 0.00 0.00 dasto Federalizado 0.00 0.00 0.00 0.00 0.00 0.00 cincome a entidades federativas 0.00 0.00 0.00 0.00 0.00 0.00 financiero, deuda o apoyos a 0.00 0.00 0.00 0.00 0.00 0.00 0.00 0							\$ <b>\$</b>	0.00	
Gasto Federalizado         0.00         0.00         0.00         0.00         0.00         0.00         0.00         0.00         0.00         0.00         0.00         0.00         0.00         0.00         0.00         0.00         0.00         0.00         0.00         0.00         0.00         0.00         0.00         0.00         1.00         1.00         1.00         1.00         1.00         1.00         1.00         1.00         1.00         1.00         1.00         1.00         1.00         1.00         1.00         1.00         1.00         1.00         1.00         1.00         1.00         1.00         1.00         1.00         1.00         1.00         1.00         1.00         1.00         1.00         1.00         1.00         1.00         1.00         1.00         1.00         1.00         1.00         1.00         1.00         1.00         1.00         1.00         1.00         1.00         1.00         1.00         1.00         1.00         1.00         1.00         1.00         1.00         1.00         1.00         1.00         1.00         1.00         1.00         1.00         1.00         1.00         1.00         1.00         1.00         1.00         1.00 <td></td> <td>asto Federalizado (Gobierno Federal)</td> <td>0.00</td> <td>0.00</td> <td>0.60</td> <td>00 0</td> <td>00 C</td> <td>&lt; &lt;</td> <td></td>		asto Federalizado (Gobierno Federal)	0.00	0.00	0.60	00 0	00 C	< <	
ipaciones a entidades federativas 0.00 0.00 0.00 0.00 0.00 0.00 0.00 cipics 1.1anciero, deuda o apoyos a 0.00 0.00 0.00 0.00 0.00 0.00		Gasto Federalizado	0.00	0.00	0.00	0.00		00°0	
-Portures a minuades rederativas 0.00 0.00 0.00 0.00 0.00 0.00 cipics cipics financiero, deuda o apoyos a 0.00 0.00 0.00 0.00 0.00 0.00	A CONTRACTOR OF A CONTRACTOR						2 2 2	> •	
fimanciero, deuda o apoyos a 0.00 0.00 0.00 0.00 0.00 0.00	v anticipios V municipios	a Willgades Tederativas	0.00	0.00	0.00	0.00	0.00	0.00	
	D Costo financiero,		0.00	00 0	00	0 0 0	( ; {		
				•	2	00.00	0.00	0.00	

Página 1 de 2

PUEBLA
TEPEOJUMA
DE
MUNICIPIO

### GASTO POR CATEGORÍA PROGRAMÍ JA Del 1 de Enero al 31 de Enero de 2022 (Cifras en pesos)

	Concepto	Egreso Aprobado (1)	Ampliaciones/ Reducciones (2)	/ Egreso Modificado (3=1+2)	do Egreso Devengado (4)	o Egreso Tado Pagado (5)	Subejercicio (6=3-4)
deudores y ahorradores de la banca					A REAL PROPERTY OF THE OWNER AND A REAL PROPERTY OF THE OWNER		NONE MILLION AND AND A PER A ANALY AND A PER
N Adeudos de ejercicios fiscales anteriores	00.0	0.00	0.00	0.00	0.00	00.0	
	TOTAL DEL GASTO 33,226,287.89	анклистелители составляется сталостикаты волостичествиется полникателия известно и полнониется. 33,220,287.89 0.00 33,220,287.89 1,157,279.29 1,157,279.29 32,063,008.60					
		机械作用可有压缩过程和压缩操作作用。 化石制器放射器器物管控制器器的复数形式 经证券利用利用利用利用利用的资源计位计算机	机石制砂砖 非非正式过程的现在分词		和此的 化化合物 化化合物 化化合物 化合物化合物 化合物化合物 化合物化合物 化合物化合物 化合物化合物	1. 清楚 1. " " " " " " " " " " " " " " " " " " "	
	Bajo Drotesta da decir vardan darlaramos dua los petados finnoicono u mus sere	moo outo los Defedor ti					
Section of PRESIDENCIA N	BINICIDAI	e deventationed que los estados filialetes y s correctos y son responsabilidad del emisor.	del emísor.	otas,			
ANNIAMIENTO	ENTO						
TEPEOJUMA	PUE			ALC: NO			
2021-202	A Allow a		C A B	H	AYUNTAMIENTO		
	C. PANTEL SERARDS DOMINGUEZ ALARCON	AND NO. OF A DESCRIPTION OF A DESCRIPTIO	C. FERNANDA LILLA BANILLO		TEPEOUMA, PUE		
	PRESIDENTE MUNICIPAL	TESORERC	TESORERO MUNICIPAL				
		Receive SECE	SECTION OF CONTRAL				
		den en e	K. AYUKTAMIENTO TEPEOJUMA, PUE				
			2021 - 2024				

C. ITZELA AMAIRANI ORTEGA CAZAREZ SECRETARIA GENERAL Página 2 de 2


PROGRAMAS Y PROYECTOS DE INVERSIÓN Al 31 de Enero de 2022

avance	
Meta real	
Meta programada	TESORERIA H. AYUNTAMIENTO TEPEQUUMA, PUE 2021 - 2024
Unidad de medida	<pre>Bajo protesta de decir verdad declaramos que los Estados Financieros y sus notas, son razonablemente correctos y son responsabilidad del emisor. PM C. parte GERGED DOMINGUEZ ALARCON C. FERNANDA SANDA SANDA SANDA SANDA PRESIDENTE MUNICIPAL PRESIDENTE PRESIDENTE PRESI</pre>
Actividad	PRESIDENCIA MUNICIPAL H. AYUNTAMIENTO TEPEOUMA, PUE. 2021-2024

INDICADORES DE RESULTADOS Al 31 de Enero de 2022

Indicador

Unidad de medida Meta programada Meta real



<04 MAY 2022 15:55:45>

NOTAS AL ESTADO DE SITUACIÓN FINANCIERA Al 31 de Enero de 2022 (Cifras en pesos)

ESF-01 FONDOS CON AFECTACIÓN ESPECÍFICA E INVERSIONES FINANCIERAS: Cuenta Nombre de la Cuenta

Tipo

Monto

		C E	rion co Tipo			
1.1.1.4 1.1.1.5 1.1.2.1 1.2.1.1 1.2.1.1	INVERSIONES TEMPORALES (HASTA 3 MESES) FONDOS CON AFECTACIÓN ESPECÍFICA INVERSIONES FINANCIERAS DE CORTO PLAZO INVERSIONES A LARGO PLAZO TOTAL		0.00			
ESF-02 CON Cuenta	CONTRIBUCIONES POR RECUPERAR: Nombre de la Cuenta	Monto	2021	2020	2019	81UC
1.1.2.2 1.1.2.4	CUENTAS POR COBRAR A CORTO PLAZO INGRESOS POR RECUPERAR A CORTO PLAZO TOTAL	36,027,553.60 0.00 36,027,553.60	35,735,553.60 0.00 35,735,553.60	0.00		
ESF-03 CON Cuenta	CONTRIBUCIONES POR RECUPERAR CORTO PLAZO: Nombre de la Cuenta	Monto	90 días	180 días	365 días	 +365 días
1.1.2.3	DEUDORES DIVERSOS POR COBRAR A CORTO PLAZO	514,239.20	514,239.20	0.00	0.00	0.00
1.1.2.5	DEUDORES POR ANTICIPOS DE TESORERÍA A CORTO PLAZO	00.00	0.00	0.00	0.00	0.00
1.1.3 1.1.3	DERECHOS À RECIBIR BIENES O SERVICIOS ANTICIPO À PROVEEDORES POR ADQUISICIÓN DE BIENES Y PRESTACIÓN DE SERVICIOS A CORTO DIAPO	3,809,567.74 0.00	3,809,567.74 0.00	0.00	0.00	0.00
1.1.3.2	ANTICIPO A PROVEEDORES POR ADQUISICIÓN DE BIENES INMUEBLES Y MUEBLES A CORTO PLAZO	0.00	0.00	0.00	0.00	0.00
н. 1. 1. 1. 1. 1. 1. 1. 1. 1. 1. 1. 1. 1.	ANTICIPO A PROVEEDORES POR ADQUISICIÓN DE BIENES INTANGIBLES A CORTO PLAZO	0.00	0.00	0.00	0.00	0.00
1.1.3.4	ANTICIPO A CONTRATISTAS POR OBRAS PÚBLICAS A CORTO PLAZO	3,809,567.74	3,809,567.74	0.00	0.00	0.00
1.1.3.9	OTROS DERECHOS À RECIBIR BIENES O SERVICIOS À CORTO PLAZO	0.00	0.00	0.00	0.00	0.00
	TOTAL	4,323,806.94	4,323,806.94	0.00	0.00	0000
ESF-04 INVE Cuenta	INVENTARIO: Nombre de la Cuenta		Monto		5 - -	
and a second						

Página 1 de 6

<04 MAY 2022 16:30:02>

		NOTAS AL ESTADO DE				
		AL ESTAU Al 31 (Ci	TADU DE SITUACION FINANCIERA 31 de Enero de 2022 (Cifras en pesos)	ANCIERA		
1.1.4 1.1.4.1 1.1.4.2 1.1.4.3	INVENTARIOS INVENTARIO DE MERCANCÍAS PARA VENTA INVENTARIO DE MERCANCÍAS TERMINADAS INVENTARIO DE MERCANCÍAS EN PROCESO DE		00.00			
1.1.4.4	ELABORACIÓN INVENTARIO DE MATERIAS PRIMAS,		0.00			
1.1.4.5	MATERIALES Y SUMINISTROS PARA PRODUCCIÓN BIENES EN TRÁNSITO TOTAL					
ESF-05 ALMACENES: Cuenta	SNES: Nombre de la Curre.		) )			
	U H	Monto	Método			
1.1.5 1.1.5.1	ALMACENES ALMACÉN DE MATERIALES Y SUMINISTROS DE CONSUMO TOTAI	00.0				
	TOTAL	0.00				
ESF-06 FIDEIC Cuenta	FIDEICOMISOS, MÀNDÀTOS Y CONTRÀTOS ÀNÁLOGOS: Nombre de la Cuenta	Monto	Tipo		Característica	
1.2.1.3	FIDEICOMISOS, MANDATOS Y CONTRATOS ANÁLOGOS	0.00			3) 	
	TOTAL	0.00				
1	PARTICIPACIONES Y APORTACIONES DE CAPITAL: Nombre de la Cuenta		Monto			
1.2.1.4	PARTICIPACIONES Y APORTACIONES DE CAPITAL		0.00			
	TOTAL		0.00			
ESF-08 BIENES Cuenta	MUEBLES E INMUEBLES: Nombre de la Cuenta	Monto	Den Gasto			
1.2.3	1			vep. Acum.	Método	Tasas (*)
	CLUMED INTOCEDUES, INFRAESTRUCTURA Y CONSTRUCCIONES EN PROCESO	84,632,598.21	0.00	0.00	Línea recta	
1.2.3.2	I EKKENOS VI VIENDAS	1,042,892.00	0.00	0.00	Línea recta	
1.2.3.3 1.2.3.4	EDIFICIOS NO HABITACIONALES	0.00 929,000.00	0.00	0.00	Línea recta	
• •	AND LOUID AND	0.00	0.00	0.00	Línea recta	
<24 MAY 2022 16:00:02>		Página 2 de 6				

NOTAS AL ESTADO DE SITUACIÓN FINANCIERA Al 31 de Enero de 2022 (Cifras en pesos)

						Tasas (*)											
Línea recta	Línea recta	Línea recta Línea recta Línea recta	Línea recta	rect rect rect	Línea recta	Método		Línea recta	Línea recta Línea recta			Línea recta	Línea recta Línea recta	Línea recta	Línea recta	Línea recta Línea recta	Línea recta
0.00	0.00	00000	0.00	000000000000000000000000000000000000000	0.00	Amort. Acum.	1	0.00	0.00	0.00	0.00	0.00	0.00	0.00	0.00	0.00	0.00
0.00	0.00		0.00	00.000.00000000000000000000000000000000	0.00	Amort. Gasto	-	0.00	0.00	0.00	0.00	0.00	0.00	0.00	0.00	0.00	0.00
79,133,202.28	3,527,503.93	0.00 17,427,510.24 208,898.11 156,098.86	0.00	3,351,707.23 350,678.67 13,348,127.37 0.00	12,000.00 102,060,108.45	Monto			0.00	0.00	0.00		0.00	0.00	0.00	0.00	0.00
EN	CONSTRUCCIONES EN PROCESO EN BIENES Propios	OTROS BIENES INMUEBLES BIENES MUEBLES MOBILIARIO Y EQUIPO DE ADMINISTRACIÓN MOBILIARIO Y EQUIPO EDUCACIONAL Y	EQUIPO E INSTRUMENTAL MÉDICO Y DE LABORATORIO	VEHÍCULOS Y EQUIPO DE TRANSPORTE EQUIPO DE DEFENSA Y SEGURIDAD MAQUINARIA, OTROS EQUIPOS Y HERRAMIENTAS COLECCIONES, OBRAS DE ARTE Y OBJETOS VALIOSOS	ACTIVOS BIOLÓGICOS TOTAL anual es general salvo excepciones específicas	INTANGIBLES Y DIFERIDOS: Nombre de la Cuenta	ACTIVOS INTANGIBLES	SOFTWARE	PATENTES, MARCAS Y DERECHOS CONCESTONES V BEAMONITY	LICENCTAS I FRANQUICIAS	OTROS ACTIVOS INTANGIBLES	ACTIVOS DIFERIDOS	ESTUDIOS, FORMULACIÓN Y EVALUACIÓN DE PROYECTOS	DERECHOS SOBRE BIENES EN RÉGIMEN DE Arrendamiento financiero	GASTOS PAGADOS POR ADELANTADO A LARGO PLAZO	ANTICIPOS A LARGO PLAZO BENEFICIOS AL RETIRO DE EMPLEADOS PAGADOS POR ADELANTADO	OTROS ACTIVOS DIFERIDOS TOTAL
1.2.3.5	ч. ć. č	1.2.3.9 1.2.4 1.2.4.1 1.2.4.2	1.2.4.3	1.2.4.4 1.2.4.5 1.2.4.6 1.2.4.7	1.2.4.8 (*) La tasa a	0 4	1.2.5	1.2.5.1	1.2.5.2 1.2.5.3	1.2.5.4	1.2.5.9	1.2.7	1.2.7.1	1.2.7.2	1.2.7.3	1.2.7.4	۲. ۲. ۲

Página 3 de 6

<04 MAY 2022 16:00:02>

						+365 días	0.00	0.00	0.00	0.00	0.00	0.00
						365 días	0.00	0.00	0.00	0.00	0.00	0.00
	â			ica		180 días	0.00	0.00	0.00	0.00	0.00	0.00
	Criterio			Característica		90 días	12,129,795.45 536,047.36	16,857.72 0.00	0.00	-5,000.00 0.00	1,024,944.29	0.00
	Monto	0.00	0.00	Monto	0.00	Monto	12,129,795.45 536,047.36	16,857.72 0.00	0.00	-5,000.00 0.00	1,024,944.29	0.00
tasa anual es general salvo excepciones específicas ESTIMACIONES Y DETERIOROS:	Nombre de la Cuenta	ESTIMACIÓN POR PÉRDIDAS O DETERIORO DE ACTIVOS CIRCULANTES ESTIMACIONES PARA CUENTAS INCOBRABLES	POR DERECHOS À RECIBIR EFECTIVO O EQUIVALENTES ESTIMACIÓN POR DETERIORO DE INVENTARIOS TOTAL	OTROS ACTIVOS: Nombre de la Cuenta	OTROS ACTIVOS CIRCULANTES BIENES EN CONCESIÓN BIENES EN ARRENDAMIENTO FINANCIERO BIENES EN COMODATO TOTAL	CUENTAS Y DOCUMENTOS POR PAGAR: Nombre de la Cuenta	CUENTAS POR PAGAR A CORTO PLAZO SERVICIOS PERSONALES POR PAGAR A CORTO PLAZO	PROVEEDORES POR PAGAR A CORTO PLAZO CONTRATISTAS POR OBRAS PÚBLICAS POR PAGAR A CORTO PLAZO	S POR	LATANSFERENCIAS OTORGADAS POR PAGAR A Corto Plazo Intereses, comisiones y otros gastos de La defina diritte	RETENCIONES Y CONTRIBUCIONES POR PAGAR A CORTO PLAZO	DEVOLUCIONES DE LA LEY DE INGRESOS POR PAGAR A CORTO PLAZO
(*) La tasa ESF-10 ESTIM	<i>a</i> 1	1.1.6 1.1.6.1	1.1.6.2	ESF-11 OTRO Cuenta	1.1.9 1.2.9.1 1.2.9.2 1.2.9.3		2.1.1 2.1.1.1	2.1.1.2 2.1.1.3	2.1.1.4	• •	2.1.7	8.1.1.8

Página 4 de 6

NOTAS AL ESTADO DE SITUACIÓN FINANCIERA Al 31 de Enero de 2022 (Cifras en pesos)

MUNICIPIO DE TEPEOJUMY JEBLA

-04 MAY 2022 16:00:02>

JEBLA	
TEPEOJUM	TO FLETC
ы Д	۲ ۲
MUNICIPIO	044604
NU	} K
et	0 14

NOTAS AL ESTADO DE SITUACIÓN FINANCIERA Al 31 de Enero de 2022 (Cifras en pesos)

000 0 00	; i				
	Característica				
10,556,946.08 0.00 0.00 0.00 12,129,795.45	o Naturaleza				
10,556,946.08 0.00 0.00 0.00 0.00 12,129,795.45	Monto	000000000000000000000000000000000000000	0.00		>
OTRAS CUENTAS POR PAGAR A CORTO PLAZO DOCUMENTOS POR PAGAR A CORTO PLAZO DOCUMENTOS COMERCIALES POR PAGAR A CORTO PLAZO DOCUMENTOS CON CONTRATISTAS POR OBRAS PÚBLICAS POR PAGAR A CORTO PLAZO OTROS DOCUMENTOS POR PAGAR A CORTO PLAZO TOTAL	FONDOS Y BIENES DE TERCEROS: Nombre de la Cuenta FONDOS Y BIENES DE TERCEROS EN GARANTÍA	Y/U ALMINISTRACIÓN À CORTO PLAZO FONDOS EN GARÀNTÍA À CORTO PLAZO FONDOS EN ADMINISTRACIÓN À CORTO PLAZO FONDOS CONTINGENTES À CORTO FLAZO FONDOS DE FIDEICOMISOS, MANDATOS Y CONTRATOS ANÁLOGOS À CORTO FLAZO	VIRUS FONDOS DE TERCEROS EN GARANTÍA Y/O ADMINISTRACIÓN A CORTO PLAZO VALORES Y BIENES EN GARANTÍA A CORTO PLAZO FONDOS Y BIENES DE TERCEROS EN GARANTÍA Y/O ADMINISTRACIÓN A LARGO PLAZO FONDOS FN CAPANTÍA A TANCO PLAZO		
2.1.1.9 2.1.2 2.1.2.1 2.1.2.1 2.1.2.2 2.1.2.9	ESF-13 FONDO Cuenta 2.1.6	2.1.6.1 2.1.6.1 2.1.6.3 2.1.6.3 2.1.6.3	2.1.6.6 2.1.6.6 2.2.5 2.2.5.1	2.2.5.2 2.2.5.3 2.2.5.5.4 2.2.5.5 2.2.5.6 2.2.5.6	

Página 5 de 6

Característica

Naturaleza

Monto

0.00


CTROS PASIVOS DIFERIDOS A CORTO PLAZO OTROS PASIVOS CIRCULANTES

ESF-14 OTROS PASIVOS CIRCULANTES: Cuenta Nombre de la Cuenta

<04 MAY 2022 16:00:02>

2.1.5.9 2.1.9.9

000. .00 00.



NOTAS AL ESTADO DE ACTIVIDADES Al 31 de Enero de 2022 (Cifras en pesos)

4 4	Nombre de la Cuenta	Monto
4.1	INGRESOS DE GESTIÓN	198,617.50
4.1.1	IMPUESTOS	46,775.00
4.1.1.1	IMPUESTOS SOBRE LOS INGRESOS	0.00
4.1.1.1.1	DIVERSIONES Y ESPECTÁCULOS PÚBLICOS	0.00
4.1.1.1.1.1	TEATROS	0.00
4.1.1.1.1.2	CIRCOS	0.00
.1.1.1.3	FERIAS	0.00
4.1.1.1.1.4	BOX	0.00
4.1.1.1.1.5	LUCHA LIBRE	0.00
4.1.1.1.1.6	BAILES	0.00
4.1.1.1.1.7	PRESENTACIÓN DE ARTISTAS	0.00
4.1.1.1.1.8	KERMÉS	0.00
4.1.1.1.1.9	APARATOS MECÁNICOS	0.00
4.1.1.1.1.10	APARATOS ELECTRÓNICOS	0.00
4.1.1.1.1.11	APARATOS ELÉCTRICOS	0.00
1.1.1.1.1.12	APARATOS ELECTROMECÁNICOS	0.00
1.1.1.1.1.13	MESAS DE JUEGO	0.00
.1.1.1.1.14	OTRA DIVERSIÓN O EVENTO SIMILAR	0.00
1.1.1.1.2	RIFAS, SORTEOS, JUEGOS	0.00
1.1.1.1.4	IMPUESTO A LOS RENDIMIENTOS PETROLEROS	0.00
1.1.1.2	IMPUESTOS SOBRE EL PATRIMONIO	46,775.00
.1.1.2.1	PREDIAL	46,775.00
.1.1.2.1.1	PREDIAL URBANOS	
.1.1.2.1.2	PREDIAL RÚSTICOS	0.00
.1.1.2.1.3	PREDIAL EJIDALES	0.00
.1.1.2.1.4	PREDIAL COMUNALES	0.00
.1.1.2.1.5	PREDIAL REZAGOS	46,775.00
.1.1.2.2	ADQUISICIÓN DE BIENES INMUEBLES	40,775.00
.1.1.3	IMPUESTOS SOBRE LA PRODUCCIÓN, EL	0.00
	CONSUMO Y LAS TRANSACCIONES	0.00
.1.4	IMPUESTOS AL COMERCIO EXTERIOR	0.00
.1.1.5	IMPUESTOS SOBRE NÓMINAS Y ASIMILABLES	0.00
.1.1.6	IMPUESTOS ECOLÓGICOS	0.00
.1.1.7	ACCESORIOS DE IMPUESTOS	0.00
.1.1.8	IMP. NO COMPRENDIDOS EN LA LEY DE ING.	0.00
	VIGENTE CAUS. EN EJER. FISCA. ANT. PEND.	0.00
	DE LIQ. O PAGO	
1.1.9	OTROS IMPUESTOS	0.00
.1.2	CUOTAS Y APORTACIONES DE SEGURIDAD	0.00
	SOCIAL	0.00
.1.2.1	APORTACIONES PARA FONDOS DE VIVIENDA	
1.2.2	CUOTAS PARA LA SEGURIDAD SOCIAL	0.00
1.2.3	CUOTAS DE AHORRO PARA EL RETIRO	0.00
1.2.4	ACCESORIOS DE CUOTAS Y APORTACIONES DE	0.00
	SEGURIDAD SOCIAL	0.00
1.2.9	OTRAS CUOTAS Y APORTACIONES PARA LA	
	SEGURIDAD SOCIAL	0.00
1.3	CONTRIBUCIONES DE MEJORAS	
1.3.1	CONTRIBUCIONES DE MEJORAS POR OBRAS	0.00
	PÚBLICAS	0.00
1.3.1.1	SANEAMIENTO	
1.3.1.2	INTRODUCCIÓN DE AGUA POTABLE	0.00
1.3.1.3	INTRODUCCIÓN DE RED DE DRENAJE	0.00
1.3.1.4	ELECTRIFICACIÓN	0.00
1.3.1.5	REVESTIMIENTO DE CALLES M2	0.00
		0.00

EA-01 INGRESOS DE GESTIÓN:

4.1.3.1.6	PAVIMENTACIÓN DE CALLES M2	
4.1.3.1.7	BANQUETAS M2	0.00
4.1.3.1.8	GUARNICIONES METRO LINEAL	0.00
4.1.3.2	CON. DE MEJ. NO COMP. EN LA LEY DE ING.	0.00
	VIGENTE CAUS. EN EJER. FISC. ANT. PEND.	0.00
	DE LIQ. O PAGO	
4.1.4	DERECHOS	116,507.50
4.1.4.1	DERECHOS POR EL USO, GOCE,	19,848.00
	APROVECHAMIENTO O EXPLOTACIÓN DE BIENES	
4.1.4.1.1	DE DOMINIO PÚBLICO MERCADOS	
4.1.4.1.1.1		0.00
4.1.4.1.1.2	PUESTOS FIJOS EN MERCADOS CONTRUÍDOS PUESTOS SEMIFIJOS EN MERCADOS	0.00
	CONSTRUÍDOS	0.00
4.1.4.1.1.3	PUESTOS FIJOS EN PLAZAS, CALLES O	
	TERRENOS	0.00
4.1.4.1.1.4	PUESTOS SEMIFIJOS EN PLAZAS, CALLES O	
	TERRENOS	0.00
4.1.4.1.1.5	CASETAS O PUESTOS UBICADOS EN LA VÍA	0.00
	PÚBLICA	0.00
4.1.4.1.1.6	VENDEDORES AMBULANTES O ESPORÁDICOS	0.00
4.1.4.1.1.7	OTORGAMIENTO, TRASPASO Y SUCESIÓN DE	0.00
4.1.4.1.1.8	CONCESIÓN DE CASETA O PUESTO	
4.1.4.1.1.9	DERECHO DE USO DE PISO PARA DESCARGA	0.00
4.1.4.1.1.10	REGULARIZACIÓN DE CONCESIONES AMPLIACIÓN O CAMBIO DE GIRO	0.00
4.1.4.1.1.11	INSTALACIÓN DE CASETAS	0.00
4.1.4.1.1.12	REAPERTURA DE PUESTO, LOCAL O CASETA	0.00
4.1.4.1.1.13	ASIGNACIÓN DE CUENTA POR PUESTO	0.00
4.1.4.1.1.14	PERMISO PARA REMODELACIÓN	0.00
4.1.4.1.1.15	DIVISIÓN Y FUSIÓN DE LOCALES	0.00
4.1.4.1.1.16	OTROS CONCEPTOS DE MERCADOS	0.00
.4.1.2	PANTEONES	0.00 19,848.00
.4.1.2.1	TRASLADO DE CADÁVERES FUERA DEL	19,848.00
4 1 4 1 0 0	MUNICIPIO	0.00
4.1.4.1.2.2	TRASLADO DE CADÁVERES O RESTOS A	0.00
4.1.4.1.2.3	CEMENTERIOS DEL MUNICIPIO	0.00
4.1.4.1.2.4	INTERNACIÓN DE CADÁVERES AL MUNICIPIO	0.00
	USO DEL DEPÓSITO DE CADÁVERES (ANFITEATRO)	0.00
4.1.4.1.2.5	CONSTRUCCIÓN DE MONUMENTOS, BÓVEDAS,	
	MAUSOLEOS	0.00
4.1.4.1.2.6	INHUMACIÓN	
4.1.4.1.2.7	EXHUMACIÓN	0.00
4.1.4.1.2.8	PERPETUIDAD	0.00
4.1.4.1.2.9	REFRENDO ANUAL	19,848.00
4.1.4.1.2.10	SERVICIOS DE REINHUMACIÓN	0.00
4.1.4.1.2.11	DEPÓSITOS DE RESTOS EN NICHOS O GAVETAS	0.00
4.1.4.1.2.12	CONSTRUCCION, RECONSTRUCCIÓN O	0.00 0.00
4 1 4 1 0 10	PROFUNDIZACIÓN DE FOSAS	0.00
4.1.4.1.2.13 4.1.4.1.2.14	CONSTRUCCIÓN O REPARACIÓN DE MONUMENTOS	0.00
4.1.4.1.2.14	MANTENIMIENTO DE PASILLOS, ANDENES Y	0.00
4.1.4.1.2.15	SERVICIOS GENERALES DE LOS PANTEONES	0.00
· • + • 1 • + • < • 10	CERTIFICADOS POR EXPEDICIÓN DE	0.00
	ANTECEDENTES DE TÍTULO O CAMBIO DE TITULAR	
4.1.4.1.2.16	SERVICIOS DE INCINERACIÓN	
4.1.4.1.2.17	SERVICIOS DE INCINERACION SERVICIOS DE VELATORIO, CARROZA O DE	0.00
	CARROZA O DE	0.00

4 1 4 1 2 10	OMNIBÚS DE ACOMPAÑAMIENTO	
4.1.4.1.2.18	ENCORT. DE FOSA, CONSTR. DE BÓVEDAS,	0.00
	CIERRE DE GAVETAS Y NICHOS, CONSTR. DE	
4.1.4.1.2.19	TALUDES, AMPL. DE FOSAS	
4.1.4.1.2.19	GRABADO DE LETRAS, NÚMEROS O SIGNOS POR	0.00
4.1.4.1.2.20	UNIDAD	
4.1.4.1.2.21	DESMONTE Y MONTE DE MONUMENTOS	0.00
4.1.4.1.3	OTROS CONCEPTOS DE PANTEONES RASTRO	0.00
4.1.3.1	TRASLADO DE GANADO	0.00
····.4.1.3.2	USO DE CORRAL	0.00
4.1.4.1.3.3	CARGA Y DESCARGA DE GANADO	0.00
4.1.4.1.3.4	REFRIGERACIÓN (RASTRO)	0.00
4.1.4.1.3.5	MATANZA DE AVES DE CORRAL	0.00
4.1.4.1.3.6	MATANZA DE AVES DE CORKAL MATANZA DE GANADO VACUNO POR CABEZA	0.00
4.1.4.1.3.7	MATANZA DE GANADO PORCINO POR CABEZA	0.00
4.1.4.1.3.8	MATANZA DE GANADO BOVINO POR CABEZA	0.00
4.1.4.1.3.9	MATANZA DE GANADO LANAR O CABRÍO POR	0.00
	CABEZA	0.00
4.1.4.1.3.10	MATANZA DE CONEJOS POR CABEZA	
4.1.4.1.3.11	MATANZA DE OTROS ANIMALES	0.00
4.1.4.1.3.12	REGISTRO DE FIERROS, MARCAS, ARETES Y	0.00
	SEÑALES DE SANGRE	0.00
4.1.4.1.3.13	REFRENDO DE FIERROS, MARCAS, ARETES Y	
	SEÑALES DE SANGRE	0.00
4.1.4.1.3.14	OTROS CONCEPTOS DE RASTRO	
4.1.4.3	DERECHOS POR PRESTACIÓN DE SERVICIOS	0.00
4.1.4.3.1	ALUMBRADO PÚBLICO	96,659.50
4.1.4.3.2	ASEO PÚBLICO	0.00
4.1.4.3.2.1	RECOLECCIÓN DE BASURA EN AREA COMERCIAL	0.00
4.1.4.3.2.2	RECOLECCIÓN DE BASURA EN AREA INDUSTRIAL	0.00
4.1.4.3.2.3	RECOLECCION DE BASURA EN CASA-HABITACIÓN	0.00
4.3.2.4	LIMPIEZA DE PREDIOS	0.00
.4.3.2.5	BARRIDO DE CALLES	0.00 0.00
4.1.4.3.2.6	OTROS CONCEPTOS DE ASEO PÚBLICO	
4.1.4.3.3	PARQUES Y JARDINES	0.00 0.00
4.1.4.3.4	CERTIFICACIONES, CONSTANCIAS Y	9,250.00
4 1 4 2 4 1	LEGALIZACIONES	9,200.00
4.1.4.3.4.1	COPIAS DE DOCUMENTOS EXISTENTES EN LOS	0.00
4.1.4.3.4.2	ARCHIVOS MUNICIPALES	0.00
4.1.4.3.4.2	EXPEDICIÓN DE CERTIF. DE RESIDENCIA,	0.00
	ORIGEN, DEP. ECONÓMICA, DE SIT. FISCAL	
4.1.4.3.4.3	Y DE MORADA CONYUGAL	
4.1.4.3.4.4	BÚSQUEDA DE DOCUMENTOS	0.00
·····	CONSTANCIAS Y REFRENDOS PARA EL	0.00
	FUNCIONAMIENTO COMERCIAL, INDUSTRIAL Y	
4.1.4.3.4.5	DE SERVICIOS	
4.1.4.3.5	OTRAS CERTIFICACIONES Y CONSTANCIAS	9,250.00
4.1.4.3.5.1	LICENCIAS Y PERMISOS	15,629.50
	PERMISOS DE CONSTRUCCIÓN,	0.00
4.1.4.3.5.2	RECONSTRUCCIÓN Y AMPLIACIÓN DE INMUEBLES	
	REMODELACIÓN DE BARDAS Y FACHADAS DE FINCAS URBANAS Y RÚSTICAS	0.00
4.1.4.3.5.3	DEMOLICIÓN DE CONSTRUCCIONES	· · · · · · · · · · · · · · · · · · ·
4.1.4.3.5.4	ASTENACIÓN DE NÚMERO ORTEN	0.00
4.1.4.3.5.5	ASIGNACIÓN DE NÚMERO OFICIAL A PREDIOS ALINEACIÓN Y USO DE SUELO	0.00
4.1.4.3.5.6	RENOVACIÓN DE LICENCIAS DE TOUR	11,802.00
4.1.4.3.5.7	RENOVACIÓN DE LICENCIAS DE CONSTRUCCIÓN RETIRO DE SELLO DE OBRA SUSPENDIDA	0.00
	UBKA SUSPENDIDA	0.00

NOTAS AL ESTADO DE ACTIVIDADES Al 31 de Enero de 2022 (Cifras en pesos)

4.1.4.3.5.8	REGULARIZACIÓN DE CONSTRUCCIÓN DE CASA	0.00
4 1 4 2 5 0	HABITACIÓN, COMERCIAL E INDUSTRIAL	
4.1.4.3.5.9	PERMISO PARA CONSTRUCCIÓN DE ALBERCAS	0.00
4.1.4.3.5.10	PERMISOS PARA FRACCIONAMIENTO	0.00
4.1.4.3.5.11	APROBACIÓN Y REVISIÓN DE PLANOS	0.00
4.1.4.3.5.12	OTROS CONCEPTOS DE PERMISOS EN MATERIA	0.00
	DE CONSTRUCCIÓN	0.00
4.1.4.3.5.13	LICENCIAS, PERMISOS O AUTORIZACIONES	0.00
	POR COMERCIALIZACIÓN DE BEBIDAS	0.00
	ALCOHÓLICAS EN ENVASES CERRADOS	
·····.4.3.5.14	LICENCIAS, PERMISOS O AUTORIZACIONES	0.00
	POR COMERCIALIZACIÓN DE BEBIDAS	0.00
	ALCOHÓLICAS EN ENVASES ABIERTOS	
4.1.4.3.5.15	LICENCIAS, PERMISOS O AUTORIZACIONES	00
	POR VENTA AL COPEO DE BEBIDAS	0.00
	ALCOHÓLICAS	
4.1.4.3.5.16	PERMISOS TEMPORALES DE COMERCIALIACIÓN	
	DE BEBIDAS ALCOHÓLICAS	0.00
4.1.4.3.5.17	LICENCIAS, PERMISOS O AUTORIZACIONES	
	POR FUNC. EN HORARIO EXTRAORDINARIO DE	0.00
	BEBIDAS ALCOHÓLICAS	
4.1.4.3.5.18	REVALIDACIÓN ANUAL DE LICENCIAS DE	
	FUNCIONAMIENTO, DISTRIBUCIÓN Y COMERC.	0.00
	DE BEBIDAS ALCOHÓLICAS	
4.1.4.3.5.19	AUTORIZACIÓN DE MODIFICACIONES A LAS	
	LICENCIAS PARA EL EUNCLONANTENER	0.00
	LICENCIAS PARA EL FUNCIONAMIENTO, DISTR. Y COMERCIALIZACIIÓN	
4.1.4.3.5.20	OTROS CONCEPTOS DE LICENCIAS Y	
	BEERENDOS DE EUNO	3,827.50
	REFRENDOS DE FUNC., COMERCIAL, INDUSTRIAL Y DE SERVICIOS	
4.1.4.3.5.21	DEPMISOS DADA ANNOLOS	
	PERMISOS PARA ANUNCIOS Y PUBLICIDAD DE	0.00
4.3.5.22	PARED, ADOSADOS O AZOTEAS	
1.0.0.22	PERMISOS PARA ANUNCIOS Y PUBLICIDAD DE	0.00
Same -	PINTADO O INTEGRADO EN ESCAPARATE O	
4.1.4.3.5.23	TOLDO	
4.1.4.0.0.2	PERMISOS PARA ANUNCIOS Y PUBLICIDAD DE	0.00
4.1.4.3.5.24	ANUNCIOS COLOCADOS	
4.1.4.5.5.24	PERMISOS PARA ANUNCIOS Y PUBLICIDAD DE	0.00
	DIFUSIÓN FONÉTICA DE PUBLICIDAD POR	
4.1.4.3.5.25	UNIDAD DE SONIDO	
4.1.4.3.3.25	PERMISOS PARA ANUNCIOS Y PUBLICIDAD DE	0.00
	CARTELERAS DE CINES, CIRCOS, TEATROS,	0.00
A 1 A 2 C	OTROS	
4.1.4.3.6	AGUA POTABLE, DRENAJE Y ALCANTARILLADO	54,110.00
4.1.4.3.6.1	USO DOMÉSTICO DE AGUA POTABLE	54,110.00
4.1.4.3.6.2	USO COMERCIAL DE AGUA POTABLE	0.00
4.1.4.3.6.3	USO INDUSTRIAL DE AGUA POTABLE	
4.1.4.3.6.4	USO DOMÉSTICO DE DRENAJE Y	0.00
	ALCANTARILLADO	0.00
4.1.4.3.6.5	USO COMERCIAL DE DRENAJE Y	0.00
	ALCANTARILLADO	0.00
4.1.4.3.6.6	USO INDUSTRIAL DE DRENAJE Y	
	ALCANTARILLADO	0.00
4.1.4.3.6.7	AGUA POTABLE REZAGOS	
4.1.4.3.6.8	CAMBIO DE USUARIO DE AGUA POTABLE,	0.00
	DRENAJE Y ALCANTARILLADO	0.00
4.1.4.3.6.9	BAJA Y CAMBIO DE MEDIDOR	
4.1.4.3.6.10	RECONEXIÓN A LA RED DE AGUA POTABLE	0.00 .
	A A A A A A A A A A A A A A A A A A A	0.00

1

4.1.4.3.6.11	RECONEXIÓN A LA TUBERÍA DE DRENAJE	0.00
4.1.4.3.6.12	DESASOLVE DE ALCANTARILLADO PÚBLICO	0.00
4.1.4.3.6.13	OTROS CONCEPTOS DE AGUA POTABLE,	0.00
4.1.4.3.7	DRENAJE Y ALCANTARILLADO	
4.1.4.3.7.1	REGISTRO CIVIL	17,670.00
4.1.4.3.7.2	REGISTRO DE NACIMIENTO	0.00
4.1.4.3.7.3	REGISTRO DE MATRIMONIO	0.00
4.1.4.3.7.4	CERTIFICADO DE DEFUNCIÓN	0.00
.4.3.8	OTROS CONCEPTOS DE REGISTRO CIVIL SEGURIDAD PÚBLICA	17,670.00
4.3.8.1		0.00
·····	SERV. PRESTADOS POR LAS AUTORIDADES DE	0.00
	SEG. PÚBLICA ELEMENTO CONTRATADO POR 12 HRS.	
4.1.4.3.8.2		
	SERV. PRESTADOS POR LAS AUTORIDADES DE SEG. PÚBLICA ELEMENTO CONTRATADO POR 24	0.00
	HRS.	
4.1.4.3.8.3	OTRAS SERVICIOS PRESTADOS POR LAS	
	AUTORIDADES DE SEGURIDAD PÚBLICA	0.00
4.1.4.3.9	TRÁNSITO Y VIALIDAD	
4.1.4.3.9.1	PERMISO PROVISIONAL PARA CARGA Y	0.00
	DESCARGA	0.00
4.1.4.3.9.2	SERVICIOS DE ARRASTRE EN GRÚA	
4.1.4.3.9.3	SERVICIOS ESPECIALES DE PATRULLA	0.00
4.1.4.3.9.4	SERVICIOS ESPECIALES ELEMENTO PEDESTRE	0.00
4.1.4.3.9.5	OTROS SERVICIOS ESPECIALES	0.00
4.1.4.3.10	ESTACIONAMIENTO DE VEHÍCULOS EN LA VÍA	0.00
	PÚBLICA	0.00
4.1.4.3.10.1	ESTACIONAMIENTO PERMANENTE	0.00
4.1.4.3.10.2	ESTACIONAMIENTO DE VEHÍCULOS DE	0.00
	ALQUILER O DE CARGA	0.00
4.1.4.3.10.3	ESTACIONAMIENTO DE AUTOMÓVILES EN	0.00
	MERCADOS Y PLAZAS	0.00
4.3.10.4	ESTACIONAMIENTO DE CAMIONETAS EN	0.00
$\sim$	MERCADOS Y PLAZAS	0.00
4.1.4.3.10.5	ESTACIONAMIENTO DE AUTOBUSES Y CAMIONES	0.00
4 1 4 2 30 6	EN MERCADOS Y PLAZAS	0.00
4.1.4.3.10.6	OCUPACIÓN DE LA VÍA PÚBLICA	0.00
4.1.4.3.10.7	OTROS CONCEPTOS DE ESTACIONAMIENTO DE	0.00
4.1.4.4	VEHÍCULOS EN VÍA PÚBLICA	
4.1.4.5	ACCESORIOS DE DERECHOS	0.00
1.1.1.1.5	DERECHOS NO COMP. EN LA LEY DE ING.	0.00
	VIGENTE CAUS. EN EJER. FISC. ANT. PEND. DE LIQ. O PAGO	
4.1.4.9	OTROS DERECHOS	
4.1.5	PRODUCTOS	0.00
4.1.5.1	PRODUCTOS	35,335.00
4.1.5.1.1	ESPACIOS EN MERCADOS MUNICIPALES	35,335.00
4.1.5.1.2	ESPACIOS EN MERCADOS MONICIPALES ESPACIOS EN LA CENTRAL DE ABASTO	0.00
4.1.5.1.3	ESPACIOS EN DA CENTRAL DE ABASTO ESPACIOS EN PORTALES Y ÁREAS MUNICIPALES	0.00
4.1.5.1.4	ESPACIOS TEMPORALES EN ÁREAS MUNICIPALES	0.00
4.1.5.1.5	ESPACIOS EN VÍA PÚBLICA OBRAS	0.00
	CONSTRUCCIÓN	0.00
4.1.5.1.6	ESPACIOS EN SUBSUELO CONSTRUCCIÓN	
	PERMANENTE	0.00
4.1.5.1.7	ESTACIONAMIENTO DE VEHÍCULOS VÍA PÚBLICA	
4.1.5.1.8	VENTA DE FORMATOS OFICIALES	0.00
4.1.5.4	PRODUCTOS NO COMP. EN LA LEY DE ING.	35,335.00
	VIGENTE CAUS. EN EJER. FISC. ANT. PEND.	0.00
	TIDE. ANT. PEND.	

### NOTAS AL ESTADO DE ACTIVIDADES Al 31 de Enero de 2022 (Cifras en pesos)

4.1.6	DE LIQ. O PAGO APROVECHAMIENTOS	
4.1.6.2	MULTAS	0.00
4.1.6.3	INDEMNIZACIONES	0.00
4.1.6.4	REINTEGROS	0.00
4.1.6.5	APROVECHAMIENTOS PROVENIENTES DE OBRAS	0.00
	PÚBLICAS	0.00
4.1.6.6	APROVECHAMIENTOS NO COMP. EN LA LEY DE	0.00
	ING. VIGENTE CAUS. EN EJER. FISC. ANT.	0.00
	PEND. DE LIQ. O PAGO	
·	ACCESORIOS DE APROVECHAMIENTOS	0.00
4.1.6.9	OTROS APROVECHAMIENTOS	0.00
4.1.7	INGRESOS POR VENTA DE BIENES Y	0.00
	PRESTACIÓN DE SERVICIOS	0.00
4.1.7.1	INGRESOS POR VENTA DE BIENES Y PREST.	0.00
	DE SERV. DE INST. PÚBLICAS DE SEGURIDAD	0.00
	SOCIAL	
4.1.7.2	INGRESOS POR VENTA DE BIENES Y PREST.	0.00
	DE SERV. DE EMPR. PRODUCT. DEL ESTADO	0100
4.1.7.3	INGRESOS POR VENTA DE BIENES Y PREST.	0.00
	DE SERV. DE ENT. PARAEST. Y FIDEIC. NO	0.00
	EMPR Y NO FINANC	
4.1.7.4	INGRESOS POR VENTA DE BIENES Y PREST.	0.00
	DE SERV. DE ENT. PARAEST. EMPR NO	
4 3 7 5	FINANC C/PART EST MAY	
4.1.7.5	INGRESOS POR VENTA DE BIENES Y PREST.	0.00
	DE SERV. DE ENT. PARAEST. EMPR FINANC	
4.1.7.6	MONET C/PART EST MAY	
4.1.7.0	INGRESOS POR VENTA DE BIENES Y PREST.	0.00
	DE SERV. DE ENT. PARAEST. EMPR FINANC	
4.1.7.7	NO MONET C/PART EST MAY INGRESOS POR VENTA DE BIENES Y PREST.	
	DE SERV. DE FIDEIC. FINANC PÚBLICOS	0.00
$\sim$ 2	C/PART EST MAY	
4.1.7.8	INGRESOS POR VENTA DE BIENES Y PREST.	
	DE SERV. DE LOS PODERES LEG. Y JUDICIAL	0.00
	Y DE LOS ÓRGANOS AUT.	
	TOTAL	100 017 50
		198,617.50
EA-02 PARTICIP	ACIONES, APORTACIONES, CONVENIOS, INCENTIVOS DERIVADOS DE	τα σοταφοραστόν
riscal,	FONDOS DISTINTOS DE APORTACIONES, TRANSFERENCIAS, ASIGNAC	IONES SUBSTRICS
Y SUBVEN	CIONES, Y PENSIONES Y JUBILACIONES:	10423, 305310103
Cuenta	Nombre de la Cuenta	Monto
4.2	PART, APORT, CONV, INCENT. DERIV. D/COLAB.	28,856.95
	FISCAL, F. DIST. DE APORT, TRANSF, ASIG,	·
4 0 1	SUBS Y SUBV Y P Y JUB	
4.2.1	PART, APORT, CONV, INCENT. DERIV. D/COLAB.	28,856.95
4.2.1.1	FISCAL, F. DIST. DE APORT	
	PARTICIPACIONES	28,856.95
4.2.1.1.1 4.2.1.1.2	FONDO GENERAL DE PARTICIPACIONES	0.00
4.2.1.1.3	FONDO DE FOMENTO MUNICIPAL	0.00
4.2.1.1.4	FONDO DE FISCALIZACIÓN Y RECAUDACIÓN FONDO DE COMPENSACIÓN	0.00
4.2.1.1.5	FONDO DE COMPENSACION FONDO DE EVERDACCIÓN DE UTERRATERIA	10,101.79
4.2.1.1.6	FONDO DE EXTRACCIÓN DE HIDROCARBUROS	0.00
	IMPUESTO ESPECIAL SOBRE PRODUCCIÓN Y SERVICIOS	0.00

SERVICIOS

0.136% DE LA RECAUDACIÓN FEDERAL

4.2.1.1.7

0.00

	PARTICIPABLE	
4.2.1.1.8	3.17% SOBRE EXTRACCIÓN DE PETRÓLEO	
4.2.1.1.9	GASOLINAS Y DIÉSEL	0.00
4.2.1.1.10	FONDO DEL IMPUESTO SOBRE LA RENTA	18,755.16
4.2.1.1.11	FONDO DE ESTABILIZACIÓN DE LOS INGRESOS	0.00
	DE LAS ENTIDADES FEDERATIVAS	0.00
4.2.1.2	APORTACIONES	
4.2.1.2.1	FONDO DE APORTACIONES PARA LA NÓMINA	0.00
	EDUCATIVA Y GASTO OPERATIVO	0.00
1.2.2	FONDO DE APORTACIONES PARA LOS	
No. of the second se	SERVICIOS DE SALUD	0.00
4.2.1.2.3	FONDO DE APORTACIONES PARA LA	
	INFRAESTRUCTURA SOCIAL	0.00
4.2.1.2.4	FONDO DE APORTACIONES PARA EL	
	FORTALECIMIENTO DE LOS MUNICIPIOS	0.00
4.2.1.2.5	FONDO DE APORTACIONES MÚLTIPLES	
4.2.1.2.6	FONDO DE APORTACIONES PARA LA EDUCACIÓN	0.00
	TECNOLOGICA Y DE ADULTOS	0.00
4.2.1.2.7	FONDO DE APORTACIONES PARA LA SEGURIDAD	
	PÚBLICA DE LOS ESTADOS Y DEL DISTRITO	0.00
	FEDERAL	
4.2.1.2.8	FONDO DE APORTACIONES PARA EL	
	FORTALECIMIENTO DE LAS ENTIDADES	0.00
	FEDERATIVAS	
4.2.1.3	CONVENIOS	0.00
4.2.1.3.1	CONVENIOS DE PROTECCIÓN SOCIAL EN SALUD	0.00
4.2.1.3.2	CONVENIOS DE DESCENTRALIZACIÓN	0.00
4.2.1.3.3	CONVENIOS DE REASIGNACIÓN	0.00
4.2.1.3.4	OTROS CONVENIOS Y SUBSIDIOS	0.00
4.2.1.4	INCENTIVOS DERIVADOS DE LA COLABORACIÓN	0.00
4 2 3 4 3	FISCAL	0.00
4.2.1.4.1	TENENCIA O USO DE VEHÍCULOS	0.00
1.4.2	FONDO DE COMPENSACIÓN ISAN	0.00 0.00
	IMPUESTO SOBRE AUTOMÓVILES NUEVOS	0.00
4.2.1.4.4	FONDO DE COMPENSACIÓN DE REPECOS-	0.00
4.2.1.4.5	INTERMEDIOS	0.00
4.2.1.5	OTROS INCENTIVOS ECONÓMICOS	0.00
4.2.1.5.1	FONDOS DISTINTOS DE APORTACIONES	0.00
4.2.1.9.1	FONDO PARA ENTIDADES FEDERATIVAS Y	0.00
4.2.1.5.2	MUNICIPIOS PRODUCTORES DE HIDROCARBUROS	0.00
4.2.2	FONDO MINERO	0.00
* • 4 • 4	TRANSFERENCIAS, ASIGNACIONES, SUBSIDIOS	0.00
	Y SUBVENCIONES Y PENSIONES Y	
4.2.2.1	JUBILACIONES TRANSCERDENALES	
	TRANSFERENCIAS INTERNAS Y ASIGNACIONES	0.00
4.2.2.1.1	DEL SECTOR PÚBLICO	
4.2.2.1.2	CORRIENTES DE CAPITAL	0.00
4.2.2.3		0.00
4.2.2.3.1	SUBSIDIOS Y SUBVENCIONES	0.00
	RECIBIDOS POR ENTIDADES EMPRESARIALES	0.00
4.2.2.3.1.1	PÚBLICAS NO FINANCIERAS CORRIENTES	
4.2.2.3.1.2	DE CAPITAL	0.00
4.2.2.3.2	RECIRING DOR ENTERDED TO THE	0.00
	RECIBIDOS POR ENTIDADES EMPRESARIALES PÚBLICAS FINANCIERAS	0.00
4.2.2.3.2.1	CORRIENTES	
4.2.2.3.2.2	DE CAPITAL	0.00
4.2.2.5	PENSIONES Y JUBILACIONES	0.00
		0.00
COL NAV DOOD NO TO THE		

### NOTAS AL ESTADO DE ACTIVIDADES Al 31 de Enero de 2022 (Cifras en pesos)

4.2.2.5.1	CORRIENTES	0.00
4.2.2.5.2	DE CAPITAL	0.00
4.2.2.7	TRANSFERENCIAS DEL FONDO MEXICANO DEL PETRÓLEO PARA LA ESTABILIZACIÓN Y EL DESARROLLO	0.00
	TOTAL	28,856.95

### EA-03 OTROS INGRESOS Y BENEFICIOS: Cuenta Nombre de la Cuenta

Cuenta	Nombre de la Cuenta	Monto	Naturaleza
~~j	OTROS INGRESOS Y BENEFICIOS	2 038 04	
.3.1	INGRESOS FINANCIEROS	2,000.00	
3.1.1	INTERESES GANADOS DE TÍTULOS, VALORES Y		
	DEMÁS INSTRUMENTOS FINANCIEROS	0.00	
.3.1.1.1	INTERNOS	0 00	
.3.1.1.2	EXTERNOS	0.00	
.3.1.9	OTROS INGRESOS FINANCIEROS		
.3.1.9.1	INTERNOS	2,050.00	
.3.1.9.2	EXTERNOS	2 038 06	
.3.2	INCREMENTO POR VARIACIÓN DE INVENTARIOS	2,000.00	
.3.2.1	INCREMENTO POR VARIACIÓN DE INVENTARIOS	0.00	
	DE MERCANCÍAS PARA VENTA	0.00	
.3.2.2	INCREMENTO POR VARIACIÓN DE INVENTARIOS	0.00	
	DE MERCANCÍAS TERMINADAS	0.00	
3.2.3	INCREMENTO POR VARIACIÓN DE INVENTARIOS	0.00	
	DE MERCANCÍAS EN PROCESO DE ELABORACIÓN	0.00	
3.2.4	INCREMENTO POR VARIACIÓN DE INVENTARIOS	0.00	
	DE MATERIAS PRIMAS, MATERIAL. Y	0.00	
	SUMINISTROS PARA PRODUCCIÓN		
.3.2.5	INCREMENTO POR VARIACIÓN DE INVENTARIOS	0.00	
	DE MATERIAS PRIMAS, MATERIALES Y	0.00	
	SUMINISTROS DE CONSUMO		
.3	DISMINUCIÓN DEL EXCESO DE ESTIMACIONES	0.00	
1	POR PÉRDIDA O DETERIORO U OBSOLESCENCIA	0.00	
3.3.1	DISMINUCIÓN DEL EXCESO DE ESTIMACIONES	0.00	
	POR PÉRDIDA O DETERIORO U OBSOLESCENCIA	0.00	
3.4	DISMINUCIÓN DEL EXCESO DE PROVISIONES	0.00	
3.4.1	DISMINUCIÓN DEL EXCESO DE PROVISIONES	0.00	
3.9	OTROS INGRESOS Y BENEFICIOS VARIOS	0.00	
3.9.2	BONIFICACIONES Y DESCUENTOS OBTENIDOS	0.00	
3.9.3	DIFERENCIAS POR TIPO DE CAMBIO A FAVOR	0.00	
3.9.4	DIFERENCIAS DE COTIZACIONES A FAVOR EN	0.00	
	VALORES NEGOCIABLES	0.00	
3.9.5	RESULTADO POR POSICIÓN MONETARIA		
3.9.6	UTILIDADES POR PARTICIPACIÓN PATRIMONIAL	0.00	
3.9.7	DIFERENCIAS POR REESTRUCTURACIÓN DE	0.00	
	DEUDA PÚBLICA A FAVOR	0.00	
3.9.9	OTROS INGRESOS Y BENEFICIOS VARIOS		
3.9.9.1	UTILIDAD POR VENTA DE BIENES	0.00	
	PATRIMONIALES	0.00	
3.9.9.1.1	VENTA DE ACTIVOS FIJOS		
3.9.9.1.2		0.00	
3.9.9.1.3	VENTA DE OBJETOS DE VALOR	0.00	
3.9.9.2	VENTA DE ACTIVOS NO PRODUCIDOS	0.00	
3.9.9.2.	RECUPERACIÓN DE INVERSIONES FINANCIERAS	0.00	
3.9.9.2.1	REALIZADAS CON FINES DE POLÍTICA		
3.9.9.2.1	VENTA DE ACCIONES Y PARTICIPACIONES DE	0.00	
3.9.9.2.2	CAPITAL ADQUIRIDAS CON FINES DE POLÍTICA		
3.9.9.2.2	VENTA DE OBLIGACIONES NEGOCIABLES	0.00	

NOTAS AL ESTADO DE ACTIVIDADES Al 31 de Enero de 2022 (Cifras en pesos)

0.00

0.00

0.00

0.00

0.00

4.3.9.9.3	ADQUIRIDAS CON FINES DE POLÍTICA		
	RECUPERACIÓN DE INVERSIONES FINANCIERAS REALIZADAS CON FINES DE LIQUIDEZ	0.00	
4.3.9.9.3.1	VENTA DE ACCIONES Y PARTICIPACIONES DE CAPITAL	0.00	
4.3.9.9.3.1.1	INTERNOS		
4.3.9.9.3.1.2	EXTERNOS	0.00	
4.3.9.9.3.2	VENTA DE TÍTULOS Y VALORES	0.00	
.9.9.3.3	REPRESENTATIVOS DE LA DEUDA	0.00	
N 2	VENTA DE OBLIGACIONES NEGOCIABLES TOTAL	0.00	
Sec.	TOTUD	2,038,06	

EA-04 GASTOS Y OTRAS PÉRDIDAS: Cuenta Nombre de la Cuenta

### Monto 💡 5.1 GASTOS DE FUNCIONAMIENTO 1,064,374.28 93.85 5.1.1 SERVICIOS PERSONALES REMUNERACIONES AL PERSONAL DE CARÁCTER 772,546.23 68.12 5.1.1.1 760,527.70 67.06 PERMANENTE 5.1.1.1.1 DIETAS 5.1.1.1.1.1 0.00 DIETAS 5.1.1.1.2 0.00 HABERES 5.1.1.1.2.1 0.00 HABERES 5.1.1.1.3 0.00 SUELDOS BASE AL PERSONAL PERMANENTE 760,527.70 67.06 5.1.1.1.3.1 SUELDOS BASE AL PERSONAL DE BASE 127,810.62 11.27 5.1.1.1.3.2 SUELDO BASE AL PERSONAL DE CONFIANZA 5.1.1.1.4 REMUNERACIONES POR ADSCRIPCIÓN LABORAL 632,717.08 55.79 0.00 EN EL EXTRANJERO 5.1.1.1.4.1 DEMILLED

5.1.1.1.4.1	REMUNERACIONES POR ADSCRIPCIÓN LABORAL EN EL EXTRANJERO	0.00	0.00
5.1.1.2	REMUNERACIONES AL PERSONAL DE CARÁCTER	0.00	0.00
· 1.2.1	TRANSITORIO HONORARIOS ASIMILARIA	0.00	0.00
.1.2.1.1	HONORARIOS ASIMILABLES A SALARIOS HONORARIOS ASIMILABLES A SALARIOS	0.00	0.00
5.1.1.2.2	SUELDOS BASE AL PERSONAL EVENTUAL	0.00	0.00
5.1.1.2.2.1	SUELDOS BASE AL PERSONAL EVENTUAL	0.00	0.00
5.1.1.2.3	RETRIBUCIONES DOD GERMAN	0.00	0.00
	RETRIBUCIONES POR SERVICIOS DE CARÁCTER SOCIAL	0.00	0.00
5.1.1.2.3.1	RETRIBUCIONES POR SERVICIOS DE CARÁCTER SOCIAL	0.00	0.00
5.1.1.2.4	RETRIB. A LOS REPRESENT. DE LOS TRABAJADORES Y DE LOS PATRONES E	0.00	0.00
5.1.1.2.4.1	N LA JUNTA DE CONCILIACIÓN Y ARBITR. RETRIB. A LOS REPRESENT. DE LOS TRABAJADORES Y DE LOS PATRONES E	0.00	0.00
5.1.1.3	N LA JUNTA DE CONCILIACIÓN Y ARBITR. REMUNERACIONES ADICIONALES Y ESPECIALES		
5.1.1.3.1	PRIMAS POR AÑOS DE SERVICIOS EFECTIVOS	0.00	0.00
	PRESTADOS	0.00	0.00
5.1.1.3.1.1	PRIMA QUINQUENAL POR AÑOS DE SERVICIOS EFECTIVOS PRESTADOS	0.00	0.00
5.1.1.3.1.2	PRIMA DE ANTIGÜEDAD		
5.1.1.3.2	PRIMAS DE VACACIONES, DOMINICAL Y	0.00	0.00
	GRATIFICACIÓN DE FIN DE AÑO	0.00	0.00
5.1.1.3.2.1	PRIMAS DE VACACIONES Y DOMINICAL		
5.1.1.3.2.2	AGUINALDO O CRATIFICACIÓN DE TR	0.00	0.00
5.1.1.3.3	AGUINALDO O GRATIFICACIÓN DE FIN DE AÑO HORAS EXTRAORDINARIAS	0.00	0.00
5.1.1.3.3.1	HORAS EXTRAORDINARIAS	0.00	0.00
m.	MORGO EXTRAORDINARIAS	0.00	0.00

5.1.1.3.4	COMPENSACIONES	0.00	0.00
5.1.1.3.4.1	COMPENSACIONES POR TITULACIÓN A NIVEL	0.00	0.00
	LICENCIATURA, MAESTRÍA Y DOCTORADO		
5.1.1.3.4.2	COMPENSACIONES A SUSTITUTOS DE PROF. EN	0.00	0.00
	EDO. GRÁVIDO Y PERSONAL DOCENTE CON		
	LICENCIA PREJUBILATORIA		
5.1.1.3.4.3	COMPENSACIÓN POR ADQUISICIÓN DE	0.00	0.00
<b>F</b> 1 3 3 4 4	MATERIAL DIDÁCTICO		
5.1.1.3.4.4	COMPENSACIÓN A DOCENTES, PEDAGÓGICAS	0.00	0.00
·	GENÉRICAS Y ESPECÍFICAS		
5.1.1.3.4.6	COMPENSACIONES POR SERVICIOS ESPECIALES COMPENSACIONES ADICIONALES POR	0.00	0.00
J.I.I.J.4.0	SERVICIOS ESPECIALES	0.00	0.00
5.1.1.3.4.7	COMPENSACIÓN POR ACTUALIZACIÓN Y	0.00	0.00
	FORMACIÓN ACADÉMICA	0.00	0.00
5.1.1.3.4.8	SOBRESUELDOS	0.00	0.00
5.1.1.3.4.9	OTRAS COMPENSACIONES	0.00	0.00
5.1.1.3.5	SOBREHABERES	0.00	0.00
5.1.1.3.5.1	SOBREHABERES	0.00	0.00
5.1.1.3.6	ASIGNACIONES DE TÉCNICO, DE MANDO, POR	0.00	0.00
	COMISIÓN, DE VUELO Y DE TÉCNICO ESPECIAL		0.00
5.1.1.3.6.1	ASIGNACIONES DE TÉCNICO, DE MANDO, POR	0.00	0.00
	COMISIÓN, DE VUELO Y DE TÉCNICO ESPECIAL		
5.1.1.3.7	HONORARIOS ESPECIALES	0.00	0.00
5.1.1.3.7.1	HONORARIOS ESPECIALES	0.00	0.00
5.1.1.3.8	PARTICIPACIONES POR VIGILANCIA EN EL	0.00	0.00
	CUMPLIMIENTO DE LAS LEYES Y CUSTODIA DE		
	VALORES		
5.1.1.3.8.1	PARTICIPACIONES POR VIGILANCIA EN EL	0.00	0.00
	CUMPLIMIENTO DE LAS LEYES Y CUSTODIA DE		
	VALORES		
5.1.1.4	SEGURIDAD SOCIAL	12,018.53	1.06
1.4.1	APORTACIONES DE SEGURIDAD SOCIAL	0.00	0.00
.1.4.1.1	APORTACIONES DE SEGURIDAD SOCIAL	0.00	0.00
5.1.1.4.2	APORTACIONES A FONDOS DE VIVIENDA	0.00	0.00
5.1.1.4.2.1 5.1.1.4.3	APORTACIONES A FONDOS DE VIVIENDA	0.00	0.00
5.1.1.4.3.1	APORTACIONES AL SISTEMA PARA EL RETIRO APORTACIONES AL SISTEMA PARA EL RETIRO	0.00	0.00
5.1.1.4.4	APORTACIONES AL SISIEMA PARA EL RETIRO APORTACIONES PARA SEGUROS	0.00	0.00
5.1.1.4.4.1	APORTACIONES PARA SEGUROS	12,018.53	1.06
5.1.1.5	OTRAS PRESTACIONES SOCIALES Y ECONÓMICAS	12,018.53	1.06
5.1.1.5.1	CUOTAS PARA EL FONDO DE AHORRO Y FONDO	0.00	0.00
	DE TRABAJO	0.00	0.00
5.1.1.5.1.1	CUOTAS PARA EL FONDO DE AHORRO Y FONDO	0.00	0.00
	DE TRABAJO	0.00	0.00
5.1.1.5.2	INDEMNIZACIONES	0.00	0.00
5.1.1.5.2.1	INDEMNIZACIONES POR SEPARACIÓN	0.00	0.00
5.1.1.5.2.2	INDEMNIZACIONES POR ACCIDENTE EN EL	0.00	0.00
	TRABAJO	0.00	0.00
5.1.1.5.2.3	PRIMA POR RIESGO DE TRABAJO	0.00	0.00
5.1.1.5.2.4	INDEMNIZACIONES POR RIESGO DE TRABAJO	0.00	0.00
5.1.1.5.3	PRESTACIONES Y HABERES DE RETIRO	0.00	0.00
5.1.1.5.3.1	PRESTACIONES Y HABERES DE RETIRO	0.00	0.00
5.1.1.5.4	PRESTACIONES CONTRACTUALES	0.00	0.00
5.1.1.5.4.1	PREVISIÓN SOCIAL MÚLTIPLE PARA PERSONAL	0.00	0.00
	DE EDUCACIÓN Y SALUD		
5.1.1.5.4.2	GRATIFICACIONES GENÉRICAS DE EDUCACIÓN	0.00	0.00
5.1.1.5.4.3	PRESTACIONES ESTABLECIDAS POR	0.00	0.00

	CONDICIONES GENERALES DE TRABAJO O		
	CONDICIONES GENERALES DE TRABAJO O CONTRATOS COLECTIVOS DE TRABAJO		
5.1.1.5.4.4	HOMOLOGACIÓN	0.00	0 00
5.1.1.5.5	APOYOS A LA CAPACITACIÓN DE LOS	0.00	0.00 0.00
	SERVIDORES PÚBLICOS	0.00	0.00
5.1.1.5.5.1	APOYOS A LA CAPACITACIÓN DE LOS	0.00	0.00
	SERVIDORES PÚBLICOS	0.00	0.00
5.1.1.5.9	OTRAS PRESTACIONES SOCIALES Y ECONÓMICAS	0.00	0.00
5.1.1.5.9.1	OTRAS PRESTACIONES SOCIALES	0.00	0.00
.1.5.9.2	PAGO EXTRAORDINARIO POR RIESGO	0.00	0.00
.1.5.9.3	OTRAS PRESTACIONES	0.00	0.00
5.1.1.6	PAGO DE ESTÍMULOS A SERVIDORES PÚBLICOS	0.00	0.00
5.1.1.6.1	ESTIMULOS	0.00	0.00
5.1.1.6.1.1	ESTÍMULOS POR PRODUCTIVIDAD Y EFICIENCIA	0.00	0.00
5.1.1.6.1.2	ESTÍMULOS AL PERSONAL OPERATIVO	0.00	0.00
5.1.1.6.2	RECOMPENSAS	0.00	0.00
5.1.1.6.2.1	RECOMPENSAS	0.00	0.00
5.1.2	MATERIALES Y SUMINISTROS	207,649.06	
5.1.2.1	MATERIALES DE ADMINISTRACIÓN, EMISIÓN	74,587.05	6.58
	DE DOCUMENTOS Y ARTÍCULOS OFICIALES		
5.1.2.1.1	MATERIALES, ÚTILES Y EQUIPOS MENORES DE	25,017.05	2.21
	OFICINA	-	
5.1.2.1.1.1	MATERIALES, ÚTILES Y EQUIPOS MENORES DE	25,017.05	2.21
	OFICINA		
5.1.2.1.2	MATERIALES Y ÚTILES DE IMPRESIÓN Y	3,150.00	0.28
F 1 0 1 0 1	REPRODUCCIÓN		
5.1.2.1.2.1	MATERIALES Y ÚTILES DE IMPRESIÓN Y	3,150.00	0.28
C 1 0 1 0	REPRODUCCIÓN		
5.1.2.1.3	MATERIAL ESTADÍSTICO Y GEOGRÁFICO	0.00	0.00
5.1.2.1.3.1	MATERIAL ESTADÍSTICO Y GEOGRÁFICO	0.00	0.00
5.1.2.1.4	MATERIALES,	0.00	0.00
	ÚTILES Y EQUIPOS MENORES DE TECNOLOGÍAS		
.2.1.4.1	DE LA INFORMACIÓN Y COMUNICACIONES		
-2.1.4.1	MATERIALES,	0.00	0.00
	ÚTILES Y EQUIPOS MENORES DE TECNOLOGÍAS		
5.1.2.1.5	DE LA INFORMACIÓN Y COMUNICACIONES		
5.1.2.1.5.1	MATERIAL IMPRESO E INFORMACIÓN DIGITAL	0.00	0.00
5.1.2.1.6	MATERIAL IMPRESO E INFORMACIÓN DIGITAL MATERIAL DE LIMPIEZA	0.00	0.00
5.1.2.1.6.1	MATERIAL DE LIMPIEZA	13,475.00	1.19
5.1.2.1.7	MATERIAL DE LIMPIEZA MATERIALES Y ÚTILES DE ENSEÑANZA	13,475.00	1.19
5.1.2.1.7.1	MATERIALES Y ÚTILES DE ENSENANZA MATERIALES Y ÚTILES DE ENSEÑANZA	0.00	0.00
5.1.2.1.8	MATERIALES I OTTLES DE ENSENANZA MATERIALES PARA EL REGISTRO E	0.00	0.00
0.1.6.1.0	IDENTIFICACIÓN DE BIENES Y PERSONAS	32,945.00	2.90
5.1.2.1.8.1	REGISTRO E IDENTIFICACIÓN DE BIENES Y		
0.1		32,945.00	2.90
5.1.2.1.8.2	PERSONAS REGISTRO E IDENTIFICACIÓN VEHICULAR		
5.1.2.1.8.3	ADQUISICIÓN DE FORMAS VALORADAS	0.00	0.00
5.1.2.2	ALIMENTOS Y UTENSILIOS	0.00	0.00
5.1.2.2.1	PRODUCTOS ALIMENTICIOS PARA PERSONAS	0.00	0.00
5.1.2.2.1.1	PRODUCTOS ALIMENTICIOS PARA PERSONAS PRODUCTOS ALIMENTICIOS PARA LOS	0.00	0.00
	EFECTIVOS QUE PARTICIPEN EN PROGRAMAS	0.00	0.00
	DE SEGURIDAD PÚBLICA		
5.1.2.2.1.2	PRODUCTOS ALIMENTICIOS PARA LOS		
· - · · · · · · · · · · · · · ·	EFECTIVOS QUE REALICEN LABORES EN CAMPO	0.00	0.00
	O DE SUPERVISIÓN		
5.1.2.2.1.3	PRODUCTOS ALIMENTICIOS PARA EL PERSONAL		
	EN LAS INSTALACIONES DE LAS	0.00	0.00
	THE THEILPHOTORE DE LAS		

5.1.2.2.1.4	DEPENDENCIAS Y ENTIDADES		
5.1.2.2.1.4	PRODUCTOS ALIMENTICIOS PARA LA	0.00	0.00
	POBLACIÓN AFECTADA EN CASO DE DESASTRES NATURALES		
5.1.2.2.1.5	PRODUCTOS ALIMENTICIOS PARA EL PERSONAL		
·····	DERIVADO DE SITUACIONES CONTINGENTES	0.00	0.00
5.1.2.2.1.6	PROD. ALIMENTICIOS ASOCIADO A LA PREST.		
	DE SERV. PUB. DE SALUD, EDU., DE	0.00	0.00
	REINSERCIÓN SOCIAL Y OTRAS		
.2.2.2	PRODUCTOS ALIMENTICIOS PARA ANIMALES		
.2.2.2.1	PRODUCTOS ALIMENTICIOS PARA ANIMALES	0.00	0.00
5.1.2.2.3	UTENSILIOS PARA EL SERVICIO DE	0.00	0.00
	ALIMENTACIÓN	0.00	0.00
5.1.2.2.3.1	UTENSILIOS PARA EL SERVICIO DE		
	ALIMENTACIÓN	0.00	0.00
5.1.2.3	MATERIAS PRIMAS Y MATERIALES DE		
	PRODUCCIÓN Y COMERCIALIZACIÓN	0.00	0.00
5.1.2.3.1	PRODUCTOS ALIMENTICIOS, AGROPECUARIOS Y	0.00	
	FORESTALES ADQUIRIDOS COMO MATERIA PRIMA	0.00	0.00
5.1.2.3.1.1	PRODUCTOS ALIMENTICIOS, AGROPECUARIOS Y	0.00	0 00
	FORESTALES ADQUIRIDOS COMO MATERIA PRIMA	0.00	0.00
5.1.2.3.2	INSUMOS TEXTILES ADQUIRIDOS COMO	0.00	0 00
	MATERIA PRIMA	0.00	0.00
5.1.2.3.2.1	INSUMOS TEXTILES ADQUIRIDOS COMO	0.00	0.00
	MATERIA PRIMA	0.00	0.00
5.1.2.3.3	PRODUCTOS DE PAPEL, CARTÓN E IMPRESOS	0.00	0.00
	ADQUIRIDOS COMO MATERIA PRIMA	0.00	0.00
5.1.2.3.3.1	PRODUCTOS DE PAPEL, CARTÓN E IMPRESOS	0.00	0.00
<b>F</b> 1 0 0 .	ADQUIRIDOS COMO MATERIA PRIMA	0.00	0.00
5.1.2.3.4	COMBUSTIBLES, LUBRICANTES, ADITIVOS,	0.00	0.00
	CARBÓN Y SUS DERIVADOS ADQUIRIDOS COMO		0.00
· ·2.3.4.1	MATERIA PRIMA		
.2.3.4.1	COMBUSTIBLES, LUBRICANTES, ADITIVOS,	0.00	0.00
$\sim$	CARBÓN Y SUS DERIVADOS ADQUIRIDOS COMO		
5.1.2.3.5	MATERIA PRIMA		
0,1,2,0,0	PRODUCTOS QUÍMICOS, FARMACÉUTICOS Y DE	0.00	0.00
	LABORATORIO ADQUIRIDOS COMO MATERIA PRIMA		
5.1.2.3.5.1	PRODUCTOS QUÍMICOS, FARMACÉUTICOS Y DE		
	LABORATORIO ADQUIRIDOS COMO MATERIA	0.00	0.00
	PRIMA		
5.1.2.3.6	PRODUCTOS METÁLICOS Y A BASE DE		
	MINERALES NO METÁLICOS ADQUIRIDOS COMO	0.00	0.00
	MATERIA PRIMA		
5.1.2.3.6.1	PRODUCTOS METÁLICOS Y A BASE DE		
	MINERALES NO METÁLICOS ADQUIRIDOS COMO	0.00	0.00
	MATERIA PRIMA		
5.1.2.3.7	PRODUCTOS DE CUERO, PIEL, PLÁSTICO Y		
	HULE ADQUIRIDOS COMO MATERIA PRIMA	0.00	0.00
5.1.2.3.7.1	PRODUCTOS DE CUERO, PIEL, PLÁSTICO Y		
	HULE ADQUIRIDOS COMO MATERIA PRIMA	0.00	0.00
5.1.2.3.8	MERCANCÍAS ADQUIRIDAS PARA SU		
	COMERCIALIZACIÓN	0.00	0.00
5.1.2.3.8.1	MERCANCÍAS ADQUIRIDAS PARA SU		
	COMERCIALIZACIÓN	0.00	0.00
5.1.2.3.9	OTROS PRODUCTOS ADQUIRIDOS COMO MATERIA	0.00	0.00
	PRIMA	0.00	0.00
5.1.2.3.9.1	OTROS PRODUCTOS ADQUIRIDOS COMO MATERIA	0.00	0.00
		0.00	0.00

	PRIMA		
5.1.2.4	MATERIALES Y ARTÍCULOS DE CONSTRUCCIÓN	0.00	0 00
	Y DE REPARACIÓN	0.00	0.00
5.1.2.4.1	PRODUCTOS MINERALES NO METÁLICOS	0.00	0.00
5.1.2.4.1.1	PRODUCTOS MINERALES NO METÁLICOS	0.00	0.00
5.1.2.4.2	CEMENTO Y PRODUCTOS DE CONCRETO	0.00	0.00
5.1.2.4.2.1	CEMENTO Y PRODUCTOS DE CONCRETO	0.00	0.00
5.1.2.4.3	CAL, YESO Y PRODUCTOS DE YESO	0.00	0.00
5.1.2.4.3.1	CAL, YESO Y PRODUCTOS DE YESO	0.00	0.00
.2.4.4	MADERA Y PRODUCTOS DE MADERA	0.00	0.00
.2.4.4.1	MADERA Y PRODUCTOS DE MADERA	0.00	0.00
5.1.2.4.5	VIDRIO Y PRODUCTOS DE VIDRIO	0.00	0.00
5.1.2.4.5.1	VIDRIO Y PRODUCTOS DE VIDRIO	0.00	0.00
5.1.2.4.6	MATERIAL ELÉCTRICO Y ELECTRÓNICO	0.00	0.00
5.1.2.4.6.1	MATERIAL ELÉCTRICO Y ELECTRÓNICO	0.00	0.00
5.1.2.4.7	ARTÍCULOS METÁLICOS PARA LA CONSTRUCCIÓN	0.00	0.00
5.1.2.4.7.1	ARTÍCULOS METÁLICOS PARA LA CONSTRUCCIÓN	0.00	0.00
5.1.2.4.8	MATERIALES COMPLEMENTARIOS	0.00	0.00
5.1.2.4.8.1	MATERIALES COMPLEMENTARIOS	0.00	0.00
5.1.2.4.9	OTROS MATERIALES Y ARTÍCULOS DE	0.00	0.00
5.1.2.4.9.1	CONSTRUCCIÓN Y REPARACIÓN		
5.1.2.4.9.1	OTROS MATERIALES Y ARTÍCULOS DE	0.00	0.00
5.1.2.5	CONSTRUCCIÓN Y REPARACIÓN		
J.1.2.J	PRODUCTOS QUÍMICOS, FARMACÉUTICOS Y DE	0.00	0.00
5.1.2.5.1	LABORATORIO		
5.1.2.5.1.1	PRODUCTOS QUÍMICOS BÁSICOS PRODUCTOS QUÍMICOS BÁSICOS	0.00	0.00
5.1.2.5.2	FERTILIZANTES, PESTICIDAS Y OTROS	0.00	0.00
0.1.2.0.2	AGROQUÍMICOS	0.00	0.00
5.1.2.5.2.1	FERTILIZANTES, PESTICIDAS Y OTROS		
	AGROQUÍMICOS	0.00	0.00
5.1.2.5.3	MEDICINAS Y PRODUCTOS FARMACÉUTICOS		
r .2.5.3.1	MEDICINAS Y PRODUCTOS FARMACEUTICOS	0.00	0.00
.2.5.4	MATERIALES, ACCESORIOS Y SUMINISTROS	0.00	0.00
~	MÉDICOS	0.00	0.00
5.1.2.5.4.1	MATERIALES, ACCESORIOS Y SUMINISTROS	0.00	0 00
	MÉDICOS	0.00	0.00
5.1.2.5.4.2	MATERIALES, ACCESORIOS Y SUMINISTROS	0.00	0 00
	MÉDICOS PARA EL SECTOR PÚBLICO	0.00	0.00
5.1.2.5.5	MATERIALES, ACCESORIOS Y SUMINISTROS DE	0.00	0.00
	LABORATORIO	0.00	0.00
5.1.2.5.5.1	MATERIALES, ACCESORIOS Y SUMINISTROS DE	0.00	0.00
	LABORATORIO	0.00	0.00
5.1.2.5.6	FIBRAS SINTÉTICAS, HULES, PLÁSTICOS Y	0.00	0.00
	DERIVADOS	0:00	0.00
5.1.2.5.6.1	FIBRAS SINTÉTICAS, HULES, PLÁSTICOS Y	0.00	0.00
	DERIVADOS	0.00	0.00
5.1.2.5.9	OTROS PRODUCTOS QUÍMICOS	0.00	0.00
5.1.2.5.9.1	OTROS PRODUCTOS QUÍMICOS	0.00	0.00
5.1.2.6	COMBUSTIBLES, LUBRICANTES Y ADITIVOS	101,728.58	8.97
5.1.2.6.1	COMBUSTIBLES, LUBRICANTES Y ADITIVOS	101,728.58	8.97
5.1.2.6.1.1	COMBUSTIBLES, LUBRICANTES Y ADITIVOS	0.00	0.00
	PARA VEHÍCULOS DESTINADOS A SERV. PUB.		
610010	Y LA OPER. DE PROG. PUB.		
5.1.2.6.1.2	COMBUSTIBLES, LUBRICANTES Y ADITIVOS	0.00	0.00
	PARA VEHÍCULOS DESTINADOS A SERVICIOS		
5.1.2.6.1.3	ADMINISTRATIVOS		
~	COMBUSTIBLES, LUBRICANTES Y ADITIVOS	101,728.58	8.97

	PARA VEHÍCULOS ASIGNADOS A LAS Y LOS		
5.1.2.6.1.4	SERVIDORES PÚBLICOS COMBUSTIBLES, LUBRICANTES Y ADITIVOS		
5.1.2.0.1.4	PARA MAQUINARIA Y EQUIPO DE PRODUCCIÓN	0.00	0.00
5.1.2.6.2	CARBÓN Y SUS DERIVADOS	0.00	0 00
5.1.2.6.2.1	CARBÓN Y SUS DERIVADOS	0.00	0.00 0.00
5.1.2.7	VESTUARIO, BLANCOS, PRENDAS DE	0.00	0.00
	PROTECCIÓN Y ARTÍCULOS DEPORTIVOS	0.00	0.00
5.1.2.7.1	VESTUARIO Y UNIFORMES	0.00	0.00
.2.7.1.1	VESTUARIO Y UNIFORMES	0.00	0.00
·2.7.2	PRENDAS DE SEGURIDAD Y PROTECCIÓN PERSONAL	0.00	0.00
5.1.2.7.2.1	PRENDAS DE SEGURIDAD Y PROTECCIÓN PERSONAL	0.00	0.00
5.1.2.7.3	ARTÍCULOS DEPORTIVOS		
5.1.2.7.3.1	ARTÍCULOS DEPORTIVOS	0.00	0.00
5.1.2.7.4	PRODUCTOS TEXTILES	0.00	0.00
5.1.2.7.4.1	PRODUCTOS TEXTILES	0.00	0.00
5.1.2.7.5	BLANCOS Y OTROS PRODUCTOS TEXTILES,	0.00	0.00
	EXCEPTO PRENDAS DE VESTIR	0.00	0.00
5.1.2.7.5.1	BLANCOS Y OTROS PRODUCTOS TEXTILES,	0.00	0.00
	EXCEPTO PRENDAS DE VESTIR	0.00	0.00
5.1.2.8	MATERIALES Y SUMINISTROS PARA SEGURIDAD	0.00	0.00
5.1.2.8.1	SUSTANCIAS Y MATERIALES EXPLOSIVOS	0.00	0.00
5.1.2.8.1.1	SUSTANCIAS Y MATERIALES EXPLOSIVOS	0.00	0.00
5.1.2.8.2	MATERIALES DE SEGURIDAD PÚBLICA	0.00	0.00
5.1.2.8.2.1	MATERIALES DE SEGURIDAD PÚBLICA	0.00	0.00
5.1.2.8.3	PRENDAS DE PROTECCIÓN PARA SEGURIDAD PÚBLICA	0.00	0.00
5.1.2.8.3.1	PRENDAS DE PROTECCIÓN PARA SEGURIDAD PÚBLICA	0.00	0.00
5.1.2.9	HERRAMIENTAS, REFACCIONES Y ACCESORIOS MENORES	31,333.43	2.76
.2.9.1	HERRAMIENTAS MENORES	21 222 42	0 76
5.1.2.9.1.1	HERRAMIENTAS MENORES	31,333.43 31,333.43	2.76
5.1.2.9.2	REFACCIONES Y ACCESORIOS MENORES DE	0.00	2.76 0.00
	EDIFICIOS	0.00	0.00
5.1.2.9.2.1	REFACCIONES Y ACCESORIOS MENORES DE EDIFICIOS	0.00	0.00
5.1.2.9.3	REFACCIONES Y ACCESORIOS MENORES DE MOBI	0.00	0.00
	LIARIO Y EQUIPO DE ADMINISTRACIÓN, EDUCACIONAL Y RECREATIVO	0.00	0.00
5.1.2.9.3.1	REFACCIONES Y ACCESORIOS MENORES DE MOBI	0.00	0 00
	LIARIO Y EQUIPO DE ADMINISTRACIÓN, EDUCACIONAL Y RECREATIVO	0.00	0.00
5.1.2.9.4	REFACCIONES Y ACCESORIOS MENORES DE	0.00	0 00
	EQUIPO DE CÓMPUTO Y TECNOLOGÍAS DE LA INFORMACIÓN	0.00	0.00
5.1.2.9.4.1	REFACCIONES Y ACCESORIOS MENORES DE		
	EQUIPO DE CÓMPUTO Y TECNOLOGÍAS DE LA INFORMACIÓN	0.00	0.00
5.1.2.9.5	REFACCIONES Y ACCESORIOS MENORES DE		
	EQUIPO E INSTRUMENTAL MÉDICO Y DE	0.00	0.00
	LABORATORIO		
5.1.2.9.5.1	REFACCIONES Y ACCESORIOS MENORES DE	0 00	0 00
	EQUIPO E INSTRUMENTAL MÉDICO Y DE	0.00	0.00
5.1.2.9.6	LABORATORIO		
	REFACCIONES Y ACCESORIOS MENORES DE	0.00	0.00

510001	EQUIPO DE TRANSPORTE		
5.1.2.9.6.1	REFACCIONES Y ACCESORIOS MENORES DE	0.00	0.00
5.1.2.9.7	EQUIPO DE TRANSPORTE		
5.1.2.5.1	REFACCIONES Y ACCESORIOS MENORES DE EQUIPO DE DEFENSA Y SEGURIDAD	0.00	0.00
5.1.2.9.7.1	REFACCIONES Y ACCESORIOS MENORES DE		
	EQUIPO DE DEFENSA Y SEGURIDAD	0.00	0.00
5.1.2.9.8	REFACCIONES Y ACCESORIOS MENORES DE		
	MAQUINARIA Y OTROS EQUIPOS	0.00	0.00
.2.9.8.1	REFACCIONES Y ACCESORIOS MENORES DE	0.00	
~~~	MAQUINARIA Y OTROS EQUIPOS	0.00	0.00
5.1.2.9.9	REFACCIONES Y ACCESORIOS MENORES OTROS	0.00	0.00
	BIENES MUEBLES	0.00	0.00
5.1.2.9.9.1	REFACCIONES Y ACCESORIOS MENORES OTROS	0.00	0.00
	BIENES MUEBLES	0.00	0.00
5.1.3	SERVICIOS GENERALES	84,178.99	7.42
5.1.3.1	SERVICIOS BÁSICOS	4,306.00	0.38
5.1.3.1.1	ENERGÍA ELÉCTRICA	4,306.00	0.38
5.1.3.1.1.1 5.1.3.1.1.2	SERVICIO DE ENERGÍA ELÉCTRICA	4,306.00	0.38
5.1.3.1.2	SERVICIO DE ALUMBRADO PÚBLICO	0.00	0.00
5.1.3.1.2.1	GAS GAS	0.00	0.00
5.1.3.1.3	AGUA	0.00	0.00
5.1.3.1.3.1	SERVICIO DE AGUA	0.00	0.00
5.1.3.1.3.2	SERVICIO DE AGUA PARA RIEGO	0.00	0.00
5.1.3.1.3.3	SERVICIO DE AGUA EN SITUACIONES DE	0.00	0.00
	EMERGENCIA	0.00	0.00
5.1.3.1.4	TELEFONÍA TRADICIONAL		
5.1.3.1.4.1	TELEFONÍA TRADICIONAL	0.00	0.00
5.1.3.1.5	TELEFONÍA CELULAR	0.00	0.00
5.1.3.1.5.1	TELEFONÍA CELULAR	0.00 0.00	0.00
5.1.3.1.6	SERVICIOS DE TELECOMUNICACIONES Y	0.00	0.00 0.00
	SATÉLITES	0.00	0.00
.3.1.6.1	SERVICIOS DE RADIOLOCALIZACIÓN	0.00	0.00
5.1.3.1.6.2	SERVICIOS DE TELECOMUNICACIONES	0.00	0.00
5.1.3.1.7	SERVICIOS DE ACCESO DE INTERNET, REDES	0.00	0.00
5.1.3.1.7.1	Y PROCESAMIENTO DE INFORMACIÓN		
5.1.3.1.7.2	SERVICIOS DE ACCESO DE INTERNET	0.00	0.00
0.1.0.1.7.2	SERVICIOS DE REDES Y PROCESAMIENTO DE INFORMACIÓN	0.00	0.00
5.1.3.1.8	SERVICIOS POSTALES Y TELEGRÁFICOS		
5.1.3.1.8.1	SERVICIO POSTAL	0.00	0.00
5.1.3.1.8.2	SERVICIO TELEGRÁFICO	0.00	0.00
5.1.3.1.9	SERVICIOS INTEGRALES Y OTROS SERVICIOS	0.00	0.00
5.1.3.1.9.1	SERVICIOS INTEGRALES DE TELECOMUNICACIÓN	0.00	0.00
5.1.3.1.9.2	SERVICIOS INTEGRALES DE INFRAESTRUCTURA	0.00	0.00
	DE CÓMPUTO	0.00	0.00
5.1.3.1.9.3	OTROS SERVICIOS INTEGRALES		
5.1.3.2	SERVICIOS DE ARRENDAMIENTO	0.00	0.00
5.1.3.2.1	ARRENDAMIENTO DE TERRENOS	0.00	0.00
5.1.3.2.1.1	ARRENDAMIENTO DE TERRENOS	0.00	0.00
5.1.3.2.2	ARRENDAMIENTO DE EDIFICIOS	0.00	0.00
5.1.3.2.2.1	ARRENDAMIENTO DE EDIFICIOS	0.00 0.00	0.00
5.1.3.2.3	ARRENDAMIENTO DE MOBILIARIO Y EQUIPO DE	0.00	0.00
5 1 2 6 5 5	ADMINISTRACIÓN, EDUCACIONAL Y RECREATIVO	0.00	0.00
5.1.3.2.3.1	ARRENDAMIENTO DE MOBILIARIO	0.00	0.00
5.1.3.2.3.2	ARRENDAMIENTO DE EQUIPO Y BIENES	0.00	0.00
	INFORMÁTICOS	0.00	0.00

5.1.3.2.3.3	ARRENDAMIENTO DE EQUIPO DE TELECOMUNICACIONES	0.00	0.00
5.1.3.2.4	ARRENDAMIENTO DE EQUIPO E INSTRUMENTAL	0.00	0.00
5.1.3.2.4.1	MÉDICO Y DE LABORATORIO ARRENDAMIENTO DE EQUIPO E INSTRUMENTAL	0.00	
5 1 2 2 F	MÉDICO Y DE LABORATORIO		0.00
5.1.3.2.5 5.1.3.2.5.1	ARRENDAMIENTO DE EQUIPO DE TRANSPORTE	0.00	0.00
5.1.5.2.5.1	ARRENDAMIENTO TERRESTRES, AÉREOS,	0.00	
	MARÍTIMOS, LACUSTRES Y FLUVIALES PARA		
1.3.2.5.2	SERV. PUB. Y LA OPER. DE PROG.		
~~~~~~~~~~	ARRENDAMIENTO DE VEHÍCULOS TERRESTRES,	0.00	0.00
	AÉREOS, MARÍTIMOS, LACUSTRES Y FLUVIALES PARA SERV. ADMIN.		
5.1.3.2.5.3	ARRENDAMIENTO TERRESTRES, AÉREOS,		
	MARÍTIMOS,LACUSTRES Y FLUVIALES	0.00	0.00
	DESASTRES NATURALES Y EVENTUALIDADES		
5.1.3.2.5.4	ARRENDAMIENTO TERRESTRES, AÉREOS,		
	MARÍTIMOS, LACUSTRES Y FLUVIALES PARA	0.00	0.00
	LAS Y LOS SERVIDORES PÚBLICOS		
5.1.3.2.6	ARRENDAMIENTO DE MAQUINARIA, OTROS		
	EQUIPOS Y HERRAMIENTAS	0.00	0.00
5.1.3.2.6.1	ARRENDAMIENTO DE MAQUINARIA, OTROS		
	EQUIPOS Y HERRAMIENTAS	0.00	0.00
5.1.3.2.7	ARRENDAMIENTO DE ACTIVOS INTANGIBLES	0.00	
5.1.3.2.7.1	ARRENDAMIENTO DE ACTIVOS INTANGIBLES	0.00	0.00
5.1.3.2.8	ARRENDAMIENTO FINANCIERO	0.00	0.00
5.1.3.2.8.1	ARRENDAMIENTO FINANCIERO	0.00	0.00
5.1.3.2.9	OTROS ARRENDAMIENTOS	0.00 0.00	0.00
5.1.3.2.9.1	OTROS ARRENDAMIENTOS	0.00	0.00
5.1.3.3	SERVICIOS PROFESIONALES, CIENTÍFICOS Y	0.00	0.00 0.00
5.1.3.3.1	TÉCNICOS Y OTROS SERVICIOS	0.00	0.00
J.T.J.J.I	SERVICIOS LEGALES, DE CONTABILIDAD,	0.00	0.00
.3.3.1.1	AUDITORÍA Y RELACIONADOS		
	SERVICIOS RELACIONADOS CON	0.00	0.00
5.1.3.3.1.2	PROCEDIMIENTOS JURISDICCIONALES		
	OTROS SERVICIOS PARA LA OPERACIÓN DE PROGRAMAS	0.00	0.00
5.1.3.3.2	SERVICIOS DE DISEÑO, ARQUITECTURA,		
	INGENIERÍA Y ACTIVIDADES RELACIONADAS	0.00	0.00
5.1.3.3.2.1	SERVICIOS DE DISEÑO, ARQUITECTURA,		
	INGENIERÍA Y ACTIVIDADES RELACIONADAS	0.00	0.00
5.1.3.3.3	SERVICIOS DE CONSULTORÍA ADMINISTRATIVA		
	PROCESOS, TÉCNICA Y EN TECNOLOGÍAS DE	0.00	0.00
	LA INFORMACIÓN		
5.1.3.3.3.1	SERVICIOS DE INFORMATICA	0.00	0.00
5.1.3.3.3.1.1	SERVICIOS DE DESARROLLO DE APLICACIONES	0.00	0.00
5 1 3 3 3 1 9	INFORMATICAS	0.00	0.00
5.1.3.3.3.1.2	SERVICIOS ESTADÍSTICOS Y GEOGRÁFICOS	0.00	0.00
5.1.3.3.3.1.3	SERVICIOS RELACIONADOS CON	0.00	0.00
5.1.3.3.3.1.4	CERTIFICACIÓN DE PROCESOS	0.00	0.00
5.1.5.5.5.1.4	SERVICIOS DE MANTENIMIENTO DE	0.00	0.00
5.1.3.3.4	APLICACIONES INFORMÁTICAS		2.00
5.1.3.3.4.1	SERVICIOS DE CAPACITACIÓN	0.00	0.00
5.1.3.3.4.2	CAPACITACIÓN INSTITUCIONAL CAPACITACIÓN ESPECIALIZADA	0.00	0.00
5.1.3.3.5	SERVICIOS DE INVERTIGAÇÃO A COMPANYA CO	0.00	0.00
	SERVICIOS DE INVESTIGACIÓN CIENTÍFICA Y DESARROLLO	0.00	0.00
5.1.3.3.5.1	SERVICIOS DE INVESTIGACIÓN CIENTÍFICA Y		
	DE INVESTIGACIÓN CIENTIFICA Y	0.00	0.00

5.1.3.3.6	DESARROLLO SERVICIOS DE ADOVO ADVINCERTOS		
5.1.5.5.0	SERVICIOS DE APOYO ADMINISTRATIVO,	0.00	0.00
5.1.3.3.6.1	FOTOCOPIADO E IMPRESIÓN		
5.1.3.3.6.2	SERVICIOS RELACIONADOS CON TRADUCCIONES	0.00	0.00
5.1.3.3.6.3	SERVICIOS DE APOYO ADMINISTRATIVO	0.00	0.00
5.1.5.5.0.5	SERVICIO DE IMPRESIÓN DE DOCUMENTOS Y PAPELERÍA OFICIAL	0.00	0.00
5.1.3.3.6.4	SERVICIOS DE IMPRESIÓN DE MATERIAL		
0.110101011	INFORMATIVO DERIVADO DE LA OPERACIÓN Y	0.00	0.00
and the second se	ADMINISTRACIÓN		
	INFORMACIÓN EN MEDIOS MASIVOS DERIVADA		
	DE LA OPERACIÓN Y ADMON. DE LAS	0.00	0.00
	DEPENDENCIAS Y ENTIDADES		
5.1.3.3.6.6	SERVICIOS DE DIGITALIZACIÓN		
5.1.3.3.7	SERVICIOS DE PROTECCIÓN Y SEGURIDAD	0.00	0.00
5.1.3.3.7.1	SERVICIOS DE PROTECCIÓN Y SEGURIDAD	0.00	0.00
5.1.3.3.8	SERVICIOS DE VIGILANCIA	0.00	0.00
5.1.3.3.8.1	SERVICIOS DE VIGILANCIA	0.00	0.00
5.1.3.3.9	SERVICIOS PROFESIONALES, CIENTÍFICOS Y	0.00	0.00
	TÉCNICOS INTEGRALES	0.00	0.00
5.1.3.3.9.1	SERVICIOS PROFESIONALES, CIENTÍFICOS Y		
	TÉCNICOS INTEGRALES	0.00	0.00
5.1.3.4	SERVICIOS FINANCIEROS, BANCARIOS Y	1 0 6 6 0 0 0	
	COMERCIALES	1,266.81	0.11
5.1.3.4.1	SERVICIOS FINANCIEROS Y BANCARIOS	1 0 5 5 0 1	
5.1.3.4.1.1	SERVICIOS FINANCIEROS Y BANCARIOS	1,266.81	0.11
5.1.3.4.2	SERVICIOS DE COBRANZA, INVESTIGACIÓN	1,266.81	0.11
	CREDITICIA Y SIMILAR	0.00	0.00
5.1.3.4.2.1	SERVICIOS DE COBRANZA, INVESTIGACIÓN	0.00	0.00
	CREDITICIA Y SIMILAR	0.00	0.00
5.1.3.4.3	SERVICIOS DE RECAUDACIÓN, TRASLADO Y	0.00	0 00
	CUSTODIA DE VALORES	0.00	0.00
· · · · · · · · · · · · · · · · · · ·	SERVICIOS DE RECAUDACIÓN, TRASLADO Y	0.00	0 00
$\sim 2$	CUSTODIA DE VALORES	0.00	0.00
5.1.3.4.4	SEGUROS DE RESPONSABILIDAD PATRIMONIAL	0.00	0.00
	Y FIANZAS	0.00	0.00
5.1.3.4.4.1	SEGUROS DE RESPONSABILIDAD PATRIMONIAL	0.00	0.00
	Y FIANZAS	0.00	0.00
5.1.3.4.5	SEGUROS DE BIENES PATRIMONIALES	0.00	0.00
5.1.3.4.5.1	SEGUROS DE BIENES PATRIMONIALES	0.00	0.00
5.1.3.4.5.2	SEGUROS CONTRA DESASTRES NATURALES	0.00	0.00
5.1.3.4.6	ALMACENAJE, ENVASE Y EMBALAJE	0.00	0.00
5.1.3.4.6.1	ALMACENAJE, ENVASE Y EMBALAJE	0.00	0.00
5.1.3.4.7	FLETES Y MANIOBRAS	0.00	0.00
5.1.3.4.7.1	FLETES Y MANIOBRAS	0.00	0.00
5.1.3.4.8	COMISIONES POR VENTAS	0.00	0.00
5.1.3.4.8.1	COMISIONES POR VENTAS	0.00	0.00
5.1.3.4.9	SERVICIOS FINANCIEROS, BANCARIOS Y	0.00	0.00
E 1 0 4 0 3	COMERCIALES INTEGRALES		0.00
5.1.3.4.9.1	SERVICIOS FINANCIEROS, BANCARIOS Y	0.00	0.00
Б 1 Э F	COMERCIALES INTEGRALES		0.00
5.1.3.5	SERVICIOS DE INSTALACIÓN, REPARACIÓN,	7,867.85	0.69
5 1 <b>2 E</b> 1	MANTENIMIENTO Y CONSERVACIÓN	,	0.05
5.1.3.5.1	CONSERVACIÓN Y MANTENIMIENTO MENOR DE	0.00	0.00
5.1.3.5.1.1	INMUEBLES		
7.1.2.2.1.1	MANTENIMIENTO Y CONSERVACIÓN MENOR DE	0.00	0.00
	INMUEBLES PARA LA PRESTACIÓN DE		
	SERVICIOS ADMINISTRATIVOS		

5.1.3.5.1.2	MANTENIMIENTO Y CONSERVACIÓN MENOR DE	0.00	0.00
	INMUEBLES PARA LA PRESTACIÓN DE SERVICIOS PÚBLICOS		
5.1.3.5.2	INSTALACIÓN,	0.00	0.00
	REPARACIÓN Y MANTENIMIENTO DE MOBILIARI	0.00	0.00
	O Y EQUIPO DE ADMÓN., EDUCACIONAL Y RECR		
5.1.3.5.2.1	INSTALACIÓN,	0.00	0.00
	REPARACIÓN Y MANTENIMIENTO DE MOBILIARI		
2 5 2	O Y EQUIPO DE ADMÓN., EDUCACIONAL Y RECR		
3.5.3	INSTALACIÓN, REPARACIÓN Y MANTENIMIENTO DE EQUIPO DE	0.00	0.00
	CÓMPUTO Y TECNOLOGÍAS DE LA INFORMACIÓN		
5.1.3.5.3.1	INSTALACIÓN,	0.00	0.00
	REPARACIÓN Y MANTENIMIENTO DE EQUIPO DE	0.00	0.00
	CÓMPUTO Y TECNOLOGÍAS DE LA INFORMACIÓN		
5.1.3.5.4	INSTALACIÓN,	0.00	0.00
	REPARACIÓN Y MANTENIMIENTO DE EQUIPO E		
5.1.3.5.4.1	INSTRUMENTAL MÉDICO Y DE LABORATORIO INSTALACIÓN,		
7.1.2.9.4.1	REPARACIÓN, REPARACIÓN Y MANTENIMIENTO DE EQUIPO E	0.00	0.00
	INSTRUMENTAL MÉDICO Y DE LABORATORIO		
5.1.3.5.5	REPARACIÓN Y MANTENIMIENTO DE EQUIPO DE	7,867.85	0.69
	TRANSPORTE	.,	0.05
5.1.3.5.5.1	REPARACIÓN Y MANTENIMIENTO DE EQUIPO DE	7,867.85	0.69
5.1.3.5.6	TRANSPORTE		
5.1.5.5.6	REPARACIÓN Y MANTENIMIENTO DE EQUIPO DE DEFENSA Y SEGURIDAD	0.00	0.00
5.1.3.5.6.1	REPARACIÓN Y MANTENIMIENTO DE EQUIPO DE	0.00	0.00
	DEFENSA Y SEGURIDAD	0.00	0.00
5.1.3.5.7	INSTALACIÓN, REPARACIÓN Y MANTENIMIENTO	0.00	0.00
	DE MAQUINARIA, OTROS EQUIPOS Y		
	HERRAMIENTA		
3.5.7.1	INSTALACIÓN, REPARACIÓN Y MANTENIMIENTO DE MAQUINARIA Y OTROS EQUIPOS	0.00	0.00
5.1.3.5.7.2	DE MAQUINARIA Y OTROS EQUIPOS INSTALACIÓN, REPARACIÓN Y MANTENIMIENTO		0 00
	DE MAQUINARIA Y EQUIPO DE TRABAJO	0.00	0.00
	ESPECÍFICO		
5.1.3.5.7.3	INSTALACIÓN, REPARACIÓN Y MANTENIMIENTO	0.00	0.00
	DE PLANTAS E INSTALACIONES PRODUCTIVAS		
5.1.3.5.8	SERVICIOS DE LIMPIEZA Y MANEJO DE	0.00	0.00
5.1.3.5.8.1	DESECHOS SERVICIOS DE LIMPIEZA Y MANEJO DE	0.00	0.00
01210101012	DESECHOS	0.00	0.00
5.1.3.5.9	SERVICIOS DE JARDINERÍA Y FUMIGACIÓN	0.00	0.00
5.1.3.5.9.1	SERVICIOS DE JARDINERÍA Y FUMIGACIÓN	0.00	0.00
5.1.3.6	SERVICIOS DE COMUNICACIÓN SOCIAL Y	0.00	0.00
E 1 0 C 1	PUBLICIDAD		
5.1.3.6.1	DIFUSIÓN POR RADIO,	0.00	0.00
	TELEVISIÓN Y OTROS MEDIOS DE MENSAJES S OBRE PROGRAM. Y ACTIVID. GUBERNAMENTALES		
5.1.3.6.1.1	DIFUSIÓN POR RADIO,	0.00	0 00
	TELEVISIÓN Y OTROS MEDIOS DE MENSAJES S	0.00	0.00
	OBRE PROGRAM. Y ACTIVID. GUBERNAMENTALES		
5.1.3.6.2	DIFUSIÓN POR RADIO,	0.00	0.00
	TELEVISIÓN Y OTROS MEDIOS DE MENSAJES C		
5.1.3.6.2.1	OMER. PARA PROMO. LA VNTA DE BIE. O SERV DIFUSIÓN POR RADIO,		
0.1.0.0.4.L	TELEVISIÓN Y OTROS MEDIOS DE MENSAJES C	0.00	0.00
	DIGU I OTHOS MEDIOS DE MENSAJES C		

	OMER. PARA PROMO. LA VNTA DE BIE. O SERV		
5.1.3.6.3	SERVICIOS DE CREATIVIDAD,	0.00	0.00
	PREPRODUCCIÓN Y PRODUCCIÓN DE PUBLICIDA		
5.1.3.6.3.1	D, EXCEPTO INTERNET		
0.1.0.0.0.1	SERVICIOS DE CREATIVIDAD,	0.00	0.00
	PREPRODUCCIÓN Y PRODUCCIÓN DE PUBLICIDA D, EXCEPTO INTERNET		
5.1.3.6.4	SERVICIOS DE REVELADO DE FOTOGRAFÍAS		
5 1.3.6.4.1	SERVICIOS DE REVELADO DE FOTOGRAFIAS SERVICIOS DE REVELADO DE FOTOGRAFÍAS	0.00	0.00
3.6.5	SERVICIOS DE LA INDUSTRIA FÍLMICA, DEL	0.00	0.00
	SONIDO Y DEL VIDEO	0.00	0.00
5.1.3.6.5.1	SERVICIOS DE LA INDUSTRIA FÍLMICA, DEL	0.00	0 00
	SONIDO Y DEL VIDEO	0.00	0.00
5.1.3.6.6	SERVICIO DE CREACIÓN Y DIFUSIÓN DE	0.00	0.00
	CONTENIDO EXCLUSIVAMENTE A TRAVÉS DE	0.00	0.00
<b>.</b>	INTERNET		
5.1.3.6.6.1	SERVICIO DE CREACIÓN Y DIFUSIÓN DE	0.00	0.00
	CONTENIDO EXCLUSIVAMENTE A TRAVÉS DE		
5.1.3.6.9	INTERNET		
5.1.3.6.9.1	OTROS SERVICIOS DE INFORMACIÓN	0.00	0.00
5.1.3.7	OTROS SERVICIOS DE INFORMACIÓN SERVICIOS DE TRASLADO Y VIÁTICOS	0.00	0.00
5.1.3.7.1	PASAJES AÉREOS	4,496.53	0.40
5.1.3.7.1.1	PASAJES AÉREOS NACIONALES	0.00	0.00
5.1.3.7.1.2	PASAJES AÉREOS INTERNACIONALES	0.00	0.00
5.1.3.7.2	PASAJES TERRESTRES	0.00	0.00
5.1.3.7.2.1	PASAJES TERRESTRES NACIONALES	0.00	0.00
5.1.3.7.2.2	PASAJES TERRESTRES INTERNACIONALES	0.00	0.00
5.1.3.7.3	PASAJES MARÍTIMOS, LACUSTRES Y FLUVIALES	0.00	0.00
5.1.3.7.3.1	PASAJES MARÍTIMOS, LACUSTRES Y FLUVIALES	0.00 0.00	0.00 0.00
5.1.3.7.4	AUTOTRANSPORTE	0.00	0.00
5.1.3.7.4.1	AUTOTRANSPORTE	0.00	0.00
3.7.5	VIÁTICOS EN EL PAÍS	4,496.53	0.40
5	VIÁTICOS EN EL PAÍS	4,496.53	0.40
5.1.3.7.6	VIÁTICOS EN EL EXTRANJERO	0.00	0.00
5.1.3.7.6.1 5.1.3.7.7	VIÁTICOS EN EL EXTRANJERO	0.00	0.00
2.1.2.1.1	GASTOS DE INSTALACIÓN Y TRASLADO DE MENAJE	0.00	0.00
5.1.3.7.7.1	GASTOS DE INSTALACIÓN Y TRASLADO DE		
0.1.0././.1	GASIOS DE INSTALACION Y TRASLADO DE MENAJE	0.00	0.00
5.1.3.7.8	SERVICIOS INTEGRALES DE TRASLADO Y		
	VIÁTICOS	0.00	0.00
5.1.3.7.8.1	SERVICIOS INTEGRALES DE TRASLADO Y		
	VIÁTICOS NACIONALES EN EL DESEMPEÑO DE	0.00	0.00
	COMISIONES Y FUNCIONES		
5.1.3.7.8.2	SERVICIOS INTEGRALES DE TRASLADO Y	0.00	0 0 0
	VIÁTICOS EN EL EXTRANJERO EN EL	0.00	0.00
	DESEMPEÑO DE COMISIONES Y FUNCION		
5.1.3.7.9	OTROS SERVICIOS DE TRASLADO Y HOSPEDAJE	0.00	0 00
5.1.3.7.9.1	OTROS SERVICIOS DE TRASLADO Y HOSPEDAJE	0.00	0.00
5.1.3.7.9.2	GASTOS PARA OPERATIVOS Y TRABAJOS DE	0.00	0.00 0.00
<b>5</b> 1 0 0	CAMPO EN ÁREAS RURALES	0.00	0.00
5.1.3.8	SERVICIOS OFICIALES	66,241.80	5.84
5.1.3.8.1	GASTOS DE CEREMONIAL	0.00	0.00
5.1.3.8.1.1 5.1.3.8.2	GASTOS DE CEREMONIAL	0.00	0.00
5.1.3.8.2.1	GASTOS DE ORDEN SOCIAL Y CULTURAL	66,241.80	5.84
5.1.3.8.2.2	GASTOS DE ORDEN SOCIAL	66,241.80	5.84
	GASTOS DE ORDEN CULTURAL	0.00	0.00

5.1.3.8.3	CONGRESOS Y CONVENCIONES	0.00	0.00
5.1.3.8.3.1	CONGRESOS Y CONVENCIONES	0.00	0.00
5.1.3.8.4	EXPOSICIONES	0.00	0.00
5.1.3.8.4.1	EXPOSICIONES	0.00	0.00
5.1.3.8.5	GASTOS DE REPRESENTACIÓN	0.00	0.00
5.1.3.8.5.1	GASTOS DE REPRESENTACIÓN	0.00	0.00
5.1.3.9	OTROS SERVICIOS GENERALES	0.00	0.00
5.1.3.9.1	SERVICIOS FUNERARIOS Y DE CEMENTERIOS	0.00	0.00
5 3.9.1.1	SERVICIOS FUNERARIOS Y DE CEMENTERIOS	0.00	0.00
3.9.2	IMPUESTOS Y DERECHOS	0.00	0.00
5.1.3.9.2.1	OTROS IMPUESTOS Y DERECHOS	0.00	0.00
5.1.3.9.2.2	IMPUESTOS Y DERECHOS DE EXPORTACIÓN	0.00	0.00
5.1.3.9.3	IMPUESTOS Y DERECHOS DE IMPORTACIÓN	0.00	0.00
5.1.3.9.3.1	IMPUESTOS Y DERECHOS DE IMPORTACIÓN	0.00	0.00
5.1.3.9.4	SENTENCIAS Y RESOLUCIONES POR	0.00	0.00
5.1.5.9.4	JUDICIALES AUTORIDAD COMPETENTE	0.00	0.00
5.1.3.9.4.1	LAUDOS LABORALES	0.00	0.00
5.1.3.9.4.2	INDEMNIZACIONES POR EXPROPIACIONES	0.00	0.00
5.1.3.9.4.3			
5.1.3.9.4.3	OTRAS EROGACIONES POR RESOLUCIONES DE	0.00	0.00
E 1 0 0 E	AUTORIDAD COMPETENTE	0.00	0 00
5.1.3.9.5	PENAS, MULTAS, ACCESORIOS Y	0.00	0.00
	ACTUALIZACIONES		
5.1.3.9.5.1	PENAS, MULTAS, ACCESORIOS Y	0.00	0.00
	ACTUALIZACIONES		
5.1.3.9.6	OTROS GASTOS POR RESPONSABILIDADES	0.00	0.00
5.1.3.9.6.1	PÉRDIDAS DEL ERARIO ESTATAL	0.00	0.00
5.1.3.9.6.2	OTROS GASTOS POR RESPONSABILIDADES	0.00	0.00
5.1.3.9.8	IMPUESTO SOBRE NÓMINAS Y OTROS QUE SE	0.00	0.00
	DERIVEN DE UNA RELACIÓN LABORAL		
5.1.3.9.8.1	IMPUESTO SOBRE NÓMINAS Y OTROS QUE SE	0.00	0.00
	DERIVEN DE UNA RELACIÓN LABORAL		
5 1.3.9.9	OTROS SERVICIOS GENERALES	0.00	0.00
3.9.9.1	GASTOS POR ACTIVIDADES DE COORDINACIÓN	0.00	0.00
$\sim$	CON EL GOBERNADOR ELECTO		
5.1.3.9.9.2	SUBCONTRATACIÓN DE SERVICIOS CON	0.00	0.00
	TERCEROS		
5.1.3.9.9.3	OTROS SERVICIOS GENERALES	0.00	0.00
5.2	TRANSFERENCIAS, ASIGNACIONES, SUBSIDIOS	69,800.00	6.15
	Y OTRAS AYUDAS		
5.2.1	TRANSFERENCIAS INTERNAS Y ASIGNACIONES	0.00	0.00
	AL SECTOR PÚBLICO		
5.2.1.1	ASIGNACIONES AL SECTOR PÚBLICO	0.00	0.00
5.2.1.1.1	ASIGNACIONES PRESUPUESTARIAS AL PODER	0.00	0.00
J	EJECUTIVO	0.00	0.00
5.2.1.1.1.1	ASIGNACIONES PRESUPUESTARIAS AL PODER	0.00	0.00
7.5.1.1.1.1.1		0.00	0.00
E 0 1 1 0	EJECUTIVO	0.00	0 00
5.2.1.1.2	ASIGNACIONES PRESUPUESTARIAS AL PODER	0.00	0.00
E 0 1 1 0 1	LEGISLATIVO		
5.2.1.1.2.1	ASIGNACIONES PRESUPUESTARIAS AL PODER	0.00	0.00
	LEGISLATIVO PARA SERVICIOS PERSONALES		
5.2.1.1.2.2	ASIGNACIONES PRESUPUESTARIAS AL PODER	0.00	0.00
	LEGISLATIVO PARA MATERIALES Y		
	SUMINISTROS		
5.2.1.1.2.3	ASIGNACIONES PRESUPUESTARIAS AL PODER	0.00	0.00
	LEGISLATIVO PARA SERVICIOS GENERALES		
5.2.1.1.2.4	ASIGNACIONES PRES. AL PODER LEGISLATIVO	0.00	0.00
	PARA TRANSFERENCIAS, ASIGNACIONES,		
	SUBSIDIOS Y OTRAS AYUDAS		

5.2.1.1.2.5	ASIGNACIONES PRESUPUESTARIAS AL PODER	0.00	0.00
	LEGISLATIVO PARA BIENES MUEBLES,		
	INMUEBLES E INTANGIBLES		
5.2.1.1.2.6	ASIGNACIONES PRESUPUESTARIAS AL PODER	0.00	0.00
	LEGISLATIVO PARA INVERSIÓN PÚBLICA		
5.2.1.1.2.7	ASIGNACIONES PRESUPUESTARIAS AL PODER	0.00	0.00
	LEGISLATIVO PARA INVERSIONES		
<sup>-</sup> 1.1.3	FINANCIERAS Y OTRAS PROVISIONES		
1.1.3	ASIGNACIONES PRESUPUESTARIAS AL PODER JUDICIAL	0.00	0.00
5.2.1.1.3.1	ASIGNACIONES PRESUPUESTARIAS AL PODER	0 00	0 00
0.2.1.1.0.1	JUDICIAL PARA SERVICIOS PERSONALES	0.00	0.00
5.2.1.1.3.2	ASIGNACIONES PRESUPUESTARIAS AL PODER	0.00	0.00
0101111011	JUDICIAL PARA MATERIALES Y SUMINISTROS	0.00	0.00
5.2.1.1.3.3	ASIGNACIONES PRESUPUESTARIAS AL PODER	0.00	0.00
	JUDICIAL PARA SERVICIOS GENERALES	0.00	0.00
5.2.1.1.3.4	ASIGNACIONES PRES. AL PODER JUDICIAL	0.00	0.00
	PARA TRANSFERENCIAS, ASIGNACIONES,		
	SUBSIDIOS Y OTRAS AYUDAS		
5.2.1.1.3.5	ASIGNACIONES PRESUPUESTARIAS AL PODER	0.00	0.00
	JUDICIAL PARA BIENES MUEBLES, INMUEBLES		
	E INTANGIBLES		
5.2.1.1.3.6	ASIGNACIONES PRESUPUESTARIAS AL PODER	0.00	0.00
F 0 1 1 0 0	JUDICIAL PARA INVERSIÓN PÚBLICA		
5.2.1.1.3.7	ASIGNACIONES PRES. AL PODER JUDICIAL	0.00	0.00
	PARA INVERSIONES FINANCIERAS Y OTRAS PROVISIONES		
5.2.1.1.4	ASIGNACIONES PRESUPUESTARIAS A ÓRGANOS	0 00	0 00
5.2.1.1.1	AUTÓNOMOS	0.00	0.00
5.2.1.1.4.1	ASIGNACIONES PRESUPUESTARIAS A	0.00	0.00
	ORGANISMOS CONSTITUCIONALMENTE	0.00	0.00
	AUTÓNOMOS PARA SERVICIOS PERSONALES		
1.1.4.2	ASIGNACIONES PRES. A ORGANISMOS	0.00	0.00
	CONSTITUCIONALMENTE AUTÓNOMOS PARA		
	MATERIALES Y SUMINISTROS		
5.2.1.1.4.3	ASIGNACIONES PRESUPUESTARIAS A	0.00	0.00
	ORGANISMOS CONSTITUCIONALMENTE		
	AUTÓNOMOS PARA SERVICIOS GENERALES		
5.2.1.1.4.4	ASIG. PRES. A ORG CONST. AUTÓNOMOS PARA	0.00	0.00
	TRANSFERENCIAS, ASIGNACIONES, SUBSIDIOS		
5.2.1.1.4.5	Y OTRAS AYUDAS		
J.Z.L.L.4.J	ASIG. PRES. A ORG. CONSTITUCIONALMENTE AUTÓNOMOS PARA BIENES MUEBLES,	0.00	0.00
	INMUEBLES E INTANGIBLES		
5.2.1.1.4.6	ASIGNACIONES PRESUPUESTARIAS A	0 00	0 00
5.2.1.1.1.0	ORGANISMOS CONSTITUCIONALMENTE	0.00	0.00
	AUTÓNOMOS PARA INVERSIÓN PÚBLICA		
5.2.1.1.4.7	ASIG. PRES. A ORG. CONST. AUTÓNOMOS	0.00	0.00
	PARA INVERSIONES FINANCIERAS Y OTRAS	0.00	0.00
	PROVISIONES		
5.2.1.2	TRANSFERENCIAS INTERNAS AL SECTOR	0.00	0.00
	PÚBLICO	0.00	0.00
5.2.1.2.5	TRANSFERENCIAS OTORGADAS A ENTIDADES	0.00	0.00
	PARAESTATALES NO EMPRESARIALES Y NO		
	FINANCIERAS		
5.2.1.2.5.1	TRANS. INTERNAS A ENTIDADES	0.00	0.00
	PARAESTATALES NO EMPR. Y NO FINANCIERAS		
	PARA SERVICIOS PERSONALES		

5.2.1.2.5.2	TRANS. INTERNAS A ENTIDADES	0.00	0.00
	PARAESTATALES NO EMPR. Y NO FINANCIERAS		
5.2.1.2.5.3	PARA MATERIALES Y SUMINISTROS TRANS. INTERNAS A ENTIDADES	0.00	
J J. J	PARAESTATALES NO EMPR. Y NO FINANCIERAS	0.00	0.00
	PARA SERVICIOS GENERALES		
5.2.1.2.5.4	TRANS. INT. A ENTIDADES PARAESTATALES	0.00	0.00
	NO EMPR. Y NO FINA. PARA TRANS., ASIG.,	0.00	0.00
	SUB. Y OTRAS AYUDAS		
1.2.5.5	TRANS. INTERNAS A ENTIDADES	0.00	0.00
	PARAESTATALES NO EMPR. Y NO FINAN. PARA		
	MUEB., INMUEB. E INTANGIBLES		
5.2.1.2.5.6	TRANS. INTERNAS A ENTIDADES	0.00	0.00
	PARAESTATALES NO EMPR. Y NO FINANCIERAS		
5.2.1.2.5.7	PARA INVERSIÓN PÚBLICA		
J.2.1.2.J./	TRANS. INTERNAS A ENTIDADES	0.00	0.00
	PARAESTATALES NO EMPR. Y NO FINA, PARA INV. FINA. Y OTRAS PROVISIONES		
5.2.1.2.6	TRANSFERENCIAS INTERNAS OTORGADAS A	0.00	0 00
	ENTIDADES PARAESTATALES EMPRESARIALES Y	0.00	0.00
	NO FINANCIERAS		
5.2.1.2.6.1	TRANSFERENCIAS INTERNAS OTORGADAS A	0.00	0.00
	ENTIDADES PARAESTATALES EMPRESARIALES Y	0.00	0.00
	NO FINANCIERAS		
5.2.1.2.7	TRANSFERENCIAS INTERNAS OTORGADAS A	0.00	0.00
	FIDEICOMISOS PÚBLICOS EMPRESARIALES Y		
5 0 1 0 m 1	NO FINANCIERAS		
5.2.1.2.7.1	TRANSFERENCIAS INTERNAS OTORGADAS A	0.00	0.00
	FIDEICOMISOS PÚBLICOS EMPRESARIALES Y		
5.2.1.2.8	NO FINANCIERAS TRANSFERENCIAS INTERNAS OTORGADAS A		
0.2.1.2.0	INSTITUCIONES PARAESTATALES PÚBLICAS	0.00	0.00
	FINANCIERAS		
5.2.1.2.8.1	TRANSFERENCIAS INTERNAS OTORGADAS A	0.00	0.00
	INSTITUCIONES PARAESTATALES PÚBLICAS	0.00	0.00
	FINANCIERAS		
5.2.1.2.9	TRANSFERENCIAS INTERNAS OTORGADAS A	0.00	0.00
	FIDEICOMISOS PÚBLICOS FINANCIEROS		
5.2.1.2.9.1	TRANSFERENCIAS INTERNAS OTORGADAS A	0.00	0.00
5.2.2	FIDEICOMISOS PÚBLICOS FINANCIEROS		
3.2.2	TRANSFERENCIAS AL RESTO DEL SECTOR	69,800.00	6.15
5.2.2.1	PÚBLICO		
5.2.2.1.1	TRANSFERENCIAS A ENTIDADES PARAESTATALES TRANSFERENCIAS OTORGADAS A ENTIDADES	0.00	0.00
01212121	PARAESTATALES NO EMPRESARIALES Y NO	0.00	0.00
	FINANCIERAS		
5.2.2.1.1.1	TRANS. OTORGADAS A ENTIDADES	0.00	0.00
	PARAESTATALES NO EMPR. Y NO FINANCIERAS	0.00	0.00
	PARA SERVICIOS PERSONALES		
5.2.2.1.1.2	TRANS. OTORGADAS A ENTIDADES	0.00	0.00
	PARAESTATALES NO EMPR. Y NO FINANCIERAS		
	PARA MATERIALES Y SUMINISTROS		
5.2.2.1.1.3	TRANS. OTORGADAS A ENTIDADES	0.00	0.00
	PARAESTATALES EMPRESARIALES Y NO		
5.2.2.1.1.4	FINANCIERAS PARA SERVICIOS GENERALES		
~•~•~•	TRANS. OTORGADAS A ENTIDADES	0.00	0.00
	PARAESTATALES NO EMPR. Y NO FINE. PARA TRANS, ASIG, SUB Y OTRAS AYUDAS		
	TTERS, LISTO, SOB I OTIMS ATODAS		

F 0 0 1 1 F		0.00	0.00
5.2.2.1.1.5	TRANS. OTORGADAS A ENTIDADES PARAESTATALES NO EMPR. Y NO FINANCIERAS	0.00	0.00
	PARA MUEB., INMU. E INTANGIBLES		
5.2.2.1.1.6	TRANS. OTORGADAS A ENTIDADES	0.00	0.00
0.2.2.1.1.0	PARAESTATALES NO EMPRESARIALES Y NO	0.00	0.00
	FINANCIERAS PARA INVERSIÓN PÚBLICA		
5.2.2.1.1.7	TRANS. OTORGADAS A ENTIDADES	0.00	0.00
	PARAESTATALES NO EMPR. Y NO FINA. PARA		
	INV. FINA. Y OTRAS PROVISIONES		
2.1.2 (	TRANSFERENCIAS OTORGADAS PARA ENTIDADES	0.00	0.00
1000°	PARAESTATALES EMPRESARIALES Y NO		
	FINANCIERAS		
5.2.2.1.2.1	TRANS. OTORGADAS PARA ENTIDADES	0.00	0.00
	PARAESTATALES EMPRESARIALES Y NO		
	FINANCIERAS PARA SERVICIOS PERSONAL		
5.2.2.1.2.2	TRANS. OTORGADAS PARA ENTIDADES	0.00	0.00
	PARAESTATALES EMPR. Y NO FINANCIERAS		
	PARA MATERIALES Y SUMINISTROS		0 00
5.2.2.1.2.3	TRANS. OTORGADAS PARA ENTIDADES	0.00	0.00
	PARAESTATALES EMPRESARIALES Y NO		
5.2.2.1.2.4	FINANCIERAS PARA SERVICIOS GRAL.	0.00	0.00
5.2.2.1.2.4	TRANS. OTORGADAS PARA ENTIDADES PARAESTATALES EMPR. Y NO FINA. PARA	0.00	0.00
	TRANS, ASIG, SUB Y OTRAS AYUDAS		
5.2.2.1.2.5	TRANS, ASIG, SOB I OTRAS ATODAS TRANS. OTORGADAS PARA ENTIDADES	0.00	0.00
5.2.2.1.2.5	PARAESTATALES EMPR. Y NO FINA. PARA	0.00	0.00
	MUEBLES, INMUEBLES E INTANGIBLES		
5.2.2.1.2.6	TRANS. OTORGADAS PARA ENTIDADES	0.00	0.00
	PARAESTATALES EMPRESARIALES Y NO		
	FINANCIERAS PARA INVERSIÓN PÚBLICA		
5.2.2.1.2.7	TRANS. OTORGADAS PARA ENTIDADES	0.00	0.00
	PARAESTATALES EMPR. Y NO FINA. PARA INV.		
	FINA. Y OTRAS PROV.		
5.2.2.1.3	TRANSFERENCIAS OTORGADAS PARA	0.00	0.00
	INSTITUCIONES PARAESTATALES PÚBLICAS		
	FINANCIERAS		
5.2.2.1.3.1	TRANSFERENCIAS OTORGADAS PARA	0.00	0.00
	INSTITUCIONES PARAESTATALES PÚBLICAS		
	FINANCIERAS		
5.2.2.2	TRANSFERENCIAS A ENTIDADES FEDERATIVAS	69,800.00	6.15
F 0 0 0 1	Y MUNICIPIOS	0.00	0 00
5.2.2.2.1	PROGRAMA PARA EL FORTALECIMIENTO PARA	0.00	0.00
5.2.2.2.2	LA SEGURIDAD (FORTASEG) TRANSFERENCIAS PARA LA INFRAESTRUCTURA	0.00	0.00
5.2.2.2.3	OTRAS TRANSFERENCIAS	69,800.00	0.00 6.15
5.2.2.2.4	TRANSFERENCIAS A FIDEICOMISOS DE	0.00	0.00
J • to • to • to • t	ENTIDADES FEDERATIVAS Y MUNICIPIOS	0.00	0.00
5.2.3	SUBSIDIOS Y SUBVENCIONES	0.00	0.00
5.2.3.1	SUBSIDIOS	0.00	0.00
5.2.3.1.1	SUBSIDIOS A LA PRODUCCIÓN	0.00	0.00
5.2.3.1.1.1	SUBSIDIOS A PROYECTOS PRODUCTIVOS PARA	0.00	0.00
	EL SECTOR PRIMARIO	2.00	
5.2.3.1.1.2	OTROS SUBSIDIOS A LA PRODUCCIÓN	0.00	0.00
5.2.3.1.2	SUBSIDIOS A LA DISTRIBUCIÓN	0.00	0.00
5.2.3.1.2.1	FOMENTO A PROYECTOS DE COMERCIALIZACIÓN	0.00	0.00
	Y DISTRIBUCIÓN		
5.2.3.1.3	SUBSIDIOS A LA INVERSIÓN	0.00	0.00
5.2.3.1.3.1	SUBSIDIO A LA INVERSIÓN ECONÓMICA EN EL	0.00	0.00

6 9 9 1 9 9	ESTADO		
5.2.3.1.3.2	SUBSIDIO A LA ACTIVIDAD TURÍSTICA EN EL ESTADO	0.00	0.00
5.2.3.1.3.3	OTROS SUBSIDIOS A LA INVERSIÓN	0.00	0.00
5.2.3.1.4	SUBSIDIOS A LA PRESTACIÓN DE SERVICIOS	0.00	0.00
	PÚBLICOS	0.00	0.00
5.2.3.1.4.1	SUBSIDIOS A LA PRESTACIÓN DE SERVICIOS	0.00	0.00
	PÚBLICOS		0.00
5.1.5	SUBSIDIOS PARA CUBRIR DIFERENCIALES DE	0.00	0.00
$\sim$	TASA DE INTERÉS		
5.2.3.1.5.1	SUBSIDIOS PARA CUBRIR DIFERENCIALES DE	0.00	0.00
5 0 0 1 <i>C</i>	TASA DE INTERÉS		
5.2.3.1.6	SUBSIDIOS A LA VIVIENDA	0.00	0.00
5.2.3.1.6.1 5.2.3.1.8	SUBSIDIOS A LA VIVIENDA	0.00	0.00
3.2.3.1.8	SUBSIDIOS A ENTIDADES FEDERATIVAS Y	0.00	0.00
5.2.3.1.8.1	MUNICIPIOS SUBSIDIOS A MUNICIPIOS		
5.2.3.1.8.2	SUBSIDIOS A MUNICIPIOS SUBSIDIOS A MUNICIPIOS PARA INVERSIÓN	0.00	0.00
0.2.0.1.0.2	PÚBLICA CON PARI PASSU	0.00	0.00
5.2.3.1.8.3	SUBSIDIOS A MUNICIPIOS PARA SERVICIOS		
	PÚBLICOS CON PARI PASSU	0.00	0.00
5.2.3.1.8.4	SUBSIDIOS A MUNICIPIOS PARA INVERSIÓN	0.00	0 00
	PÚBLICA	0.00	0.00
5.2.3.1.9	OTROS SUBSIDIOS	0.00	0.00
5.2.3.1.9.1	OTROS SUBSIDIOS	0.00	0.00
5.2.3.2	SUBVENCIONES	0.00	0.00
5.2.3.2.7	SUBVENCIONES AL CONSUMO	0.00	0.00
5.2.3.2.7.1	SUBVENCIONES AL CONSUMO	0.00	0.00
5.2.4	AYUDAS SOCIALES	0.00	0.00
5.2.4.1 5.2.4.1.1	AYUDAS SOCIALES A PERSONAS	0.00	0.00
J.2.4.1.1	AYUDA A PRELIBERADOS Y MENORES INFRACTORES	0.00	0.00
4.1.2	AYUDA PARA GASTOS POR SERVICIOS DE	0.00	0 0 0
$\sim$	TRASLADO DE PERSONAS	0.00	0.00
5.2.4.1.3	AYUDAS EN MATERIA DE SALUD	0.00	0.00
5.2.4.1.4	AYUDAS EN MATERIA DE MIGRACIÓN	0.00	0.00
5.2.4.1.5	AYUDAS EN MATERIA DE BIENESTAR	0.00	0.00
5.2.4.1.6	AYUDAS EN MATERIA DE ALIMENTACIÓN	0.00	0.00
5.2.4.1.7	AYUDAS EN MATERIA DE FORMACIÓN	0.00	0.00
5.2.4.1.8	EDUCATIVA Y CULTURAL		
J.2.4.1.0	AYUDA EN MATERIA DE DESARROLLO	0.00	0.00
5.2.4.1.9	TERRITORIAL Y URBANO OTRAS AYUDAS		
5.2.4.2	BECAS	0.00	0.00
5.2.4.2.1	AYUDAS PARA CAPACITACIÓN Y BECAS	0.00	0.00
5.2.4.2.2	AYUDAS A PROYECTOS CULTURALES Y	0.00	0.00
	ARTÍSTICOS	0.00	0.00
5.2.4.3	AYUDAS SOCIALES A INSTITUCIONES	0.00	0.00
5.2.4.3.3	AYUDAS SOCIALES A INSTITUCIONES DE	0.00	0.00
	ENSEÑANZA	0.00	0.00
5.2.4.3.3.1	AYUDAS SOCIALES A INSTITUCIONES DE	0.00	0.00
	ENSEÑANZA		
5.2.4.3.4	AYUDAS SOCIALES A ACTIVIDADES	0.00	0.00
5.2.4.3.4.1	CIENTÍFICAS O ACADÉMICAS		
J.4.4.J.4.1	APOYOS A ACTIVIDADES ACADÉMICAS O	0.00	0.00
	CIENTÍFICAS, AL DESARROLLO TECNOLÓGICO Y LA INNOVACIÓN		
5.2.4.3.4.2	APOYOS PARA LA INVESTIGACIÓN Y	~ ~-	0.00
		0.00	0.00

E	CONSERVACIÓN DEL PATRIMONIO CULTURAL	0 00	0 00
5.2.4.3.5	AYUDAS SOCIALES A INSTITUCIONES SIN	0.00	0.00
5.2.4.3.5.1	FINES DE LUCRO	0 00	0 00
5.2.4.5.5.1	AYUDAS SOCIALES A INSTITUCIONES CULTURALES SIN FINES DE LUCRO	0.00	0.00
5.2.4.3.5.2	AYUDAS SOCIALES A INSTITUCIONES	0 00	0 00
J.2.4.J.J.2	DEPORTIVAS SIN FINES DE LUCRO	0.00	0.00
5.2.4.3.5.3	AYUDAS SOCIALES A INSTITUCIONES	0.00	0.00
J. L 7 . J . J . J . J	EDUCATIVAS SIN FINES DE LUCRO	0.00	0.00
	AYUDAS SOCIALES A INSTITUCIONES DE	0.00	0.00
	SALUD SIN FINES DE LUCRO	0.00	0.00
5.2.4.3.5.5	AYUDAS SOCIALES A OTRAS INSTITUCIONES	0.00	0.00
0.01.1101010	SIN FINES DE LUCRO NO COMPRENDIDAS EN	0.00	0.00
	LAS ANTERIORES		
5.2.4.3.6	AYUDAS SOCIALES A COOPERATIVAS	0.00	0.00
5.2.4.3.6.1	AYUDAS SOCIALES A COOPERATIVAS	0.00	0.00
5.2.4.3.7	AYUDAS SOCIALES A ENTIDADES DE INTERÉS	0.00	0.00
	PÚBLICO		
5.2.4.3.7.1	AYUDAS SOCIALES A ENTIDADES DE INTERÉS	0.00	0.00
	PÚBLICO		
5.2.4.4	AYUDAS SOCIALES POR DESASTRES NATURALES	0.00	0.00
	Y OTROS SINIESTROS		
5.2.4.4.1	AYUDAS POR DESASTRES NATURALES	0.00	0.00
5.2.4.4.2	AYUDAS POR OTROS SINIESTROS	0.00	0.00
5.2.5	PENSIONES Y JUBILACIONES	0.00	0.00
5.2.5.1	PENSIONES	0.00	0.00
5.2.5.1.1	PENSIONES	0.00	0.00
5.2.5.2	JUBILACIONES	0.00	0.00
5.2.5.2.1	JUBILACIONES	0.00	0.00
5.2.5.9	OTRAS PENSIONES Y JUBILACIONES	0.00	0.00
5.2.5.9.1	OTRAS PENSIONES Y JUBILACIONES	0.00	0.00
F ^.6	TRANSFERENCIAS A FIDEICOMISOS, MANDATOS	0.00	0.00
5.2.6.1	Y CONTRATOS ANÁLOGOS		
5.2.0.1	TRANSFERENCIAS A FIDEICOMISOS, MANDATOS	0.00	0.00
5 2 <i>C</i> 1 1	Y CONTRATOS ANÁLOGOS AL GOBIERNO	0 00	0 00
5.2.6.1.1 5.2.6.1.1.1	EJECUTIVO EJECUTIVO	0.00	0.00
5.2.6.1.2	LEGISLATIVO	0.00 0.00	$0.00 \\ 0.00$
5.2.6.1.2.1	LEGISLATIVO	0.00	0.00
5.2.6.1.3	JUDICIAL	0.00	0.00
5.2.6.1.3.1	JUDICIAL	0.00	0.00
5.2.6.2	TRANSFERENCIAS A FIDEICOMISOS, MANDATOS	0.00	0.00
0.2.00	Y CONTRATOS ANÁLOGOS A ENTIDADES	0.00	0.00
	PARAESTATALES		
5.2.6.2.1	NO EMPRESARIALES Y NO FINANCIERAS	0.00	0.00
5.2.6.2.1.1	NO EMPRESARIALES Y NO FINANCIERAS	0.00	0.00
5.2.6.2.2	EMPRESARIALES Y NO FINANCIERAS	0.00	0.00
5.2.6.2.2.1	EMPRESARIALES Y NO FINANCIERAS	0.00	0.00
5.2.6.2.3	TRANSFERENCIAS A FIDEICOMISOS DE	0.00	0.00
	INSTITUCIONES PÚBLICAS FINANCIERAS		
5.2.6.2.3.1	TRANSFERENCIAS A FIDEICOMISOS DE	0.00	0.00
	INSTITUCIONES PÚBLICAS FINANCIERAS		
5.2.6.2.4	OTRAS TRANSFERENCIAS A FIDEICOMISOS	0.00	0.00
5.2.6.2.4.1	OTRAS TRANSFERENCIAS A FIDEICOMISOS	0.00	0.00
5.2.7	TRANSFERENCIAS A LA SEGURIDAD SOCIAL	0.00	0.00
5.2.7.1	TRANSFERENCIAS POR OBLIGACIONES DE LEY	0.00	0.00
5.2.7.1.1	TRANSFERENCIAS POR OBLIGACIONES DE LEY	0.00	0.00
5.2.8	DONATIVOS	0.00	0.00

5.2.8.1	DONATIVOS A INSTITUCIONES SIN FINES DE	0.00	0.00
5 0 0 1 1	LUCRO		
5.2.8.1.1	DONATIVOS A INSTITUCIONES CULTURALES SIN FINES DE LUCRO	0.00	0.00
5.2.8.1.2	DONATIVOS A INSTITUCIONES DEPORTIVAS	0.00	0.00
0.110.115	SIN FINES DE LUCRO	0.00	0.00
5.2.8.1.3	DONATIVOS A INSTITUCIONES EDUCATIVAS	0.00	0.00
	SIN FINES DE LUCRO		
r 8.1.4	DONATIVOS A INSTITUCIONES DE SALUD SIN	0.00	0.00
$\sim$	FINES DE LUCRO		
5.2.8.1.5	DONATIVOS A OTRAS INSTITUCIONES SIN	0.00	0.00
	FINES DE LUCRO NO COMPRENDIDAS EN LAS ANTERIORES		
5.2.8.2	DONATIVOS A ENTIDADES FEDERATIVAS Y	0.00	0.00
J.2.0.2	MUNICIPIOS	0.00	0.00
5.2.8.2.1	DONATIVOS A ENTIDADES FEDERATIVAS Y	0.00	0.00
	MUNICIPIOS		
5.2.8.3	DONATIVOS A FIDEICOMISOS, MANDATOS Y	0.00	0.00
	CONTRATOS ANÁLOGOS PRIVADOS		
5.2.8.3.1	DONATIVOS A FIDEICOMISOS, MANDATOS Y	0.00	0.00
c	CONTRATOS ANÁLOGOS PRIVADOS		
5.2.8.4	DONATIVOS A FIDEICOMISOS, MANDATOS Y	0.00	0.00
5.2.8.4.1	CONTRATOS ANÁLOGOS ESTATALES DONATIVOS A FIDEICOMISOS, MANDATOS Y	0 00	0 00
5.2.0.4.1	CONTRATOS A FIDEICOMISOS, MANDATOS Y CONTRATOS ANÁLOGOS ESTATALES	0.00	0.00
5.2.8.5	DONATIVOS INTERNACIONALES	0.00	0.00
5.2.8.5.1	DONATIVOS INTERNACIONALES	0.00	0.00
5.2.9	TRANSFERENCIAS AL EXTERIOR	0.00	0.00
5.2.9.1	TRANSFERENCIAS AL EXTERIOR A GOBIERNOS	0.00	0.00
	EXTRANJEROS Y ORGANISMOS INTERNACIONALES		
5.2.9.1.1	TRANSFERENCIAS A GOBIERNOS EXTRANJEROS	0.00	0.00
· `.9.1.1.1	TRANSFERENCIAS A GOBIERNOS EXTRANJEROS	0.00	0.00
9.1.2	TRANSFERENCIAS PARA ORGANISMOS	0.00	0.00
5.2.9.1.2.1	INTERNACIONALES	0 00	0 00
J.2.9.1.2.1	TRANSFERENCIAS PARA ORGANISMOS INTERNACIONALES	0.00	0.00
5.2.9.2	TRANSFERENCIAS AL SECTOR PRIVADO EXTERNO	0.00	0.00
5.2.9.2.1	TRANSFERENCIAS AL SECTOR PRIVADO EXTERNO	0.00	0.00
5.3	PARTICIPACIONES Y APORTACIONES	0.00	0.00
5.3.1	PARTICIPACIONES	0.00	0.00
5.3.1.1	PARTICIPACIONES DE LA FEDERACIÓN A	0.00	0.00
	ENTIDADES FEDERATIVAS Y MUNICIPIOS		
5.3.1.1.1	FONDO GENERAL DE PARTICIPACIONES	0.00	0.00
5.3.1.1.1.1	FONDO GENERAL DE PARTICIPACIONES	0.00	0.00
5.3.1.1.2	FONDO DE FOMENTO MUNICIPAL	0.00	0.00
5.3.1.1.2.1	FONDO DE FOMENTO MUNICIPAL	0.00	0.00
5.3.1.1.4	OTROS CONCEPTOS PARTICIPABLES DE LA FEDERACIÓN A ENTIDADES FEDERATIVAS	0.00	0.00
5.3.1.1.4.1	OTROS CONCEPTOS PARTICIPABLES DE LA	0 00	0 00
0.0.1.1.1.1.1	FEDERACIÓN A ENTIDADES FEDERATIVAS	0.00	0.00
5.3.1.1.5	OTROS CONCEPTOS PARTICIPABLES DE LA	0.00	0.00
	FEDERACIÓN A MUNICIPIOS	0.00	0.00
5.3.1.1.5.1	OTROS CONCEPTOS PARTICIPABLES DE LA	0.00	0.00
	FEDERACIÓN A MUNICIPIOS		
5.3.1.1.6	CONVENIOS DE COLABORACIÓN ADMINISTRATIVA	0.00	0.00
5.3.1.1.6.1	CONVENIOS DE COLABORACIÓN ADMINISTRATIVA	0.00	0.00
5.3.1.2	PARTICIPACIONES DE LAS ENTIDADES	0.00	0.00
	FEDERATIVAS A LOS MUNICIPIOS		

~

5.3.1.2.1	PARTICIPACIONES A MUNICIPIOS	0.00	0.00
5.3.1.2.2	FONDO COMPENSATORIO A MUNICIPIOS	0.00	
5.3.2	APORTACIONES	0.00	0.00
5.3.2.1	APORTACIONES DE LA FEDERACIÓN A	0.00	0.00
	ENTIDADES FEDERATIVAS Y MUNICIPIOS	0.00	0.00
5.3.2.1.1	APORTACIONES DE LA FEDERACIÓN A LAS	0.00	0.00
	ENTIDADES FEDERATIVAS	0.00	0.00
5.3.2.1.1.1	APORTACIONES DE LA FEDERACIÓN A LAS	0.00	0.00
	ENTIDADES FEDERATIVAS	0.00	0.00
.2.1.2	APORTACIONES DE LA FEDERACIÓN A	0.00	0.00
	MUNICIPIOS	0.00	0.00
5.3.2.1.2.1	APORTACIONES DE LA FEDERACIÓN A	0.00	0.00
	MUNICIPIOS	0.00	0.00
5.3.2.1.4	APORTACIONES PREVISTAS EN LEYES Y	0.00	0.00
	DECRETOS AL SISTEMA DE PROTECCIÓN SOCIAL	0.00	0.00
5.3.2.1.4.1	APORTACIONES PREVISTAS EN LEYES Y	0.00	0.00
	DECRETOS AL SISTEMA DE PROTECCIÓN SOCIAL	0:00	0.00
5.3.2.1.5	APORTACIONES PREVISTAS EN LEYES Y	0.00	0.00
	DECRETOS COMPENSATORIAS A ENTIDADES	0.00	0.00
	FEDERATIVAS Y MUNICIPIOS		
5.3.2.1.5.1	APORTACIONES PREVISTAS EN LEYES Y	0.00	0.00
	DECRETOS COMPENSATORIAS A ENTIDADES	0.00	0.00
	FEDERATIVAS Y MUNICIPIOS		
5.3.2.2	APORTACIONES DE LAS ENTIDADES	0.00	0.00
	FEDERATIVAS A LOS MUNICIPIOS	0.00	0.00
5.3.2.2.1	FONDO PARA LA INFRAESTRUCTURA SOCIAL	0.00	0 00
	MUNICIPAL	0.00	0.00
5.3.2.2.2	FONDO PARA EL FORTALECIMIENTO MUNICIPAL	0.00	0.00
5.3.3	CONVENIOS	0.00	0.00
5.3.3.1	CONVENIOS DE REASIGNACIÓN	0.00	
5.3.3.1.1	CONVENIOS DE REASIGNACIÓN	0.00	0.00 0.00
F 3.3.2	CONVENIOS DE DESCENTRALIZACIÓN Y OTROS	0.00	0.00
.3.2.2	CONVENIOS DE DESCENTRALIZACIÓN	0.00	
5.3.3.2.2.1	CONVENIOS DE DESCENTRALIZACIÓN	0.00	0.00
5.3.3.2.3	OTROS CONVENIOS	0.00	0.00
5.3.3.2.3.1	OTROS CONVENIOS	0.00	0.00
5.4	INTERESES, COMISIONES Y OTROS GASTOS DE		0.00
	LA DEUDA PÚBLICA	0.00	0.00
5.4.1	INTERESES DE LA DEUDA PÚBLICA	0.00	0.00
5.4.1.1	INTERESES DE LA DEUDA PÚBLICA INTERNA	0.00	
5.4.1.1.1	INTERESES DE LA DEUDA INTERNA CON		0.00
	INSTITUCIONES DE CRÉDITO	0.00	0.00
5.4.1.1.1.1	INTERESES DE LA DEUDA INTERNA CON	0.00	0 00
	INSTITUCIONES DE CRÉDITO	0.00	0.00
5.4.1.1.2	INTERESES DERIVADOS DE LA COLOCACIÓN DE	0.00	0 00
	TÍTULOS Y VALORES	0.00	0.00
5.4.1.1.2.1	INTERESES DERIVADOS DE LA COLOCACIÓN DE	0.00	0 00
	TÍTULOS Y VALORES	0.00	0.00
5.4.1.1.3	INTERESES POR ARRENDAMIENTOS	0.00	
	FINANCIEROS NACIONALES	0.00	0.00
5.4.1.1.3.1	INTERESES POR ARRENDAMIENTOS	2.00	
	FINANCIEROS NACIONALES	0.00	0.00
5.4.1.2	INTERESES DE LA DEUDA PÚBLICA EXTERNA		
5.4.1.2.4	INTERESES DE LA DEUDA EXTERNA CON	0.00	0.00
	INSTITUCIONES DE CRÉDITO	0.00	0.00
5.4.1.2.4.1	INTERESES DE LA DEUDA EXTERNA CON		
	INSTITUCIONES DE CRÉDITO	0.00	0.00
5.4.1.2.5	INTERESES DE LA DEUDA DE ORGANISMOS		
	UKGANISMOS	0.00	0.00

	FINANCIEDOS INTERNACIONALES		
5.4.1.2.5.1	FINANCIEROS INTERNACIONALES INTERESES DE LA DEUDA DE ORGANISMOS		
J. T. L. C. J. L		0.00	0.00
5.4.1.2.6	FINANCIEROS INTERNACIONALES INTERESES DE LA DEUDA BILATERAL		
5.4.1.2.6.1	INTERESES DE LA DEUDA BILATERAL INTERESES DE LA DEUDA BILATERAL	0.00	0.00
5.4.1.2.7	INTERESES DE LA DEUDA BILATERAL INTERESES DERIVADOS DE LA COLOCACIÓN DE	0.00	0.00
J.4.1.2.1	TÍTULOS Y VALORES EN EL EXTERIOR	0.00	0.00
5.4.1.2.7.1	INTERESES DERIVADOS DE LA COLOCACIÓN DE		
0.1.1.2.1.1	TÍTULOS Y VALORES EN EL EXTERIOR	0.00	0.00
1.2.8	INTERESES POR ARRENDAMIENTOS		
J.1.2.0	FINANCIEROS INTERNACIONALES	0.00	0.00
5.4.1.2.8.1	INTERESES POR ARRENDAMIENTOS		
0000000000	FINANCIEROS INTERNACIONALES	0.00	0.00
5.4.2	COMISIONES DE LA DEUDA PÚBLICA		
5.4.2.1	COMISIONES DE LA DEUDA PÚBLICA COMISIONES DE LA DEUDA PÚBLICA INTERNA	0.00	0.00
5.4.2.1.1	COMISIONES DE LA DEUDA PÚBLICA INTERNA COMISIONES DE LA DEUDA PÚBLICA INTERNA	0.00	0.00
5.4.2.2	COMISIONES DE LA DEUDA PÚBLICA EXTERNA	0.00	0.00
5.4.2.2.1	COMISIONES DE LA DEUDA PÚBLICA EXTERNA	0.00	0.00
5.4.3	GASTOS DE LA DEUDA PÚBLICA	0.00	0.00
5.4.3.1	GASTOS DE LA DEUDA PÚBLICA INTERNA	0.00	0.00
5.4.3.1.1	GASTOS DE LA DEUDA PÚBLICA INTERNA	0.00	0.00
5.4.3.2	GASTOS DE LA DEUDA PÚBLICA EXTERNA	0.00	0.00
5.4.3.2.1	GASTOS DE LA DEUDA PÚBLICA EXTERNA	0.00	0.00
5.4.4	COSTO POR COBERTURAS	0.00	0.00
5.4.4.1	COSTO POR COBERTURAS	0.00	0.00
5.4.4.1.1	COSTOS POR COBERTURA DE LA DEUDA	0.00	0.00
	PÚBLICA INTERNA	0.00	0.00
5.4.4.1.1.1	COSTOS POR COBERTURA DE LA DEUDA	0.00	0 00
	PÚBLICA INTERNA	0.00	0.00
5.4.4.1.2	COSTOS POR COBERTURA DE LA DEUDA	0.00	0.00
	PÚBLICA EXTERNA	0.00	0.00
r 1.4.1.2.1	COSTOS POR COBERTURA DE LA DEUDA	0.00	0.00
X	PÚBLICA EXTERNA	0.00	0.00
5.4.5	APOYOS FINANCIEROS	0.00	0.00
5.4.5.1	APOYOS FINANCIEROS A INTERMEDIARIOS	0.00	0.00
5.4.5.1.1	APOYOS FINANCIEROS A INTERMEDIARIOS	0.00	0.00
5.4.5.2	APOYO FINANCIEROS A AHORRADORES Y	0.00	0.00
	DEUDORES DEL SISTEMA FINANCIERO NACIONAL	0.00	0.00
5.4.5.2.1	APOYO FINANCIEROS A AHORRADORES Y	0.00	0.00
	DEUDORES DEL SISTEMA FINANCIERO NACIONAL	0.00	0.00
5.5	OTROS GASTOS Y PÉRDIDAS EXTRAORDINARIAS	0.00	0.00
5.5.1	ESTIMACIONES, DEPRECIACIONES,	0.00	0.00
	DETERIOROS, OBSOLESCENCIAS Y		
	AMORTIZACIONES		
5.5.1.1	ESTIMACIONES POR PÉRDIDAS O DETERIOROS	0.00	0.00
	DE ACTIVOS CIRCULANTES		
5.5.1.2	ESTIMACIONES POR PÉRDIDAS O DETERIOROS	0.00	0.00
	DE ACTIVOS NO CIRCULANTES		
5.5.1.3	DEPRECIACIÓN DE BIENES INMUEBLES	0.00	0.00
5.5.1.4	DEPRECIACIÓN DE INFRAESTRUCTURA	0.00	0.00
5.5.1.5	DEPRECIACIÓN DE BIENES MUEBLES	0.00	0.00
5.5.1.6	DETERIORO DE LOS ACTIVOS BIOLÓGICOS	0.00	0.00
5.5.1.7	AMORTIZACIÓN DE ACTIVOS INTANGIBLES	0.00	0.00
5.5.1.8	DISMINUCIÓN DE BIENES POR PÉRDIDA,	0.00	0.00
	OBSOLESCENCIA Y DETERIORO	0.00	0.00
5.5.2	PROVISIONES	0.00	0.00
5.5.2.1	PROVISIONES DE PASIVOS A CORTO PLAZO	0.00	0.00
5.5.2.2	PROVISIONES DE PASIVOS A LARGO PLAZO	0.00	0.00

## NOTAS AL ESTADO DE ACTIVIDADES Al 31 de Enero de 2022 (Cifras en pesos)

5.5.3	DISMINUCIONES DE INVENTARIOS	0.00	0.00
5.5.3.1	DISMINUCIONES DE INVENTARIOS DE	0.00	0.00
	MERCANCÍAS PARA VENTA	0.00	0.00
5.5.3.2	DISMINUCIONES DE INVENTARIOS DE	0.00	0.00
	MERCANCÍAS TERMINADAS	0.00	0.00
5.5.3.3	DISMINUCIONES DE INVENTARIOS DE	0.00	0.00
	MERCANCÍAS EN PROCESO DE ELABORACIÓN	0.00	0.00
5.5.3.4	DISMINUCIONES DE INVENTARIOS DE	0.00	0.00
	MATERIAS PRIMAS, MATERIALES Y		0.00
$\sim$	SUMINISTROS PARA PRODUCCIÓN		
5.5.3.5	DISMINUCIONES DE ALMACÉN DE MATERIALES	0.00	0.00
	Y SUMINISTROS DE CONSUMO		
5.5.4	AUMENTO POR INSUFICIENCIA DE	0.00	0.00
	ESTIMACIONES POR PÉRDIDA O DETERIORO U		0.00
	OBSOLESCENCIA		
5.5.4.1	AUMENTO POR INSUFICIENCIA DE	0.00	0.00
	ESTIMACIONES POR PÉRDIDA O DETERIORO U		0.00
	OBSOLESCENCIA		
5.5.5	AUMENTO POR INSUFICIENCIA DE PROVISIONES	0.00	0.00
5.5.5.1	AUMENTO POR INSUFICIENCIA DE PROVISIONES	0.00	0.00
5.5.9	OTROS GASTOS	0.00	0.00
5.5.9.1	GASTOS DE EJERCICIOS ANTERIORES	0.00	0.00
5.5.9.2	PÉRDIDAS POR RESPONSABILIDADES	0.00	0.00
5.5.9.3	BONIFICACIONES Y DESCUENTOS OTORGADOS	0.00	0.00
5.5.9.4	DIFERENCIAS POR TIPO DE CAMBIO NEGATIVAS	0.00	0.00
5.5.9.5	DIFERENCIAS DE COTIZACIONES NEGATIVAS	0.00	0.00
	EN VALORES NEGOCIABLES		
5.5.9.6	RESULTADO POR POSICIÓN MONETARIA	0.00	0.00
5.5.9.7	PÉRDIDAS POR PARTICIPACIÓN PATRIMONIAL	0.00	0.00
5.5.9.8	DIFERENCIAS POR REESTRUCTURACIÓN DE	0.00	0.00
	DEUDA PÚBLICA NEGATIVAS		
5.9.9	OTROS GASTOS VARIOS	0.00	0.00
.9.9.1	DIVIDENDOS Y RETIROS DE LAS	0.00	0.00
	CUASISOCIEDADES		
5.6	INVERSIÓN PÚBLICA	0.00	0.00
5.6.1	INVERSIÓN PÚBLICA NO CAPITALIZABLE	0.00	0.00
5.6.1.1	CONSTRUCCIÓN EN BIENES NO CAPITALIZABLE	0.00	0.00
5.6.1.1.1	EDIFICACIÓN HABITACIONAL	0.00	0.00
5.6.1.1.2	EDIFICACIÓN NO HABITACIONAL	0.00	0.00
5.6.1.1.3	CONST. DE OBRAS PARA EL ABASTECIMIENTO	0.00	0.00
	DE AGUA, ELECTRICIDAD Y		
	TELECOMUNICACIONES		
5.6.1.1.4	DIVISIÓN DE TERRENOS Y CONSTRUCCIÓN DE	0.00	0.00
	OBRAS DE URBANIZACIÓN		
5.6.1.1.5	CONSTRUCCIÓN DE VÍAS DE COMUNICACIÓN	0.00	0.00
5.6.1.1.6	OTRAS CONSTRUCCIONES DE INGENIERÍA	0.00	0.00
	CIVIL U OBRA PESADA		
5.6.1.1.7	INSTALACIONES Y EQUIPOS EN	0.00	0.00
	CONSTRUCCIONES		
5.6.1.1.9	TRABAJOS DE ACABADOS EN EDIFICACIONES Y	0.00	0.00
	OTROS TRABAJOS ESPECIALIZADOS		
	TOTAL	1,134,174.28	100.00
		,	

Bajo protesta de decir verdad declaramos que los Estados Financieros y sus notas, son razonablemente correctos y son responsabilidad del emisor.

MIDG S. PRESIDENCIA MUNICIPAL H. AYUNTAMIENTO TEPEOJUMA, PUE. 2021-2024 GORERIA TEPECJUMA, PUE C. DANIEL GEBARDO DOMINGUEZ ALARCON C. FERNANDA LUNA BADILI PRESIDENTE MUNICIPAL TESORERO MUNICIPAL n androamenal n. androamenal Tepeojuma, pue. 2021 - 2024 C. ITZELA AMAIRANI ORTEGA CAZAREZ SECRETARIA GENERAL

## NOTAS AL ESTADO DE VARIACIÓN EN LA HACIENDA PÚBLICA/PATRIMONIO Al 31 de Enero de 2022 (Cifras en pesos)

VPH-01 PATRI	MONIO CONTRIBUIDO:					
Cuenta	Nombre de la Cuenta	Saldo Inicial	Variación	Saldo Final	Tipo	Naturaleza
3.1.1	APORTACIONES	61,289,413.03	0.00	61.289.413.03		
3.1.2	DONACIONES DE CAPITAL	0.00	0.00			
3.1.3	ACTUALIZACIÓN DE LA HACIENDA	0.00	0.00			
	PÚBLICA/PATRIMONIO					
	TOTAL	61,289,413.03	0.00	61,209,413.03		
VPH-02 PATRI	MONIO GENERADO:					
Cuenta	Nombre de la Cuenta	Saldo Inicial	Variación	Saldo Final	Procedencia	
3.2.1	RESULTADOS DEL EJERCICIO (AHORRO / DESAHORRO)	12,273,850.29	-13,178,512.06	-904,661.77		
3.2.2	RESULTADOS DE EJERCICIOS ANTERIORES	56,685,951.35	12,273,850.29	69 050 001 64		
3.2.3	REVALŬOS	0,00	0.00			
3.2.3.1	REVALÚO DE BIENES INMUEBLES	0.00	0.00			
3.2.3.2	REVALÚO DE BIENES MUEBLES	0.00	0.00			
3.2.3.3	REVALÚO DE BIENES INTANGIBLES	0.00	0.00			
3.2.3.9	OTROS REVALÚOS	0.00	0.00			
3.2.4	RESERVAS	0.00	0.00			
3.2.4.1	RESERVAS DE PATRIMONIO	0.00	0.00			
3.2.4.2	RESERVAS TERRITORIALES	0.00	0.00			
3.2.4.3	RESERVAS POR CONTINGENCIAS	0.00	0.00			
3.2.5	RECTIFICACIONES DE RESULTADOS DE	1,020,297.22	0.00			
	EJERCICIOS ANTERIORES					
.2.5.1	CAMBIOS EN POLÍTICAS CONTABLES	0.00	0.00	0.00		
.2.5.2	CAMBIOS FOR ERRORES CONTABLES	1,020,297.22	0.00	1,020,297,22		
	TOTAL	69,980,098.86	~904,661.77	69,075,437.09		

Bajo protesta de decir verdad declaramos que los Estados Financieros y sus notas, son razonablemente correctos y son responsabilidad del emisor.

mill



PRESIDENCIA MUNICIPAL H. AYUNTAMIENTOPHTE MUNICIPAL TEPEOJUMA, PUE. 2021-2024

C. FERNANDA LANA BADTLLO TESORERO MUNICIPAL



TESORERIA H. AYUNTAMIENTO TEPEOJUMA, PUE 2021 - 2024

C. ITZELA AMAIRANI ORTEGA CAZAREZ

SECRETARIA GENERAL

## NOTAS AL ESTADO DE FLUJOS DE EFECTIVO Al 31 de Enero de 2022 (Cifras en pesos)

2022 2021

#### EFE-01 FLUJO DE EFECTIVO: Concepto

1.1.1.1	EFECTIVO	178,922.85	130,588.42
1.1.1.2	BANCOS/TESORERÍA	-95,746.27	1,119,717.41
1.1.1.3	BANCOS/DEPENDENCIAS Y OTROS	0.00	0.00
1.1.1.4	INVERSIONES TEMPORALES (HASTA 3 MESES)	0.00	0.00
1.1.1.5	FONDOS CON AFECTACIÓN ESPECÍFICA	0.00	0.00
1.1.1.6	DEPÓSITOS DE FONDOS DE TERCEROS EN GARANTÍA Y/O ADMINISTRACIÓN	0.00	0.00
1.1.1.9	OTROS EFECTIVOS Y EQUIVALENTES	0.00	0.00
1.1.1	TOTAL	83,176.58	1,250,305.83

EFE-02 APLICACIÓN DE EFECTIVO POR ACTIVIDADES DE INVERSIÓN: Concepto

Concepto		Adquisición	Pagos
1.2.3	BIENES INMUEBLES, INFRAESTRUCTURA Y	0.00	0.00
	CONSTRUCCIONES EN PROCESO		0.00
1.2.3.1	TERRENOS	0.00	0.00
1.2.3.2	VIVIENDAS	0.00	0.00
1.2.3.3	EDIFICIOS NO HABITACIONALES	0.00	0.00
1.2.3.4	INFRAESTRUCTURA	0.00	0.00
1.2.3.5	CONSTRUCCIONES EN PROCESO EN BIENES DE DOMINIO PÚBLICO	0.00	0.00
1.2.3.6	CONSTRUCCIONES EN PROCESO EN BIENES PROPIOS	0.00	0.00
1.2.3.9	OTROS BIENES INMUEBLES	0.00	0.00
1.2.4	BIENES MUEBLES	23,105.01	23,105.01
1.2.4.1	MOBILIARIO Y EQUIPO DE ADMINISTRACIÓN	23,105.01	23,105.01
1.2.4.2	MOBILIARIO Y EQUIPO EDUCACIONAL Y RECREATIVO	0.00	0.00
1.2.4.3	EQUIPO E INSTRUMENTAL MÉDICO Y DE LABORATORIO	0.00	0.00
1.2.4.4	VEHÍCULOS Y EQUIPO DE TRANSPORTE	0.00	0.00
1.2.4.5	EQUIPO DE DEFENSA Y SEGURIDAD	0.00	0.00
1.2.4.6	MAQUINARIA, OTROS EQUIPOS Y HERRAMIENTAS	0.00	0.00
1.2.4.7	COLECCIONES, OBRAS DE ARTE Y OBJETOS VALIOSOS	0.00	0.00
1.2.4.8	ACTIVOS BIOLÓGICOS	0.00	0.00
1.2.5	ACTIVOS INTANGIBLES	0.00	0.00
1.2.5.1	SOFTWARE	0.00	0.00
1.2.5.2	PATENTES, MARCAS Y DERECHOS	0.00	0.00
1.2.5.3	CONCESIONES Y FRANQUICIAS	0.00	0.00
1.2.5.4	LICENCIAS	0.00	0.00
1.2.5.9	OTROS ACTIVOS INTANGIBLES	0.00	0.00
	TOTAL DE APLICACIÓN DE EFECTIVO POR ACTIVIDADES DE INVERSIÓN	23,105.01	23,105.01

## NOTAS AL ESTADO DE FLUJOS DE EFECTIVO Al 31 de Enero de 2022 (Cifras en pesos)

EFE-03 CONCILIACIÓN DE LOS FLUJOS DE EFECTIVO NETOS DE LAS ACTIVIDADES DE OPERACIÓN: Concepto 2022 2021

3.2.1	RESULTADOS DEL EJERCICIO (AHORRO /	-904,661.77	12,273,850.29
	DESAHORRO)		
	(+) MOVIMIENTOS DE PARTIDAS QUE NO	0.00	6,363,108.63
	AFECTAN AL EFECTIVO		
5.4	INTERESES, COMISIONES Y OTROS GASTOS DE	0.00	0.00
	LA DEUDA PÚBLICA		
5.5	OTROS GASTOS Y PÉRDIDAS EXTRAORDINARIAS	0.00	0.00
5.6	INVERSIÓN PÚBLICA	0.00	6,363,108.63
2.1.1	INCREMENTOS EN CUENTAS POR PAGAR DE	0.00	0.00
	ACTIVIDADES DE OPERACIÓN		
	(-) MOVIMIENTOS DE PARTIDAS QUE NO	2,038.06	18,636,958.92
	AFECTAN AL EFECTIVO		.,,
4.x	INGRESOS DE OPERACIÓN NO PRESUPUESTARIOS	2,038.06	40,012,918.77
1x,5x	GASTOS DE OPERACIÓN NO CONTABLES	0.00	-21,375,959.85
1.1.2	INCREMENTOS EN CUENTAS POR COBRAR DE	0.00	0.00
	ACTIVIDADES DE OPERACIÓN		
	(=) FLUJOS DE EFECTIVO NETOS DE LAS	-906,699.83	0.00
	ACTIVIDADES DE OPERACIÓN	200,000,00	0.00

Bajo protesta de decir verdad declaramos que los Estados Financieros y sus notas, son razonablemente correctos y son responsabilidad del emisor.

TRIDOS .

MUNICIPAL VEAMENTO UMA, PUE nn au21-2024

C. DANIEL GERARDO DOMINGUEZ ALARCON PRESIDENTE MUNICIPAL C. FERNANDA LUNA BADILEO TESORERO MUNICIPAL TESORERIA AYUNTAMIENTO

EPEOJUMA, PUE.

2021 - 2024

SECRETARIA GENERAL H. AYUNTAMIENTO TEPEOJUMA, PUE. 2021 - 2024

C. ITZELA AMAIRANI ORTEGA CAZAREZ SECRETARIA GENERAL

## CONCILIACIÓN Correspondiente Del 1 de Enero al 31 de Enero de 2022 (Cifras en pesos)

CONCILIACIÓN ENTRE LOS INGRESOS PRESUPUESTARIOS Y CONTABLES:

	1. Total de Ingresos Presupuestarios	227,474.45
	2. Más ingresos contables no presupuestarios	2,038.06
2.1	INGRESOS FINANCIEROS	2,038.06
2.2	INCREMENTO POR VARIACIÓN DE INVENTARIOS	0.00
2.3	DISMINUCIÓN DEL EXCESO DE ESTIMACIONES POR PÉRDIDA O DETERIORO U OBSOLESCENCIA	0.00
2.4	DISMINUCIÓN DEL EXCESO DE PROVISIONES	0.00
2.5	OTROS INGRESOS Y BENEFICIOS VARIOS	0.00
2.6	OTROS INGRESOS CONTABLES NO PRESUPUESTARIOS	0.00
	3. Menos ingresos presupuestarios no contables	0.00
3.1	APROVECHAMIENTOS PATRIMONIALES	0.00
3.2	INGRESOS DERIVADOS DE FINANCIAMIENTOS	0.00
3.3	OTROS INGRESOS PRESUPUESTARIOS NO CONTABLES	0.00
	4. Total de Ingresos Contables $(4 = 1 + 2 - 3)$	229,512.51

CONCILIACIÓN Correspondiente Del 1 de Enero al 31 de Enero de 2022 (Cifras en pesos)

# CONCILIACIÓN ENTRE LOS EGRESOS PRESUPUESTARIOS Y LOS GASTOS CONTABLES:

	1. Total de egresos presupuestarios	1,157,279.29
	2. Menos egresos presupuestarios no contables	23,105.01
2.1	MATERIAS PRIMAS Y MATERIALES DE	0.00
2.2	PRODUCCIÓN Y COMERCIALIZACIÓN	
2.2	MATERIALES Y SUMINISTROS	0.00
2.3	MOBILIARIO Y EQUIPO DE ADMINISTRACIÓN	23,105.01
2.4	MOBILIARIO Y EQUIPO EDUCACIONAL Y	0.00
2.5	RECREATIVO	
2.5	EQUIPO E INSTRUMENTAL MÉDICO Y DE	0.00
2.6	LABORATORIO	
2.0	VEHÍCULOS Y EQUIPO DE TRANSPORTE	0.00
2.8	EQUIPO DE DEFENSA Y SEGURIDAD	0.00
2.9	MAQUINARIA, OTROS EQUIPOS Y HERRAMIENTAS	0.00
2.9	ACTIVOS BIOLÓGICOS	0.00
2.11	BIENES INMUEBLES	0.00
2.12	ACTIVOS INTANGIBLES	0.00
2.12	OBRA PÚBLICA EN BIENES DE DOMINIO PÚBLICO	0.00
2.13	OBRA PÚBLICA	
2.14		0.00
2.15	ACCIONES Y PARTICIPACIONES DE CAPITAL COMPRA DE TÍTULOS Y VALORES	0.00
2.16	CONFRA DE TITULOS Y VALORES CONCESIÓN DE PRÉSTAMOS	0.00
2.17		0.00
	INVERSIONES EN FIDEICOMISOS, MANDATOS Y OTROS ANÁLOGOS	0.00
2.18	PROVISIONES PARA CONTINGENCIAS Y OTRAS EROGACIONES ESPECIALES	0.00
2.19	AMORTIZACIÓN DE LA DEUDA PÚBLICA	0.00
2.20	ADEUDOS DE EJERCICIOS FISCALES	0.00
	ANTERIORES (ADEFAS)	0.00
2.21	OTROS EGRESOS PRESUPUESTARIOS NO	0.00
	CONTABLES	0.00
	3. Más gastos contables no presupuestarios	0.00
3.1	ESTIMACIONES, DEPRECIACIONES,	0.00
	DETERIOROS, OBSOLESCENCIAS Y	0.00
	AMORTIZACIONES	
3.2	PROVISIONES	0.00
3.3	DISMINUCIONES DE INVENTARIOS	0.00
3.4	AUMENTO POR INSUFICIENCIA DE	0.00
	ESTIMACIONES POR PÉRDIDA O DETERIORO U OBSOLESCENCIA	0.00
3.5	AUMENTO POR INSUFICIENCIA DE PROVISIONES	0.00
3.6	OTROS GASTOS	0.00
3.7	OTROS GASTOS CONTABLES NO	0.00
	PRESUPUESTARIOS	0.00

4. Total de Gastos Contables (4 = 1 - 2 + 3) 1,134,174.28

CONCILIACIÓN Correspondiente Del 1 de Enero al 31 de Enero de 2022 (Cifras en pesos)

Bajo protesta de decir verdad declaramos que los Estados Financieros y sus notas, son razonablemente correctos y son responsabilidad del emisor.

UNDOS PRESIDENCIA MUNICIPAL H. AYUNTAMIENTO TEPEOJUMA, PUE. 2021-2024 C. DANIEL GERARDO DOMÍNGUEZ ALARCON C. FERNANDA LUNA BADILLO PRESIDENTE MUNICIPAL TESORERO MUNICIPAL SECRETARÍA GENERAL H. AYUNTAMIENTO TEPECJUMA, PUE. 2021 - 2024 C. ITZELA AMAIRANI ORTEGA CAZAREZ

SECRETARIA GENERAL

# NOTAS DE MEMORIA Al 31 de Enero de 2022 (Cifras en pesos)

Cuenta	Nombre de la Cuenta	Saldo Inicial	Cargo	Abono	Saldo Fina
7	CUENTAS DE ORDEN CONTABLES	0.00	0.00	0.00	0.0
7.1	VALORES	0.00	0.00	0.00	0.0
7.1.1	VALORES EN CUSTODIA	0.00	0.00		
7.1.2	CUSTODIA DE VALORES			0.00	0.0
7.1.3		0.00	0.00	0.00	0.0
7.1.3	INSTRUMENTOS DE CRÉDITO PRESTADOS A	0.00	0.00	0.00	0.0
2 1 4	FORMADORES DE MERCADO				
7.1.4	PRÉSTAMO DE INSTRUMENTOS DE CRÉDITO A	0.00	0.00	0.00	0.0
	FORMADORES DE MERCADO Y SU GARANTÍA				
7.1.5	INSTRUMENTOS DE CRÉDITO RECIBIDOS EN	0.00	0.00	0.00	0.0
	GARANTÍA DE LOS FORMADORES DE MERCADO				
7.1.6	GARANTÍA DE CRÉDITOS RECIBIDOS DE LOS	0.00	0.00	0.00	0.0
	FORMADORES DE MERCADO				
7.2	EMISIÓN DE OBLIGACIONES	0.00	0.00	0.00	0.0
7.2.1	AUTORIZACIÓN PARA LA EMISIÓN DE BONOS,	0.00	0.00	0.00	0.0
	TÍTULOS Y VALORES DE LA DEUDA PÚBLICA INTERNA				
7.2.2	AUTORIZACIÓN PARA LA EMISIÓN DE BONOS,	0.00	0.00	0.00	0.0
	TÍTULOS Y VALORES DE LA DEUDA PÚBLICA				
	EXTERNA				
7.2.3	EMISIONES AUTORIZADAS DE LA DEUDA	0.00	0.00	0.00	0.
	PÚBLICA INTERNA Y EXTERNA	0.00	0.00	0.00	0.0
7.2.4	SUSCRIPCIÓN DE CONTRATOS DE PRÉSTAMOS Y	0.00	0.00	5 6 6	
	OTRAS OBLIGACIONES DE LA DEUDA PÚBLICA	0.00	0.00	0.00	0.00
2.0.5	INTERNA				
7.2.5	SUSCRIPCIÓN DE CONTRATOS DE PRÉSTAMOS Y 0.00 0.00	0.00	0.		
	OTRAS OBLIGACIONES DE LA DEUDA PÚBLICA				
	EXTERNA				
7.2.6	CONTRATOS DE PRÉSTAMOS Y OTRAS	0.00	0.00	0.00	0.
	OBLIGACIONES DE LA DEUDA PÚBLICA				
	INTERNA Y EXTERNA				
7.3	AVALES Y GARANTÍAS	0.00	0.00	0.00	0.
7.3.1	AVALES AUTORIZADOS	0.00	0.00	0.00	0.
7.3.2	AVALES FIRMADOS	0.00	0.00	0.00	0.
7.3.3	FIANZAS Y GARANTÍAS RECIBIDAS POR	0.00	0.00	0.00	0.
	DEUDAS A COBRAR				0.
7.3.4	FIANZAS Y GARANTÍAS RECIBIDAS	0.00	0.00	0 00	0
7.3.5	FIANZAS OTORGADAS PARA RESPALDAR			0.00	0.
	OBLIGACIONES NO FISCALES DEL GOBIERNO	0.00	0.00	0.00	0.
7.3.6					
	FIANZAS OTORGADAS DEL GOBIERNO PARA	0.00	0.00	0.00	0.
7.4	RESPALDAR OBLIGACIONES NO FISCALES				
7.4	JUICIOS	0.00	0.00	0.00	0.
7.4.1	DEMANDAS JUDICIALES EN PROCESO DE	0.00	0.00	0.00	0.
	RESOLUCIÓN				
7.4.2	RESOLUCIÓN DE DEMANDAS EN PROCESO	0.00	0.00	0.00	0.0
	JUDICIAL				
7.5	INVERSIÓN MEDIANTE PROYECTOS PARA	0.00	0.00	0.00	0.0
	PRESTACIÓN DE SERVICIOS (PPS) Y				
	SIMILARES				
7.5.1	CONTRATOS PARA INVERSIÓN MEDIANTE	0.00	0.00	0.00	0.0
	PROYECTOS PARA PRESTACIÓN DE SERVICIOS	0.00	0.00	0.00	0.1
	(PPS) Y SIMILARES				
7.5.2					
1.3.2	INVERSIÓN PÚBLICA CONTRATADA MEDIANTE	0.00	0.00	0.00	0.0
	PROYECTOS PARA PRESTACIÓN DE SERVICIOS				
	(PPS) Y SIMILARES				
7.6	BIENES EN CONCESIONADOS O EN COMODATO	0.00	0.00	0.00	0.0
7.6.1	BIENES BAJO CONTRATO EN CONCESIÓN	0.00	0.00	0.00	0.0

## NOTAS DE MEMORIA Al 31 de Enero de 2022 (Cifras en pesos)

7.6.3	BIENES BAJO CONTRATO EN COMODATO	0.00	0.00	0.00	0.00 (d)
7.6.4	CONTRATO DE COMODATO POR BIENES	0.00	0.00	0.00	0.00 (a)
7.7	OTRAS CUENTAS DE ORDEN	0.00	0.00	0.00	0.00 (d)
7.7.1	OTRAS CUENTAS DE ORDEN	0.00	0.00	0.00	0.00 (d)
7.X	BIENES ARQUEOLÓGICOS, ARTÍSTICOS E	0.00	0.00	0.00	0.00 (d)
	HISTÓRICOS				
7.X.1	BIENES ARQUEOLÓGICOS EN CUSTODIA	0.00	0.00	0.00	0.00 (d)
7.X.2	CUSTODIA DE BIENES ARQUEOLÓGICOS	0.00	0.00	0.00	0.00 (a)
7.X.3	BIENES ARTÍSTICOS EN CUSTODIA	0.00	0.00	0.00	0.00 (d)
7.X.4	CUSTODIA DE BIENES ARTÍSTICOS	0.00	0.00	0.00	0.00 (a)
7.X.5	BIENES HISTÓRICOS EN CUSTODIA	0.00	0.00	0.00	0.00 (d)
7.X.6	CUSTODIA DE BIENES HISTÓRICOS	0.00	0.00	0,00	0.00 (a)
					1.1.1

Cuenta	Nombre de la Cuenta	Saldo Inicial	Cargo	Abono	Saldo Final
8	CUENTAS DE ORDEN PRESUPUESTARIAS	0.00	71,524,641.84	71,524,641.84	0.00 (
8.1	LEY DE INGRESOS	0.00	33,675,236.79	33,675,236.79	0.00 (
8.1.1	LEY DE INGRESOS ESTIMADA	0.00	33,220,287.89	0.00	33,220,287.89 (
8.1.2	LEY DE INGRESOS POR EJECUTAR	0.08	227,474.45	33,220,287.89	32,992,813.44 (
8.1.3	MODIFICACIONES A LA LEY DE INGRESOS ESTIMADA	0.00	0.00	0.00	6.00 (
8.1.4	LEY DE INGRESOS DEVENGADA	0.00	227,474.45	227,474.45	0.00 (
8.1.5	LEY DE INGRESOS RECAUDADA	0.00	0.00	227,474.45	227,474.45 (
8.2	PRESUPUESTO DE EGRESOS	0.00	37,849,405.05	37,849,405.05	0.00 (
8.2.1	PRESUPUESTO DE EGRESOS APROBADO	0.00	0.00	33,220,287,89	33,220,287.89 (
8.2.2	PRESUPUESTO DE EGRESOS POR EJERCER	0.00	33,220,287.89	1,157,279.29	32,063,008.60 {
3.2.3	MODIFICACIONES AL PRESUPUESTO DE EGRESOS APROBADO	0.00	0.00	0.00	0.00 (
8.2.4	PRESUPUESTO DE EGRESOS COMPROMETIDO	0.00	1,157,279.29	1,157,279.29	0.00 (
1.2.5	PRESUPUESTO DE EGRESOS DEVENGADO	0.00	1,157,279,29	1,157,279.29	0.00 (
3.2.6	PRESUPUESTO DE EGRESOS EJERCIDO	0.00	1,157,279.29	1,157,279.29	0.00 (
3.2.7	PRESUPUESTO DE EGRESOS PAGADO	0.00	1,157,279.29	0.00	1,157,279.29 (

Bajo protesta de decir verdad declaramos que los Estados Financieros y sus notas, son razonablemente correctos y son responsabilidad del emisor.



C. FERNANDA LUNA BADIELO TESORERO MUNICIPAL

ota taría general. H. Ayuntamiento TEPEOJUMA, PUE. 2021 - 2024

C. ITZELA AMAIRANI ORTEGA CAZAREZ SECRETARIA GENERAL

## INDICADORES DE POSTURA FISCAL Del 1 de Enero al 31 de Enero de 2022 (Cifras en pesos)

		Estimado/		Recaudado/
	Concepto	Aprobado	Devengado	Pagado
Ι.	Ingresos Presupuestarios (I = 1 + 2)	33,220,287.89	227,474.45	227,474.45
	1. Ingresos del Gobierno de la Entidad Federativa o Municipio	33,220,287.89	227,474.45	227,474.45
	2. Ingresos del Sector Paraestatal o Paramunicipal	0.00	0.00	0.00
11.	Egresos Presupuestarios (II = 3 + 4)	33,220,287.89	1,157,279.29	1,157,279.29
	3. Egresos del Gobierno de la Entidad Federativa o Municipio	33,220,287.89	1,157,279.29	1,157,279.29
	4. Egresos del Sector Paraestatal o Paramunicipal	0.00	0.00	0.00
III.	. Balance presupuestario (Superávit o Déficit) (III = I - II)	0.00	-929,804.84	-929,804.84

Concepto	Estimado/ Aprobado	Devengado	Recaudado/ Pagado
III. Balance presupuestario (Superávit o Déficit)	0.00	-929,804.84	-929,804.84
IV. Intereses, Comisiones y Gastos de la Deuda	0.00	0.00	0.00
V. Balance Primario (Superávit o Déficit) (V = III - IV)	0.00	-929,804.84	-929,804.84

Concepto	Estimado/ Aprobado	Devengado	Recaudado/ Pagado
A. Financiamiento	0.00	0.00	0.00
B. Amortización de la deuda	0.00	0.00	0.00
C. Endeudamiento o desendeudamiento (C = A - B)	0.00	0.00	0.00

Bajo protesta de decir verdad declaramos que los Estados Financieros y sus notas, son razonablemente correctos y son responsabilidad del emisor.

PRESIDENCIA MUNICIPAL H. AYUNTAMIENTO TEPEOJUMA, PUE 2021-2024 C. DANIEL GERABDE DOMINGUEZ ALARCON

. DANIEL GERARDI DOMINGUEZ ALARCON PRESIDENTE MUNICIPAL C. FERNANDA LUNA BADILLO

TESORERO MUNICIPAL



BECRETARÍA GENERAL H. AYUNTAMIENTO HEPFUJIMA, PUE. 1021 - 2024

C. ITZELA AMAIRANI ORTEGA CAZAREZ SECRETARIA GENERAL