


ENTE FISCALIZADO	: Municipio ADMINISTRACIÓN : 2021-2024
RECIBIMOS DEL C.	Daniel Gerardo Domínguez Alarcón
CARGO:	Presidente Municipal Constitucional
PROCEDENCIA:	10/13 Tepeojuma, Puebla

DESCRIPCIÓN DE LA DOCUMENTACIÓN:

	TIPO DE DOCUMENTO	AÑO	MES	MEDIOS DE ALMACENAMIENTO	NÚM. DE LEGAJOS
30 Esta	dos Financieros	2022	Mayo	Disco(s): -1- CD/DVD	1



CUATRO VECES HEROICA PUEBLA DE ZARAGOZA, 17 DE OCTUBRE DE 2022

Módulo: 6 Izúcar de Matamoros

Recibido en: Oficinas A.S.E.

"TRANSPARENCIA Y CERO CORRUPCIÓN, COMO VALORES MÁXIMOS"

Auditoria Superior del Estado de Puebla 5 Sur No. 1105, Centro Histórico, C.P. 72000, Puebla, Pue.



CLAVE: 10/13 OFICIO NUM.: S/N FECHA: 17 de Octubre de 2022 ASUNTO: Entrega de Estados Financieros

C.P. AMANDA GÓMEZ NAVA AUDITOR SUPERIOR DE LA AUDITORIA SUPERIOR DEL ESTADO DE PUEBLA P R E S E N T E.

El que suscribe C. Daniel Gerardo Domínguez Alarcón, Presidente Municipal Constitucional de Tepeojuma, Pue., por medio de la presente remito a usted en forma impresa y en digital, los Estados Financieros Armonizados, correspondientes al **Mes de Mayo de 2022.**

La información anterior fue revisada y aprobada mediante acta de Acuerdo de Cabildo, de fecha 05 de Junio de 2022, Certificada, que se adjunta al presente.

Sin otro particular por el momento quedo de usted.

A T E N T A M E N T E EL PRESIDENTE MUNICIPAL CONSTITUCIONAL H. AYUNTAMIENTO, DE TEREO HVMA, PUIÁL

> H. AYUNTAMIENTO TEPEOJUMA, PUE. 2021-2024

C/DANIEL GERARDO DOMÍNGUEZ ALARCÓN

Q 244 441 4010
 Q H. Ayuntamiento de Tepeojuma 2021-2024 M tepeojuma2021.2024@gmail.com
 Q C. Irineo Vázquez N°1 74390, Tepeojuma, Puebla.

.



H. AYUNTAMIENTO DEL MUNICIPIO DE TEPEOJUMA, PUEBLA. 2021-2024

ACTA DE LA NOVENA SESIÓN ORDINARIA DE CABILDO DE FECHA CINCO DE JUNIO DEL AÑO DOS MIL VEINITIDOS-----

EN EL MUNICIPIO DE TEPEOJUMA DEL ESTADO DE PUEBLA, SIENDO LAS ONCE HORAS DEL DÍA CINCO DE JUNIO DEL AÑO DOS MIL VEINTIDÓS, REUNIDOS EN EL SALÓN DE CABILDO DEL PALACIO MUNICIPAL LOS CC. PRESIDENTE MUNICIPAL, REGIDORES, SÍNDICO MUNICIPAL Y SECRETARIA DEL AYUNTAMIENTO QUIEN ACTÚA Y DA FE DE LA PRESENTE, CON FUNDAMENTO EN LOS ARTÍCULOS 115 FRACCIÓN II DE LA CONSTITUCIÓN POLÍTICA DE LOS ESTADOS UNIDOS MEXICANOS, 103 DE LA CONSTITUCIÓN POLÍTICA DEL ESTADO LIBRE Y SOBERANO DE PUEBLA 1, 70, 71, 74, 75, 76, 77, 78, 91 Y 92 DE LA LEY ORGÁNICA MUNICIPAL; Y DEMÁS DISPOSICIONES RELATIVAS Y APLICABLES, SE LLEVA A CABO LA SESIÓN DE CABILDO DE CARÁCTER ORDINARIO, BAJO EL SIGUIENTE:

ORDEN DEL DÍA

1.- PASE DE LISTA DE ASISTENCIA Y DECLARACIÓN DE QUÓRUM LEGAL;

2.- LECTURA, Y EN SU CASO APROBACIÓN DEL ORDEN DEL DÍA;

3.- INFORME QUE PRESENTA LA SECRETARIA DEL AYUNTAMIENTO RESPECTO DEL OFICIO NO.401.2C.9-2022/1175 RECIBIDO EL PASADO 18 DE MAYO DE 2022 SIGNADO POR EL MTRO. MANUEL VILLARUEL VÁZQUEZ DIRECTOR DE CENTRO INAH PUEBLA, POR EL CUAL SOLICITA SE HAGA DE CONOCIMIENTO DE LOS INTEGRANTES DEL CABILDO UNA SERIE DE ACCIONES QUE DE ACUERDO A LA LEY FEDERAL SOBRE MONUMENTOS Y ZONAS ARQUEOLÓGICOS, ARTÍSTICOS E HISTÓRICOS LE SON ASIGNADAS A LAS AUTORIDADES MUNICIPALES;

4.- ANÁLISIS, DISCUSIÓN Y EN SU CASO APROBACIÓN DE LA APORTACIÓN AL CENTRO DE REINSERCIÓN SOCIAL UBICADO EN EL MUNICIPIO DE IZÚCAR DE MATAMOROS.

5.- ANÁLISIS DISCUSIÓN Y EN SU CASO APROBACIÓN DE LOS SIGUIENTES PUNTOS:

Q 244 441 4010
 Q H. Ayuntamiento de Tepeojuma 2021-2024 Set tepeojuma2021.2024@gmail.com
 C. Irineo Vázquez N°1 74390, Tepeojuma, Puebla.

GENERAL MIENTO MA, PUE. 2024

AL EMMOVELLES D



=NERAL

NENTO

A, PUE.

12AMOrales?

- APROBACIÓN DE ESTADOS FINANCIEROS CORRESPONDIENTES AL MES DE MAYO DE 2022 EN EL SISTEMA CONTABLE NSARCII
- APROBACIÓN DE TRASPASOS CORRESPONDIENTES AL MES DE MAYO DE 2022 EN EL SISTEMA CONTABLE NSARCII

6.- ASUNTOS GENERALES.

7.- CLAUSURA DE LA SESIÓN

DESAHOGO DEL ORDEN DEL DÍA

EN USO DE LA PALABRA, EL PRESIDENTE MUNICIPAL DEL H. AYUNTAMIENTO DEL MUNICIPIO DE TEPEOJUMA, AGRADECE LA ASISTENCIA DE LOS PRESENTES Y LES DA LA BIENVENIDA.

ACTO CONTINUO EL C. PRESIDENTE MUNICIPAL CONSTITUCIONAL INSTRUYE A LA SECRETARIA PASAR LISTA DE ASISTENCIA.

1. PASE DE LISTA DE ASISTENCIA Y DECLARACIÓN DEL QUÓRUM LEGAL

EN USO DE LA PALABRA, LA SECRETARIA DEL AYUNTAMIENTO ITZELA AMAIRANI ORTEGA CAZARES PROCEDE A PASAR LISTA DE ASISTENCIA, SOLICITANDO A LOS PRESENTES LEVANTAR LA MANO Y CONTESTAR PRESENTE AL ESCUCHAR SU NOMBRE:

PRESIDENTE MUNICIPAL - C. DANIEL GERARDO DOMÍNGUEZ ALARCÓN ----PRESENTE
SINDICOSINDICOC. ELIZABETH ACTEOPAN FIERRO ------ PRESENTE
C. MARCELA TAPIA SANCHES ------ PRESENTE
C. EUGENIO HERNANDEZ MARRÓN ------PRESENTE
C. ADILENE DOMÍNGUEZ ROJAS ------PRESENTE
C. FILEMÓN TLACOXOLAL SÁNCHEZ ------PRESENTE

C. ALBA MORALES DOMÍNGUEZ-----PRESENTE

C. GABRIEL ROSADO VÁZQUEZ ------PRESENTE

C. XIMENA CABALLERO ROJAS -----PRESENTE C. AMBROSIA MEDINA TLACOXOLAL -----PRESENTE

LA SECRETARIA DEL AYUNTAMIENTO ITZELA AMAIRANI ORTEGA CAZARES MANIFIESTA; ME PERMITO INFORMARLE C. PRESIDENTE MUNICIPAL QUE ESTAN PRESENTES LA TOTALIDAD DE LOS MIEMBROS DEL HONORABLE CABILDO, POR LO QUE SE DECLARA LA EXISTENCIA DE QUÓRUM LEGAL PARA LLEVAR A CABO LA

H. Ayuntamiento de Tepecjuma 2021-2024 Sepecjuma2021.2024@gmail.com
 C. Irineo Vázquez N°1 74390, Tepecjuma, Puebla.



NERAL

ENTO

24

MRAMONALESN

SESIÓN ORDINARIA DE CABILDO. ESTO DE CONFORMIDAD CON LO DISPUESTO POR EL ARTICULO 76 DE LA LEY ORGANICA MUNICIPAL.

2.- LECTURA, Y EN SU CASO APROBACIÓN DEL ORDEN DEL DÍA.

CONTINUANDO CON EL DESAHOGO DEL PUNTO DOS DEL ORDEN DEL DÍA, EN USO DE LA PALABRA LA SECRETARIA DEL AYUNTAMIENTO ITZELA AMAIRANI ORTEGA CAZARES PROCEDE A LA LECTURA DEL ORDEN DEL DÍA Y DIRIGIENDOSE A LOS PRESENTES MANIFIESTA:

HONORABLE CABILDO, QUIEN DESEE INCORPORAR ALGÚN ASUNTO GENERAL SIRVASE HACERLO DE CONOCIMIENTO; A LO QUE NINGÚN INTEGRANTE DEL CABILDO SOLICITÓ LA INCORPORACIÓN DE ASUNTO GENERAL, POR LO QUE EN USO DE LA PALABRA LA SECRETARIA DEL AYUNTAMIENTO, MANIFESTÓ:

HONORABLE CABILDO, QUIEN ESTE POR LA AFIRMATIVA DE APROBAR EL ORDEN DEL DIA SIRVANSE MANIFESTARLO LEVANTANDO LA MANO.

LOS MIEMBROS DEL H. CABILDO, EN TÉRMINOS DE LO DISPUESTO EN EL ARTÍCULO 77 DE LA LEY ORGÁNICA MUNICIPAL, APRUEBAN POR **UNANIMIDAD** EL ORDEN DEL DÍA DE LA PRESENTE SESIÓN.

3.- INFORME QUE PRESENTA LA SECRETARIA DEL AYUNTAMIENTO RESPECTO DEL OFICIO NO.401.2C.9-2022/1175 RECIBIDO EL PASADO 18 DE MAYO DE 2022 SIGNADO POR EL MTRO. MANUEL VILLARUEL VÁZQUEZ DIRECTOR DE CENTRO INAH PUEBLA, POR EL CUAL SOLICITA SE HAGA DE CONOCIMIENTO DE LOS INTEGRANTES DEL CABILDO UNA SERIE DE ACCIONES QUE DE ACUERDO A LA LEY FEDERAL SOBRE MONUMENTOS Y ZONAS ARQUEOLÓGICOS, ARTÍSTICOS E HISTÓRICOS LE SON ASIGNADAS A LAS AUTORIDADES MUNICIPALES.

EN USO DE LA PALABRA LA SECRETARIA DEL AYUNTAMIENTO LIC. ITZELA AMAIRANI ORTEGA CAZARES:

EN ATENCIÓN A QUE EL PASADO 18 DE MAYO DE 2022 EL PRESIDENTE MUNICIPAL CONSTITUCIONAL DE TEPEOJUMA C. DANIEL GERARDO DOMÍNGUEZ ALARCÓN RECIBIÓ EL OFICIO NO.401.2C.9-2022/1175 SIGNADO POR EL MTRO. MANUEL VILLARUEL VÁZQUEZ DIRECTOR DE CENTRO INAH PUEBLA, Y CON FECHA 26 DE

Q 244 441 4010
 C. Irinec Vázquez N°1 74390, Tepeojuma, Puebla.

A 3 DF 11



JAL O

E.

IBAMOrales

MAYO DE 2022 FUE TURNADO MEDIANTE EL OFICIO NÚMERO 0129/2022 A ESTA SECRETARÍA DEL AYUNTAMIENTO CON LA INSTRUCCIÓN EXPRESA DEL C. PRESIDENTE MUNICIPAL DE QUE EN LA PRÓXIMA SESIÓN DE CABILDO SE HICIERA DE CONOCIMIENTO LAS SIGUIENTES ACCIONES QUE DE ACUERDO A LA LEY FEDERAL SOBRE MONUMENTOS Y ZONAS ARQUEOLÓGICOS, ARTÍSTICOS E HISTÓRICOS LE SON ASIGNADAS A LAS AUTORIDADES MUNICIPALES, SIENDO ESTAS:

- a) REALIZAR CAMPAÑAS PERMANENTES PARA FOMENTAR EL CONOCIMIENTO Y RESPETO A LOS MONUMENTOS ARQUEOLÓGICOS HISTÓRICOS.
- b) SOLICITAR AUTORIZACIÓN Y ASESORAMIENTO AL INSTITUTO NACIONAL DE ANTROPOLOGÍA E HISTORIA, PARA CONSTRUIR O ACONDICIONAR EDIFICIOS PARA EXHIBIR LOS MONUMENTOS ARQUEOLÓGICOS E HISTÓRICOS.
- c) SOLICITAR AUTORIZACIÓN Y ASESORAMIENTO AL INSTITUTO NACIONAL DE ANTROPOLOGÍA E HISTORIA PARA REALIZAR CUALQUIER RESTAURACIÓN Y CONSERVACIÓN DE LOS MONUMENTOS ARQUEOLÓGICOS E HISTÓRICOS, Y DE LAS PLAZAS PÚBLICAS O CÍVICAS.
- d) ACTUAR EN AUXILIO DE ESTE INSTITUTO, ORDENANDO LA SUSPENSIÓN PROVISIONAL DE LAS OBRAS QUE SE REALICEN EN MONUMENTOS ARQUEOLÓGICOS O HISTÓRICOS O EN PREDIOS O INMUEBLES COLINDANTES A ESTOS O EN ZONA DE MONUMENTOS, QUE NO ESTÉN AUTORIZADOS PREVIAMENTE POR ESTA DEPENDENCIA FEDERAL, DANDO AVISO INMEDIATO A ESTE PARA QUE PROCEDA SEGÚN EL CASO.
- e) RECIBIR EL AVISO DE CUALQUIER PERSONA DE HABER ENCONTRADO BIENES ARQUEOLÓGICOS, Y EXPEDIR LA CONSTANCIA OFICIAL DEL AVISO O ENTREGA, EN SU CASO, DEBIENDO INFORMAR AL INSTITUTO NACIONAL DE ANTROPOLOGÍA E HISTORIA, PARA QUE SE DETERMINE LO QUE CORRESPONDA.
- f) DENUNCIAR ANTE ESTE INSTITUTO Y ANTE LA PROCURADURÍA GENERAL DE LA REPÚBLICA, DELEGACIÓN PUEBLA, EL CONOCIMIENTO SOBRE LA COMISIÓN DE ALGUNO DE LOS DELITOS PREVISTOS EN LA LEY ANTES MENCIONADA.
- g) POR LO QUE LAS OBRAS DE CONSTRUCCIÓN O RESTAURACIÓN QUE SE PRETENDAN REALIZAR POR CUALQUIER PERSONA FÍSICA O MORAL, O CUALQUIER INSTANCIA DE GOBIERNO, EN MONUMENTOS HISTÓRICOS O EN PREDIOS COLINDANTES A ESTOS, UBICADOS EN LAS LOCALIDADES, JUNTAS AUXILIARES EN EL MUNICIPIO DE TEPEOJUMA, PUEBLA DEBERÁN CONTAR CON LA AUTORIZACIÓN PREVIA DE ESTE INSTITUTO.

POR LO ANTERIOR Y CON LA FINALIDAD DE DAR CUMPLIMIENTO A ESTA INSTRUCCIÓN ES POR LO QUE EN LA PRESENTE SESIÓN DE CABILDO SE DAN A CONOCER ESTAS ACCIONES QUE COMPETEN A LA AUTORIDAD MUNICIPAL.

H. Ayuntamiento de Tepeojuma 2021-2024 Se tepeojuma2021.2024@gmail.com
 C. Iríneo Vázquez N°1 74390, Tepeojuma, Puebla.



RAL

[0]

JE.

MANNAN COLOSI

LA C. SECRETARIA DEL AYUNTAMIENTO CONSULTA: HONORABLE CABILDO QUIEN DESEE REALIZAR ALGUNA INTERVENCIÓN SOBRE EL INFORME PRESENTADO, SIRVASE LEVANTAR LA MANO.

EN VIRTUD DE QUE SE TRATA UNICAMENTE DE UN INFORME QUE NO ESTA SUJETO A VOTACIÓN, Y QUE NO EXISTE PARTICIPACIÓN DE ALGUNO DE LOS REGIDORES DE ESTE HONORABLE CABILDO SE PROCEDE A DESAHOGAR EL SIGUIENTE PUNTO DE ORDEN DEL DÍA

4.- ANÁLISIS, DISCUSIÓN Y EN SU CASO APROBACIÓN DE LA APORTACIÓN AL CENTRO DE REINSERCIÓN SOCIAL UBICADO EN EL MUNICIPIO DE IZÚCAR DE MATAMOROS.

EN USO DE LA PALABRA EL PRESIDENTE MUNICIPAL CONSTITUCIONAL DE TEPEOJUMA, DANIEL GERARDO DOMÍNGUEZ ALARCÓN:

DE CONFORMIDAD POR LO QUE DISPONEN LOS ARTÍCULOS 18, 21, DE LA CONSTITUCION POLÍTICA DE LOS ESTADOS UNIDOS MEXICANOS, LA LEY NACIONAL DE EJECUCIÓN PENAL, LA LEY DE COORDINACIÓN FISCAL Y DEMAS DISPOSICIONES RELATIVAS Y APLICABLES QUE CONFIEREN LA RESPONSABILIDAD INELUDIBLE DE FAVORECER LAS CONDICIONES LEGALES, INSTITUCIONALES Y ADMINISTRATIVAS NECESARIAS PARA ASEGURAR A SUS GOBERNADOS LA DEBIDA PROTECCIÓN DE SU INTEGRIDAD FÍSICA Y UN AMBIENTE PROPICIO PARA SU DESARROLLO, AUN CUANDO SE ENCUENTRAN PRIVADOS DE SU LIBERTAD, ES DECIR, QUE LAS PERSONAS PRIVADAS DE SU LIBERTAD TAMBIÉN REQUIEREN DE ESPACIOS DIGNOS Y ADECUADOS PARA EL DESARROLLO DEL CONJUNTO DE ACTIVIDADES A LAS QUE DEBEN ACCEDER EN UN AMBIENTE DE ORDEN Y SEGURIDAD CONSIDERANDO SUS NECESIDADES PERSONALES, SU SITUACIÓN JURÍDICA Y SU DISPOSICIÓN PARA DESARROLLARLAS EN CORRELACIÓN CON LOS DERECHOS HUMANOS INHERENTES A CADA UNA DE ELLAS.

AUNADO A QUE PRESIDENTES MUNICIPALES SOLICITARON APOYO A GOBIERNO DEL ESTADO A FIN DE ESTAR EN POSIBILIDAD DE SUFRAGAR LOS GASTOS DE LOS CENTROS PENITENCIARIOS DISTRITALES Y REGIONALES MOTIVO POR EL CUAL SE FIRMÓ EL CONVENIO DE COORDINACIÓN INTERMUNICIPAL CON LA FINALIDAD DE QUE LOS MUNICIPIOS QUE CONFORMAN LOS DISTRITOS JUDICIALES DEL ESTADO

Q 244 441 4010
 Q H. Ayuntamiento de Tepeojuma 2021-2024
 C. Irineo Vázquez N°1 74390, Tepeojuma. Puebla.

JA 5 DE 11



RAI

TO UE,

BIBANONNES



COADYUVEN A SUFRAGAR GASTOS OPERATIVOS DE SU RESPECTIVO CENTRO PENITENCIARIO DISTRITAL Y REGIONAL CON CARGO AL FONDO DE APORTACIONES PARA EL FORTALECIMIENTO DE LOS MUNICIPIOS Y DE LAS DEMARCACIONES TERRITORIALES DEL DISTRITO FEDERAL (FORTAMUN DF) CON LA FINALIDAD DE PROPORCIONAR A LOS SENTENCIADOS, LA HERRAMIENTAS NECESARIAS PARA SU REINTEGRACIÓN A LA SOCIEDAD Y GARANTIZAR EL RESPETO A SU DIGNIDAD DURANTE EL PERIODO DE EJECUCIÓN DE LA PENA PRIVATIVA DE LA LIBERTAD.

ES POR LO ANTERIOR QUE SOLICITO LA APROBACIÓN DE ESTE HONORABLE CABILDO PARA REALIZAR LA APORTACIÓN AL CENTRO DE REINSERCIÓN SOCIAL UBICADO EN EL MUNICIPIO DE IZÚCAR DE MATAMOROS POR UN MONTO DE \$330,292.00 (TRESCIENTOS TREINTA MIL DOSCIENTOS NOVENTA Y DOS PESOS CERO CENTAVOS MONEDA NACIONAL).

LA C. SECRETARIA DEL AYUNTAMIENTO CONSULTA: HONORABLE CABILDO, QUIENES ESTEN POR LA AFIRMATIVA DE APROBAR LA APORTACIÓN AL CENTRO DE REINSERCIÓN SOCIAL UBICADO EN EL MUNICIPIO DE IZÚCAR DE MATAMOROS POR UN MONTO DE \$330,292.00 (TRESCIENTOS TREINTA MIL DOSCIENTOS NOVENTA Y DOS PESOS CERO CENTAVOS MONEDA NACIONAL)., SIRVANSE LEVANTAR LA MANO.

DESPUES DE RECABAR LA VOTACION EL RESULTADO ES POR UNANIMIDAD, POR LO QUE VISTO LO ANTERIOR SE

ACUERDA

UNICO.- SE APRUEBA LA APORTACIÓN AL CENTRO DE REINSERCIÓN SOCIAL UBICADO EN EL MUNICIPIO DE IZÚCAR DE MATAMOROS POR UN MONTO DE \$330,292.00 (TRESCIENTOS TREINTA MIL DOSCIENTOS NOVENTA Y DOS PESOS CERO CENTAVOS MONEDA NACIONAL).

5.- ANÁLISIS DISCUSIÓN Y EN SU CASO APROBACIÓN DE LOS SIGUIENTES PUNTOS:

- APROBACIÓN DE ESTADOS FINANCIEROS CORRESPONDIENTES AL MES DE MAYO DE 2022 EN EL SISTEMA CONTABLE NSARCII
- APROBACIÓN DE TRASPASOS CORRESPONDIENTES AL MES DE MAYO DE 2022 EN EL SISTEMA CONTABLE NSARCII

244 441 4010



NERAL

ENTO

(PUE.)24

OVB ANOCOLECY

EN USO DE LA PALABRA EL PRESIDENTE MUNICIPAL CONSTITUCIONAL DE TEPEOJUMA, DANIEL GERARDO DOMÍNGUEZ ALARCÓN:

DE CONFORMIDAD POR LO QUE DISPONEN LOS ARTÍCULOS 78 FRACCION XIII Y DEMÁS REALATIVOS DE LA LEY ORGÁNICA MUNICIPAL SOLICITO A ESTE CUERPO COLEGIADO LA APROBACIÓN DE LOS SIGUIENTES PUNTOS:

- APROBACIÓN DE ESTADOS FINANCIEROS CORRESPONDIENTES AL MES DE MAYO DE 2022 EN EL SISTEMA CONTABLE NSARCII
- APROBACIÓN DE TRASPASOS CORRESPONDIENTES AL MES DE MAYO DE 2022 EN EL SISTEMA CONTABLE NSARCII

LA C. SECRETARIA DEL AYUNTAMIENTO CONSULTA: HONORABLE CABILDO, QUIENES ESTEN POR LA AFIRMATIVA DE APROBAR LOS PUNTOS DESCRITOS EN EL PUNTO DE ORDEN DÍA NÚMERO CINCO, SIRVANSE LEVANTAR LA MANO.

DESPUES DE RECABAR LA VOTACION EL RESULTADO ES POR **UNANIMIDAD**, POR LO QUE VISTO LO ANTERIOR SE

ACUERDA

UNICO.- SE APRUEBAN LOS SIGUIENTES PUNTOS:

- LOS ESTADOS FINANCIEROS CORRESPONDIENTES AL MES DE MAYO DE 2022 EN EL SISTEMA CONTABLE NSARCII
- LOS TRASPASOS CORRESPONDIENTES AL MES DE MAYO DE 2022 EN EL SISTEMA CONTABLE NSARCII

6.- ASUNTOS GENERALES:

TODA VEZ QUE NO FUE SOLICITADA LA INCORPORACIÓN DE ALGÚN ASUNTO GENERAL EN LA PRESENTE ACTA DE CABILDO, SE PROCEDE AL SIGUIENTE PUNTO DE ORDEN DEL DÍA.

7.- CLAUSURA DE LA SESIÓN.

244 441 4010

H. Ayuntamiento de Tepeojuma 2021-2024 Se tepeojuma2021.2024@gmail.com
C. Irineo Vázquez N°1 74390. Tepeojuma, Puebla.



RAL

TO UE.

> CONTINUANDO CON EL ORDEN DEL DÍA, Y UNA VEZ DESAHOGADOS TODOS LOS PUNTOS DEL MISMO, EL PRESIDENTE AGRADECE LA ASISTENCIA DE LOS PRESENTES Y DECLARA CLAUSURADA LA SESIÓN, LEVANTÁNDOSE LA PRESENTE ACTA PARA CONSTANCIA, SIENDO LAS ONCE HORAS CON TREINTA MINUTOS DEL MISMO DÍA DE SU INICIO, FIRMANDO DE CONFORMIDAD AL MARGEN Y AL CALCE LOS QUE EN ELLA INTERVINIERON:

> > HONORABLE AYUNTAMIENTO DE TEPEOJUMA PRESIDENTE MUNICIPAL CONSTITUCIONAL

RESIDENCIA MUNICIPAL H. AYUNTAMIENTO TEPEOJUMA, PUE. 2021-2024

C. DANIEL GERARDO DOMÍNGUEZ ALARCÓN



MARCELA TAPIA SANCHES CIUDADANA, REGIDORA DE SALUBRIDAD Y ASISTENCIA PÚBLICA.



EUGENIO HERNANDEZ MARRÓN CIUDADANO, REGIDOR DE INDUSTRIA, COMERCIO, AGRICULTURA Y GANADERIA.



huger





いの見

RAL

JE.

Ø

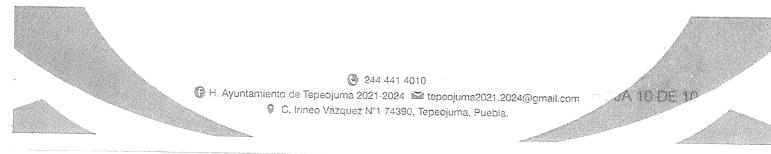


ELIZABETH ACTEOPAN FIERRO SÍNDICO MUNICIPAL.



SECRETARÍA GENERAL H. AYUNTAMIENTO TEPECJUMA, PUE. 2021 - 2024

ITZELA AMAIRANI ORTEGA CAZARES SECRETARIA DEL AYUNTAMIENTO.



Lic. Itzela Amairani Ortega Cazarez, Secretaria General del H. Ayuntamiento de Tepeojuma Puebla, periodo 2021-2024; con fundamento en la Ley Orgánica Municipal vigente en el estado de Puebla y la facultad que me confiere el artículo 138 fracción VII de la Ley antes citada-----

-----CERTIFICO------

que la presente copia concuerda fielmente con su original que tuve a la vista de donde fue tomada y con la que fue cotejada, y consta de <u>40</u> fojas útiles------

En el Municipio de Tepeojuma, Puebla. y rubrico la presente a los <u>17</u> días del mes de <u>Octobre</u> del año **dos mil veintidós.**

Atentamente TEPEOJUMA, PUE. Lic. Itzela Amairani Ortega Camarenza Secretária General H. Ayuntamiento de Tepeojuma, Puebla. 2021-2024

ESTADO DE ACTIVIDADES Del 1 de Enero al 31 de Mayo de 2022 y 2021 (Cifras en pesos)

2022

INGRESOS Y OTROS BENEFICIOS

INGRESOS DE GESTIÓN	070 047 60	2 171 146 26
IMPUESTOS	978,047.50 285,857.00	2,171,146.25 607,041.00
CUOTAS Y APORTACIONES DE SEGURIDAD SOCIAL	285,857.00	0.00
CONTRIBUCIONES DE MEJORAS	0.00	0.00
DERECHOS	534,525.50	1,346,485.25
PRODUCTOS	157,665.00	212,120.00
APROVECHAMIENTOS	0.00	5,500.00
INGRESOS POR VENTA DE BIENES Y PRESTACIÓN DE SERVICIOS	0.00	0.00
PART, APORT, CONV, INCENT. DERIV. D/COLAB.FISCAL, F. DIST. DE APORT, TRANSF, ASIG, SUBS Y SUBV Y P Y JUB	14,757,505.50	37,833,871.75
PART, APORT, CONV, INCENT. DERIV. D/COLAB.FISCAL, F. DIST. DE APORT	14,757,505.50	37,833,871.75
TRANSFERENCIAS, ASIGNACIONES, SUBSIDIOS Y SUBVENCIONES Y PENSIONES Y JUBILACIONES	0.00	0.00
OTROS INGRESOS Y BENEFICIOS	22,652.13	7,900.77
INGRESOS FINANCIEROS	22,652.13	7,900.77
INCREMENTO POR VARIACIÓN DE INVENTARIOS	0.00	0.00
DISMINUCIÓN DEL EXCESO DE ESTIMACIONES POR PÉRDIDA O DETERIORO U OBSOLESCENCIA	0.00	0.00
DISMINUCIÓN DEL EXCESO DE PROVISIONES	0.00	0.00
OTROS INGRESOS Y BENEFICIOS VARIOS	0.00	0.00
TOTAL DE INGRESOS Y OTROS BENEFICIOS	15,758,205.13	40,012,918.77
GASTOS Y OTRAS PÉRDIDAS		
GASTOS DE FUNCIONAMIENTO	< 010 517 00	
SERVICIOS PERSONALES	6,278,547.99 3,843,288.59	19,003,834.83
MATERIALES Y SUMINISTROS	1,183,704.71	8,556,939.11 4,399,179.04
SERVICIOS GENERALES	1,251,554.69	6,047,716.68
	.,,	0/010/0100
TRANSFERENCIAS, ASIGNACIONES, SUBSIDIOS Y OTRAS AYUDAS	473,468.20	2,372,125.02
TRANSFERENCIAS INTERNAS Y ASIGNACIONES AL SECTOR PÚBLICO	0.00	0.00
TRANSFERENCIAS AL RESTO DEL SECTOR PÚBLICO	354,408.20	429,416.65
SUBSIDIOS Y SUBVENCIONES	0.00	0.00
AYUDAS SOCIALES	119,060.00	1,942,708.37

TRANSFERENCIAS A FIDEICOMISOS, MANDATOS Y CONTRATOS ANÁLOGOS	0,00	0.00
TRANSFERENCIAS A LA SEGURIDAD SOCIAL	0.00	0.00
DONATIVOS	0.00	0.00
TRANSFERENCIAS AL EXTERIOR	0.00	0.00
PARTICIPACIONES Y APORTACIONES	0.00	0.00
PARTICIPACIONES	0.00	0.00
APORTACIONES	0.00	0.00
CONVENIOS	0.00	0.00

INTERESES, COMISIONES Y OTROS GASTOS DE LA DEUDA PÚBLICA

PENSIONES Y JUBILACIONES

0.00

0.00

0.00

0.00

ESTADO DE ACTIVIDADES Del 1 de Enero al 31 de Mayo de 2022 y 2021 (Cifras en pesos)

		2022
INTERESES DE LA DEUDA PÚBLICA	0.00	0.00
COMISIONES DE LA DEUDA PÚBLICA	0.00	0.00
GASTOS DE LA DEUDA PÚBLICA	0.00	0.00
COSTO POR COBERTURAS	0.00	0.00
APOYOS FINANCIEROS	0.00	0.00
OTROS GASTOS Y PÉRDIDAS EXTRAORDINARIAS	0.00	0.00
ESTIMACIONES, DEPRECIACIONES, DETERIOROS, OBSOLESCENCIAS Y AMORTIZACIONES	0.00	0.00
PROVISIONES	0,00	0.00
DISMINUCIONES DE INVENTARIOS	0.00	0.00
AUMENTO POR INSUFICIENCIA DE ESTIMACIONES POR PÉRDIDA O DETERIORO U OBSOLESCENCIA	0.00	0.00
AUMENTO POR INSUFICIENCIA DE PROVISIONES	0.00	0.00
OTROS GASTOS	0.00	0.00
	Ň	
INVERSIÓN PÚBLICA	0.00	6,363,108.63
INVERSIÓN PÚBLICA NO CAPITALIZABLE	0.00	6,363,108.63
TOTAL DE GASTOS Y OTRAS PÉRDIDAS	6,752,016.19	27,739,068.48
RESULTADOS DEL EJERCICIO (AHORRO/DESAHORRO)	9,006,188.94	12,273,850.29
	0,000,000,000	10,2.0,000,20

Bajo protesta de decir verdad declaramos que los Estados Financieros y sus notas,

Durut	Storage PF	RESIDENCIA MUNICIPAL RESIDENCIA MUNICIPAL H. AYUNTAMIENTO TEPEOJUMA, PUE. 2021-2024	responsabilidad F	TES TES	ORERIA ORERIA LEOJUMATOUE. 2021 - 2024
C. DANI	EL GERARDO DOM PRESIDENTE MU	IINGUEZ ALARCON INICIPAL		LUNA BADILLO • MUNICIPAL	
		Þ	1 / 5-2-2-2-	CRETARÍA GENERAL H. AYUNTAMIENTO TEPEOJUMA, PUE. 2021 - 2024	•

C. ITZELA AMAIRANI ORTEGA CAZAREZ SECRETARIA GENERAL

ESTADO DE SITUACIÓN FINANÁ . XA Al 31 de Mayo de 2022 y 2021 (Cifras en pesos)

2021 2022

PASIVO

2022

ACTIVO

ACTIVO CIRCULANTE			PASIVO CIRCULANTE		
EFECTIVO Y EQUIVALENTES	5,920,252.22	1,250,305.83	CUENTAS POR PAGAR A CORTO PLAZO	11,957,130.53	12,072,817.22
DERECHOS A RECIBIR EFECTIVO O	40,319,682.51	36,245,452.10	DOCUMENTOS POR PAGAR A CORTO PLAZO	0.00	0.00
EQUIVALENTES			PORCIÓN A CORTO PLAZO DE LA DEUDA	0.00	0.00
DERECHOS A RECIBIR BIENES O SERVICIOS	3,809,567.74	3,809,567.74	PÚBLICA A LARGO PLAZO		
INVENTARIOS	0.00	0.00	TÍTULOS Y VALORES A CORTO PLAZO	00.00	00.00
ALMACENES	0.00	0.00	PASIVOS DIFERIDOS A CORTO PLAZO	0.00	0.00
ESTIMACIÓN POR PERDIDAS O DETERIORO DE	0.00	0.00	FONDOS Y BIENES DE TERCEROS EN GARANTÍA	0.00	0.00
ACTIVOS CIRCULANTES			Y/O AEMINISTRACIÓN A CORTO PLAZO		
OTROS ACTIVOS CIRCULANTES	0.00	0.00	PROVISIONES A CORTO PLAZO	0.00	0.00
			OTROS PASIVOS A CORTO PLAZO	0.00	0.00
TOTAL DE ACTIVOS CIRCULANTES	50,049,502.47	41,305,325.67			
			TOTAL DE PASIVOS CIRCULANTES	11,957,130.53	12,072,817.22
ACTIVO NO CIRCULANTE					
			PASIVO NO CIRCULANTE		
INVERSIONES FINANCIERAS A LARGO PLAZO	0.00	0.00			
DERECHOS A RECIBIR EFECTIVO O	0.00	0.00	CUENTAS POR PAGAR A LARGO PLAZO	0.00	0.00
EQUIVALENTES À L'ARGO PLAZO			DOCUMENTOS FOR PACAR A LARGO PLAZO	0.00	0.00
BIENES INMUEBLES, INFRAESTRUCTURA Y	84,632,598.21	84,632,598.21	DEUDA PÚBLICA A LARGO PLAZO	0.00	0.00
CONSTRUCCIONES EN PROCESO			PASIVOS DIFERIDOS A LARGO PLAZO	0.00	0.00
BIENES MUEBLES	17,550,730.68	17,404,405.23	FONDOS Y BIENES DE TERCEROS EN GARANTÍA	0.00	0.00
ACTIVOS INTANGIBLES	0.00	0.00	Y/O ADMINISTRACIÓN A LARGO PLAZO		
DEPRECIACIÓN, DETERIORO Y AMORTIZACIÓN	0.00	0.00	PROVISIONES A LARGO PLAZO	0.00	0.00
ACUMULADA DE BIENES					
ACTIVOS DIFERIDOS	0.00	0.00	TOTAL DE PASIVOS NO CIRCULANTES	0.00	0.00
ESTIMACIÓN POR PÉRDIDA O DETERIORO DE	0.00	0.00			
ACTIVOS NO CIRCULANTES			TOTAL DEL PASIVO	11,957,130.53	12,072,817.22
OTROS ACTIVOS NO CIRCULANTES	0.00	0.00			
			HACIENDA PÚBLICA / PATRIMONIO		
TOTAL DE ACTIVOS NO CIRCULANTES	102,183,328.89	102,037,003.44			
			HACIENDA PÚBLICA/PATRIMONIO CONTRIBUIDO	61,289,413.03	61,289,413.03
			APORTACIONES	61,289,413.03	61,289,413.03
			DONACIONES DE CAPITAL	0.00	0.00
			ACTUALIZACIÓN DE LA HACIENDA púmitra/patrannic	0.00	0.00

Página 1 de 2

,

ESTADO DE SITUACIÓN FINAN⁽ AA Al 31 de Mayo de 2022 y 2021 (Cifras en pesos)

.

143,342,329.11	152,232,831.36	TOTAL DEL PASIVO Y HACIENDA PÚBLICA/PATRIMONIO	143,342,329.11	152,232,831.36	TOTAL DEL ACTIVO
131,269,511.89	140,275,700.83	TOTAL HACIENDA PÜBLICA/PATRIMONIO			
		MONETARIOS			
0.00	0.00	RESULTADO FOR TENENCIA DE ACTIVOS NO			
0.00	00.00	RESULTADO POR POSICIÓN MONETARIA			
		PUBLICA/PATRIMONIO			
		ACTUALIZACIÓN DE LA HACIENDA			
0.00	0.00	EXCESO O INSUFICIENCIA EN LA			
		EJERCICIOS ANTERIORES			
1,020,297.22	1,020,297.22	RECTIFICACIONES DE RESULTADOS DE			
0.00	0.00	RESERVAS			
0.00	0.00	REVALUOS			
56,685,951.35	68,959,801.64	RESULTADOS DE EJERCICIOS ANTERIORES			
		DESAHORRO)			
12,273,850.29	9,006,188.94	RESULTADOS DEL EJERCICIO (AHORRO /			
69,980,098.86	78,986,287.80	HACIENDA PÚBLICA/PATRIMONIO GENERADO			

20		2022 2021			

	C. FERNANDA LUNA BADILLO 2021-20.	TESORERO MUNICIPAL	SECRETARIA GENERAL H. AYLANDIENTO TEPEOLUNA, PUL 2021 - 2024	NERA:
PRESIDENCIA MUNICIPAL H. AYUNTAMENTO H. AYUNTAMENTO TEPEOJUMA, PUE. 2021-2024	C. DANIEL GERARDO DOMINGUEZ ALARCON	PRESIDENTE MUNICIPAL		SECRETARIA GRNERAL

Bajo protesta de decir verdad declaramos que los Estados Financieros y sus notas,

<26 JUL 2022 11:55:22>

Página 2 de 2

,

2022

ESTADO DE VARIACIÓN EN LA HACIENDA FÚBLICA Del 1 de Enero al 31 de Mayo de 2022 (Cifras en pesos)

Martanda Pública / Pacimonio 61,389,411.01 61,289,413.01 61,289,413.01 Concristones de optical 61,289,413.03 61,289,413.03 61,289,413.00 Concristones de optical 61,289,413.03 61,289,413.03 0.00 Pontaciones de optical 0.00 0.00 0.00 Rectaciones de optical 0.00 0.00 0.00 Rectaciones de optical 0.00 0.00 0.00 Rectalizaciones 6,591,59 12,273,550.29 64,90,083.6 Rectalizacione de la forcticio 0.00 0.00 0.00 Restando edi l'orecticio 10,20,29 12,273,550.29 64,90,083.6 Restando edi l'orecticio 56,655,591.25 12,273,550.29 0.00 Restando edi l'orecticios Anteclores 0.00 0.00 0.00 Restando edi l'orecticios Anteclores 56,655,951.25 56,655,91.27 56,655,91.27 Restando de Restricolas Anteclores 0.00 0.00 0.00 0.00 Restando de Restricolas Anteclores 10,02,91.23 12,273,550.29 0.00 0.00	61,289,413.03 61,289,413.03 61,289,41 0.000 0.000 0.000 0.100 57,706,248.57 12,273,850.29 61,289,00 10,2012 57,706,248.57 12,273,650.29 11,273,950.29 10,2012 12,273,650.29 11,273,950.29 11,273,950.29 11,020,201 0.00 0.00 0.00 11,020,291.35 12,273,650.29 0.00 11,020,291.35 0.00 0.00 11,020,291.35 12,273,650.29 0.00 11,020,291.35 0.00 0.00 11,020,291.35 12,273,650.29 0.00 11,020,291.35 12,273,650.29 0.00 11,020,291.35 0.00 0.00 11,020,291.35 12,273,650.29 0.00 11,020,291.35 0.00 0.00 11,020,291.35 0.00 0.00 11,020,291.35 0.00 0.00	Concepto	Hacienda Pública/ Patrimonio Contribuído	Hacienda Pública/ Patrimonio Generado de Ejercicios Ant.	Hacienda Pública/ Hacienda Pública/ Exceso o Patrimonio Generado Patrimonio Generado Insuficiencia en de Ejercicios Ant. del Ejercicio Actualización de Hacienda Pública Patrimonio /	Exceso o Insuficiencia en la Actualización de la Hacienda Pública / Patrimonio /	тотяц
$ \begin{array}{cccccccccccccccccccccccccccccccccccc$	61,289,413.03 0.00 0.00 0.00 12,273,850.29 12,273,850.29 12,273,850.29 12,273,850.29 12,273,850.29 12,273,850.29 1,020,297.22 0.00 0.00 1,020,297.22 1,020,297.22 1,020,297.22 0.00	Hacienda Pública / Patrimonio Contribuido Nero 2021	61,289,413.0				61,289,413.03
tado 0.0000 0.0000 0.0000 0.0000 0.0000 0.0000 0.0000 0.0000 0.0000 0.0000 0.0000 0.0000 0.0000 0.00000 0.00000 0.00000 0.00000 0.00000000	riores 57,706,248.57 12,273,850.29 69,60,00 riores 56,685,951.35 12,273,950.29 13,273,95 riores 56,685,951.35 56,685,951.35 56,685,95 da 1,020,297.22 1,020,297.22 1,020,297.22 1,020,25 ria 0.00 0.00 0.00 131,269,51 ivos no 0.00 0.00 0.00 131,269,51 . 0.00 0.00 0.00 0.00 0.00 131,269,51	Aportaciones	61.289.413	~			61 280 413 03
-0.00 Fado 57,706,248.57 12,273,850.29 69,980,05 Fiores 56,685,951.35 12,273,850.29 12,273,850.29 12,273,85 eioces 0.00 de 1,2273,850.29 0.00 de 1,020,297.22 0.00 fia 0.00 ivos no 0.00 0.00 0.00 0.00 0.00 0.00 0.00 0.00	•0.00 57,706,248.57 12,273,850.29 69,980,05 rade 57,706,248.57 12,273,850.29 59,680,95 riores 56,685,951.35 0.00 12,273,850.29 56,685,95 de 0.000 0.00 0.00 1,020,29 1,020,25 de 1,020,297.22 0.00 0.00 0.00 1,020,25 tia 1,020,297.22 1,020,297.22 0.00	Donaciones de Capital					00.00
rado 51,706,248.57 12,273,850.29 69,960,05 riores 56,685,951.35 12,273,850.29 12,273,850.29 12,273,85 a 0.00 0.00 12,273,850.29 12,273,850.29 12,273,850.29 12,020,29 ria 0.00 131,269,413.03 57,706,248.57 12,273,850.29 0.00 131,269,51 ivos no 0.00 0.00 0.00 131,269,51 12,273,850.29 0.00 131,269,51 a 0.00 0.00 0.00 0.00 0.00 131,269,51 12,273,850.29 0.00 131,269,51	rado 57,706,248.57 12,273,850.29 69,690,05 riores 56,685,951.35 12,273,850.29 12,273,850.29 riores 0.00 0.00 0.00 de 1,020,297.22 1,020,297.22 1,020,295.55 de 1,020,297.22 0.00 0.00 ria 0.00 0.00 0.00 ivos no 61,289,413.03 57,706,240.57 12,273,850.29 0.00 . 0.00 0.00 0.00 0.00 . 0.00 0.00 0.00 . 0.00 0.00 0.00	Actualización de la Hacienda Pública/Patrimonio	0.0.				0.00
12,273,850.29 12,273,850.29 12,273,850.29 12,273,850.29 12,273,850.29 12,273,850.29 12,273,850.29 12,223 1,020,220 0.00 1,020,220 1,020,220 1,020 1,020,220 1,020	I2,273,650.29 12,273,650.29 12,273,650.29 12,273,650.99 12,273,650.99 12,273,650.99 12,273,650.99 12,273,650.99 10,00 10,00 10,0000 10,000 10,000 10,000 10,000 10,000 10,000 10,000 10,	Hacienda Pública / Patrimonio Generado Neto 2021		57,706,248.57	12,273,850.29		69,980,098.86
riores 56,685,951.35 56,685,951.35 56,685,95 0.00 0.00 0.00 1,020,297.22 1,020,297.22 1,020,297.22 1,020,29 0.00 0.00 1,020,22 1,020,22 1,020,22 1,020,22 1,020,22 0.00 0.00 0.00 0.00 1,01,269,51 1,020,22 1,020 1,020,20 0.00 1,01,269,51 1,020,22 1,020	riores 56,685,951.35 56,685,951.35 56,685,95 0.00 0.00 1,020,297.22 0.00 1,020,297.22 1,020,297.22 1,020,29 1,020,29 1,020,29 1,020 1,020,29 1,020 1,020,20 0.00 1,020,20 1,020,20 0.00 0.00 0.00 1,020,200,20 1,020,200,20 1,020,200,20 1,020,200,20 1,020,200,20 1,020,200,20 1,020,200,20 1,020,200,20 1,020,200,20 1,020,200,20 1,020,200,20 1,020,200,20 1,020,200,20 1,020,200,20 1,020,200,20 1,020,200,20 1,020,200,200,200,200,200,200,200,200,20	Resultados del Ejercicio			12,273,850.29		12,273,850.29
riores 56,685,951.35 0.00 0.00 de 0.00 1,020,297.22 0.00 ria ria 1,020,297.22 1,020,297.22 1,020,29 1,020,29 1,020,29 0.00	riores 56,685,951.35 56,685,951.35 56,685,95 0.00 0.00 0.00 1,020,297.22 0.00 0.00 0.00 1,020,25 ivos no 0.00 0.00 0.00 0.00 131,269,51 0.00 0.00 0.00 0.00 131,269,51 0.00 131,269,51 0.00 0.00 0.00 0.00 0.00 0.00 131,269,51	(Ahorro/Desahorro)					
de 1,020,297.22 1,020,297.22 1,020,297.22 1,020,29 tia tios no tivos no tivos no 0.00	de 1,020,297.22 1,020,297.22 1,020,297.22 1,020,297.22 1,020,29 0.00 0.00 0.00 101,269,51 1,020,29 0.00 101,269,51 0.00 0.00 0.00 0.00 0.00 0.00 0.00 0.	Resultados de Ejercicios Anteriores Revalúos Reservas		56,685,951.35 0.00			56,685,951.35 0.00
de 1,020,297.22 1,020,297.22 1,020,297.22 1,020,297.22 0.00 0.00 131,269,51 12,273,850.29 0.00 131,269,51 0.00 0.00 0.00 0.00 0.00 0.00 0.00 0.	de 1,020,291.22 0.00 0.00 0.00 131,269,51 12,273,850.29 0.00 131,269,51 0.00 0.00 0.00 0.00 0.00 0.00 0.00 0.						00.0
ria ivos no ivos no 61,289,413.03 57,706,248.57 12,273,850.29 0.00 131,269,51 0.00 0.00 0.00 0.00	ria ivos no 61,289,413.03 57,706,248.57 12,273,850.29 0.00 131,269,51 0.00 0.00 0.00 0.00 0.00	rectificationes de resultados de Ejercicios Anteriores		1, 020, 22, 22			T, 020, 297.22
ria ivos no 61,289,413.03 57,706,248.57 12,273,850.29 0.00 131,269,51 0.00 0.00 0.00 0.00	ria ivos no 61,289,413.03 57,706,248.57 12,273,850.29 0.00 131,269,51 0.00 0.00 0.00 0.00 0.00	so o Insuficiencia en la				0.00	0.00
ria ivos no 61,289,413.03 57,706,248.57 12,273,850.29 0.00 131,269,51 0.00 0.00 0.00 0.00 0.00	ria ivos no 61,289,413.03 57,706,248.57 12,273,850.29 0.00 131,269,51 0.00 0.00 0.00 0.00 0.00	alización de la Hacienda					
ria ivos no 61,289,413.03 57,706,248.57 12,273,850.29 0.00 131,269,51 0.00 0.00 0.00 0.00	ria ivos no 61,289,413.03 57,706,248.57 12,273,850.29 0.00 131,269,51 0.00 0.00 0.00 0.00 0.00	ica/Patrimonio Neto 2021					
ivos no 61,289,413.03 57,706,248.57 12,273,850.29 0.00 131,269,51 0.00 0.00 0.00 0.00	ivos no 61,289,413.03 57,706,248.57 12,273,850.29 0.00 131,269,51 0.00 0.00 0.00 0.00	Resultado por Posición Monetaria				0.00	0.00
61,289,413.03 57,706,248.57 12,273,850.29 0.00 131,269,51 0.00 0.00 0.00 0.00	61,289,413.03 57,706,248.57 12,273,850.29 0.00 131,269,51 0.00 0.00 0.00 0.00	Resultado por Tenencia de Activos no				0.00	0.00
61,289,413.03 57,706,248.57 12,273,850.29 0.00 131,269,51 0.00 0.00 0.00 0.00	61,289,413.03 57,706,248.57 12,273,850.29 0.00 131,269,51 0.00 0.00 0.00 0.00	Monetarios					
0.00 00.00 00.00 00.00 00.00		enda Pública / Patrimonio Neto	61,289,413.00		12,273,850.29	0.00	131,269,511.89
0.00 00.0 00.0 00.0 00.0	0.00 00.00 00.00 00.00	1 2021					
0.00 00.00 00.00	0.00 0.00 0.00	ios en la Hacienda Pública /	0.00				0.00
e Capital 0.00 0.00 n de la Hacienda 0.00 °.00	e Capital 0.00 n de la Hacienda 0.00 Imonio	imonio Contribuido Neto 2022					
0.00	0.00	Aportaciones .	0.00				0.00
0.00	0.00	Donaciones de Capital	0.00				0.00
		Actualización de la Hacienda	0.00				0.00

ESTADO DE VARIACIÓN EN LA HACIENDA PÚBLICA Del 1 de Enero al 31 de Mayo de 2022 (Cifras en pesos)

9,006,188.94		9,006,188.94		0.00	0.00	0.00	0.00		0.00 0.00			0.00 0.00	0.00 0.00		0.00 140,275,700.83
-3,267,661.35		9,006,188.94		+12,273,850.29	0.00	0.00	0.00		.0			.0	0.0		9,006,188.94
12,273,850.29				12,273,850.29											69,980,098.86
															61,289,413.03
Variaciones de la Hacienda Pública /	Patrimonio Generado Neto 2022	Resultados del Ejercicio	(Ahorro/Desahorro)	Resultados de Ejercicios Anteriores	Revalúos	Reservas	Rectificaciones de Resultados de	Ejercicios Anteriores	Cambios en el Exceso o Insuficiencia en	la Actualización de la Hacienda	Pública/Patrimonio Neto 2022	Resultado por Posición Monetaria	Resultado por Tenencia de Activos no	Monetarios	Hacienda Pública / Patrimonio Neto Final 2022

Bajo protesta de decir verdad declaramos que los Estados Financieros y sus notas, con resonablemente correctos y con reconceptificad del amicor



Página 2 de 2

ESTADO DE CAMBIOS EN LA SITUACIÓN FINANCIERA Al 31 de Mayo de 2022 y 2021 (Cifras en pesos)

		Origen	Aplicaciór
ACTIVO	-	8,890,502.25	
ACTIVO CIRCULANTE	_	8,744,176.80	
EFECTIVO Y EQUIVALENTES	-	4,669,946.39	
DERECHOS A RECIBIR EFECTIVO O EQUIVALENTES	-	4,074,230.41	
DERECHOS A RECIBIR BIENES O SERVICIOS		-	
INVENTARIOS	-	-	
ALMACENES ESTIMACIÓN POR PÉRDIDAS O DETERIORO DE		-	
ACTIVOS CIRCULANTES			
OTROS ACTIVOS CIRCULANTES	-	-	
ACTIVO NO CIRCULANTE	-	146,325.45	
INVERSIONES FINANCIERAS A LARGO PLAZO		-	
DERECHOS A RECIBIR EFECTIVO O	-	-	
EQUIVALENTES A LARGO PLAZO BIENES INMUEBLES, INFRAESTRUCTURA Y CONSTRUCCIONES EN PROCESO	-	-	
BIENES MUEBLES	_	146,325.45	
ACTIVOS INTANGIBLES	-	-	
DEPRECIACIÓN, DETERIORO Y AMORTIZACIÓN ACUMULADA DE BIENES	-	-	
ACTIVOS DIFERIDOS ESTIMACIÓN POR PÉRDIDA O DETERIORO DE	-	***	
ACTIVOS NO CIRCULANTES OTROS ACTIVOS NO CIRCULANTES	-	-	
		-	
PASIVO	***	115,686.69	
PASIVO CIRCULANTE	-	115,686.69	
CUENTAS POR PAGAR A CORTO PLAZO	-	115,686.69	
DOCUMENTOS POR PAGAR A CORTO PLAZO		-	
PORCIÓN A CORTO PLAZO DE LA DEUDA PÚBLICA A LARGO PLAZO	-	-	
TÍTULOS Y VALORES A CORTO PLAZO	_	-	
PASIVOS DIFERIDOS A CORTO PLAZO	_	-	
FONDOS Y BIENES DE TERCEROS EN GARANTÍA	-		
Y/O ADMINISTRACIÓN A CORTO PLAZO			
PROVISIONES A CORTO PLAZO OTROS PASIVOS A CORTO PLAZO	-	-	
PASIVO NO CIRCULANTE	~	· _	
CUENTAS POR PAGAR A LARGO PLAZO			
DOCUMENTOS POR PAGAR A LARGO PLAZO	-		
DEUDA PÚBLICA A LARGO PLAZO	_	_	
PASIVOS DIFERIDOS A LARGO PLAZO	-	-	
FONDOS Y BIENES DE TERCEROS EN GARANTÍA	-		
Y/O ADMINISTRACIÓN A LARGO PLAZO PROVISIONES A LARGO PLAZO	-	-	
HACIENDA PÚBLICA/PATRIMONIO	9,006,188.94	_	

.

ESTADO DE CAMBIOS EN LA SITUACIÓN FINANCIERA Al 31 de Mayo de 2022 y 2021 (Cifras en pesos)

	-	Origen	Aplicación
HACIENDA PÚBLICA/PATRIMONIO CONTRIBUIDO	-	-	
APORTACIONES DONACIONES DE CAPITAL ACTUALIZACIÓN DE LA HACIENDA PÚBLICA/PATRIMONIO	- - -	- - -	
HACIENDA PÚBLICA/PATRIMONIO GENERADO	9,006,188.94	-	
RESULTADOS DEL EJERCICIO (AHORRO / DESAHORRO)	-	3,267,661.35	
RESULTADOS DE EJERCICIOS ANTERIORES REVALÚOS	12,273,850.29		
RESERVAS			
RECTIFICACIONES DE RESULTADOS DE EJERCICIOS ANTERIORES	-	_	
EXCESO O INSUFICIENCIA EN LA ACTUALIZACIÓN DE LA HACIENDA PÚBLICA/PATRIMONIO	-	-	
RESULTADO POR POSICIÓN MONETARIA RESULTADO POR TENENCIA DE ACTIVOS NO MONETARIOS	-	- -	

Bajo protesta de decir verdad declaramos que los Estados Financieros y sus notas, son razonablemente correctos y son responsabilidad del emisor.

PRESIDENCIA MUNICIPAL TESORERIA (ð.) H. AYUNTAMENTO 4 MINITAN TEPEOJUMA, PUE. ACCESSION OF 1063 - 600 60 ¥D 2021-2024 DANIEL GERARDO DOMINGUEZ ALARCON FERNANDA LUNA BADILLO e. PRESIDENTE MUNICIPAL TESORERO MUNICIPAL SECRETAPIA GENERAL H. AYUS PADENTO TEPECJUNA, PUE. 2021 - 2024

C. ITZELA AMAIRANI ORTEGA CAZAREZ SECRETARIA GENERAL

ESTADO DE FLUJOS DE EFECTIVO Del 1 de Enero al 31 de Mayo de 2022 y 2021 (Cifras en pesos)

Concepto		2022	
FLUJOS DE EFECTIVO DE LAS ACTIVIDADES DE OPERACIÓN			
ORIGEN	13,649,756.28	0.00	
IMPUESTOS	285,507.00	0.00	
CUOTAS Y APORTACIONES DE SEGURIDAD	0.00	0.00	
SOCIAL			
CONTRIBUCIONES DE MEJORAS	0.00	0.00	
DERECHOS	534,525.50	0.00	
PRODUCTOS	157,665.00	0.00	
APROVECHAMIENTOS	0.00	0.00	
INGRESOS POR VENTAS DE BIENES,	0.00	0.00	
PRESTACIÓN DE SERVICIOS Y OTROS INGRESOS	0.00	0.00	
PARTICIPACIONES, APORTACIONES, CONVENIOS,	12,672,058.78	0.00	
INCENTIVOS DERIV. DE LA COLAB. FISCAL Y	12,012,000.00	0.00	
FONDOS DIST. DE APORT			
TRANSFERENCIAS, ASIGNACIONES, SUBSIDIOS	0.00	0.00	
Y SUBVENCIONES, Y PENSIONES Y	0.00	0.00	
JUBILACIONES			
OTROS ORÍGENES DE OPERACIÓN	0.00	0.00	
APLICACIÓN	6,752,016.19	0.00	
SERVICIOS PERSONALES	3,843,288.59	0.00	
MATERIALES Y SUMINISTROS	1,183,704.71	0.00	
SERVICIOS GENERALES	1,251,554.69	0.00	
TRANSFERENCIAS INTERNAS Y ASIGNACIONES	0.00	0.00	
AL SECTOR PÚBLICO	0.00	0.00	
TRANSFERENCIAS AL RESTO DEL SECTOR	354,408.20	0.00	
PÚBLICO	331,100.20	0.00	
SUBSIDIOS Y SUBVENCIONES	0.00	0.00	
AYUDAS SOCIALES	119,060.00	0.00	
PENSIONES Y JUBILACIONES	0.00	0.00	
TRANSFERENCIAS A FIDEICOMISOS, MANDATOS	0.00	0.00	
Y OTROS ANÁLOGOS			
TRANSFERENCIAS A LA SEGURIDAD SOCIAL	0.00	0.00	
DONATIVOS	0.00	0.00	
TRANSFERENCIAS AL EXTERIOR	0.00	0.00	
PARTICIPACIONES	0.00	0.00	
APORTACIONES	0.00	0.00	
CONVENIOS	0.00	0.00	
OTRAS APLICACIONES DE OPERACIÓN	0.00	0.00	
FLUJOS NETOS DE EFECTIVO POR	6,897,740.09	0.00	
CTIVIDADES DE OPERACIÓN	· · · ·		

ESTADO DE FLUJOS DE EFECTIVO Del 1 de Enero al 31 de Mayo de 2022 y 2021 (Cifras en pesos)

Concepto		2022	2
FLUJOS DE EFECTIVO DE LAS ACTIVIDADES DE INVERSIÓN			
ORIGEN	0.00	0.00	
BIENES INMUEBLES, INFRAESTRUCTURA Y	0.00	0.00	
CONSTRUCCIONES EN PROCESO			
BIENES MUEBLES	0.00	0.00	
OTROS ORÍGENES DE INVERSIÓN	0.00	0.00	
APLICACIÓN	146,325.45	0.00	
BIENES INMUEBLES, INFRAESTRUCTURA Y	0.00	0.00	
CONSTRUCCIONES EN PROCESO			
BIENES MUEBLES	146,325.45	0.00	
OTRAS APLICACIONES DE INVERSIÓN	0.00	0.00	
FLUJOS NETOS DE EFECTIVO POR	-146,325.45	0.00	
ACTIVIDADES DE INVERSIÓN			
FLUJOS DE EFECTIVO DE LAS ACTIVIDADES DE FINANCIAM			
ORIGEN		1,250,305.83	
ENDEUDAMIENTO NETO	0.00	0.00	
INTERNO	0.00	0.00	
EXTERNO	0.00	0.00	
OTROS ORÍGENES DE FINANCIAMIENTO	3,168,511.05		
APLICACIÓN	5,249,979.30	0.00	
SERVICIOS DE LA DEUDA	0.00	0.00	
INTERNO	0.00	0.00	
EXTERNO	0.00	0.00	
OTRAS APLICACIONES DE FINANCIAMIENTO	5,249,979.30	0.00	
FLUJOS NETOS DE EFECTIVO POR ACTIVIDADES DE FINANCIAMIENTO	-2,081,468.25	1,250,305.83	

ESTADO DE FLUJOS DE EFECTIVO Del 1 de Enero al 31 de Mayo de 2022 y 2021 (Cifras en pesos)

2

Concepto		2022	
Incremento/Disminución Neta en el Efectivo y Equivalentes al Efectivo	4,669,946.39	1,250,305.83	
Efectivo y Equivalentes al Efectivo al Inicio del Ejercicio	1,250,305.83	0.00	
Efectivo y Equivalentes al Efectivo al Final del Ejercicio	5,920,252.22	1,250,305.83	

Bajo protesta de decir verdad declaramos que los Estados Financieros y sus notas, son razonablemente correctos y son responsabilidad del emisor.

PRESIDENCIA MUNICIPAL H. AYUNTAMIENTO TESORERIA H. AYUNTAMIENTO TEPEOJUMA, PUE. ahu TEPEOJUMA, PUE. 2021 - 2024 2021-2024 C. DANIEL GERARDO DOMINGUEZ ALARCON FERNANDA LUNA BADILLO PRESIDENTE MUNICIPAL TESORERO MUNICIPAL SECRETARÍA GENERAL H. AYUNTAMIENTO TEPEOJUMA, PUE. 2021 - 2024 i.

C. ITZELA AMAÍRANI ORTEGA CAZAREZ SECRETARIA GENERAL

25

INFORME SOBRE PASIVOS CONTINGENTES Al 31 de Mayo de 2022 (Cifras en pesos)

Bajo protesta de decir verdad declaramos que los Estados Financieros y sus notas, son razonablemente correctos y son responsabilidad del emisor. UNDOG . PRESIDENCIA MUNICIPAL. H. AYUNTAMENTO 3 TEPEOJUMA, PUL TEPEOJUMA, PUE. 2021 - 2024 2021-2024 \mathbf{t} C. DANIEL GERARDO DOMINGUEZ ALARCON ERNANDA LUNA BADILLO с. PRESIDENTE MUNICIPAL TESORERO MUNICIPAL SECRETARÍA GENERAL H. AYUNTAMIENTO TEPEOJUMA, PUE. 2021 - 2024 ¥ C. ITZELA AMAIRANI ORTEGA CAZAREZ SECRETARIA GENERAL

ESTADO ANALÍTICO DEL ACTIVO Del 1 de Enero al 31 de Mayo de 2022 (Cifras en pesos)

Concepto	Saldo Inicial . l		Abonos del periodo . 3	Saldo final 4=(1+2-3)	Variación del periodo 5=(4-1)
ACTIVO	143, 342, 329.11	36,160,229.24	27,269,726.99	152,232,831.36	8,890,502.25
ACTIVO CIRCULANTE	41,305,325.67	36,013,903.79	27,269,726.99	50,049,502.47	8,744,176.80
EFECTIVO Y EQUIVALENTES	1,250,305.83	3 16,818,267.33	12,148,320.94	5,920,252.22	4,669,946.39
DERECHOS A RECIBIR EFECTIVO O EQUIVALENTES	36,245,452.10) 19,195,636.46	15,121,406.05	40,319,682.51	4,074,230.41
DERECHOS À RECIBIR BIENES O SERVICIOS	3,809,567.74	0,00	0.00	3,809,567.74	0.00
INVENTARIOS	0.00	0.00	0.00	0.00	0.00
ALMACENES	0.00) 0.00	0.00	0.00	0.00
ESTIMACIÓN POR PÉRDIDAS O DETERIORO DE ACTIVOS CIRCULANTES	0.00	0.00	0.00	0.00	0.00
OTROS ACTIVOS CIRCULANTES	0.00	0.00	0.00	0.00	0.00
ACTIVO NO CIRCULANTE	102,037,003.44	146,325.45	0.00	102,183,328.89	146,325.45
INVERSIONES FINANCIERAS A LARGO PLAZO	0.00	0.00	0.00	0.00	0.00
DERECHOS A RECIBIR EFECTIVO O EQUIVALENTES A LARGO PLAZO	0.00	0.00	0.00	0.00	0.00
BIENES INMUEBLES, INFRAESTRUCTURA Y CONSTRUCCIONES EN PROCESO	84,632,598.21	0.00	0.00	84,632,598.21	0.00
BIENES MUEBLES	17,404,405.23	146,325.45	0,00	17,550,730.68	146,325.45
ACTIVOS INTANGIBLES	0.00	0.00	0.00	0.00	0.00
DEPRECIACIÓN, DETERIORO Y AMORTIZACIÓN ACUMULADA DE BIENES	0.00	0.00	0.00	0.00	0.00
ACTIVOS DIFERIDOS	0.00	0.00	0.00	0.00	0.00
ESTIMACIÓN POR PÉRDIDA O DETERIORO DE ACTIVOS NO CIRCULANTES	0.00	0.00	0.00	0.00	0.00
OTROS ACTIVOS NO CIRCULANTES	0.00	0.00	0.00	0.00	0.00

Bajo protesta de decir verdad declaramos que los Estados Financieros y sus notas, son razonablemente correctos y son responsabilidad del emisor.

MUNICIPIO DE TEPEOJUMA PUEBLA ESTADO ANALÍTICO DEL ACTIVO Del 1 de Enero al 31 de Mayo de 2022 (Cifras en pesos) TESORERIA PRESIDENCIA MUNICIPAL H. AYUNTAMIENTO H. AYUNTAMENTO TEPEOJUMA, FUE. 2021 - 2024 TEPEOJUMA, PUE. 2021-2024 -DANIEL GERARDO DOMINGUEZ ALARCON C. FERNANDA NA BADILLO PRESIDENTE MUNICIPAL TESORERO MUNICIPAL SECRETARÍA GENERAL H. AYUNTORIENTO TEFEOJUMA, PUE. 2021 - 2024 C. ITZELA AMAIRANI ORTEGA CAZAREZ

SECRETARIA GENERAL

<26 JUL 2022 11:55:42>

ESTADO ANALÍTICO DE LA DEUDA Y OTROS PASIVOS Del 1 de Enero al 31 de Mayo de 2022 (Cifras en pesos)

DENOMINACIÓN DE LAS DEUDAS	Moneda de Contratación	Institución o País Acreedor	Saldo Inicial del Periodo	Saldo Final del Periodo
DEUDA PÚBLICA			-	
CORTO PLAZO				
DEUDA INTERNA				
Instituciones de Crédito			. 0.00	0.00
Títulos y Valores			0.00	0.00
Arrendamientos financieros			0.00	0.00
DEUDA EXTERNA				
Organismos Financieros Internacionales			0.00	0.00
Deuda Bilateral			0.00	0.00
Títulos y Valores			0.00	0.00
Arrendamientos Financieros			0.00	0.00
SUBTOTAL CORTO PLAZO			0.00	0.00
LARGO PLAZO				
DEUDA INTERNA				
Instituciones de Crédito			0.00	0.00
Títulos y Valores			0.00	0.00
Arrendamientos financieros			0.00	0.00
DEUDA EXTERNA				
Organismos Financieros Internacionales			0.00	0.00
Deuda Bilateral			0.00	0.00
Títulos y Valores			0.00	0.00
Arrendamientos Financieros			0.00	0.00
SUBTOTAL LARGO PLAZO			0.00	0.00
OTROS PASIVOS			12,072,817.22	11,957,130.53
TOTAL DEUDA Y OTROS PASIVOS			12,072,817.22	11,957,130.53
Bajo protesta de decir verdad dec	laramos que los	s Estados Financ	ieros y sus nota	is.
son razonablemente corre			emisor.	A
PRESIDENCIA MU	NICIPAL	1. S. C.	H. AYUNTAMIE	NTO
H. AYUNTAKE		P 200	》注于Epeco352A。	
TEPEOJUMA, I	PUE.	-770	2021 - 202	j. V
2021-2024		AAS		
DANIEL GERARDO DOMINGUEZ ALA	DOW	G. FERNANDA LU	11. P. Y. K. W. F. Y	

C. ITZELA AMAIRANI ORTEGA CAZAREZ SECRETARIA GENERAL

PRESIDENTE MUNICIPAL

Página 1 de 1

TESORERO MUNICIPAL

SECRETARÍA GENERAL H. AYUNTAMIENTO TEPECJUMA, PUE. 2021 - 2024

PUEBLA	
TEPEOJUMA	
DE	
MUNICIPIO	

ESTADO ANALÍTICO DE INGK. JS Del 1 de Enero al 31 de Mayo de 2022 (Cifras en pesos)

-633,95 -181,02 -96,21 -7,22 -18,652,13		Ingreso Estimado (1)	Ampliaciones y Reducciones (2)	Ingreso Modificado (3=1+2)	Ingreso Devengado (4)	Ingreso Recaudado (5)	Diferencia (6=5+1)
0.00 0.00 0.00 0.00 0.00 0.00 0.00 115,546.69 0.00 0.00 0.00 0.00 0.00 0.00 715,546.69 0.00 0.00 715,546.69 534,525.50 534,525.50 -181,02 7,200.00 0.00 715,546.69 0.00 0.00 0.00 -7,20 7,200.00 0.00 0.00 7,200.00 0.00 0.00 -7,20 7,200.00 0.00 0.00 0.00 0.00 0.00 -7,20 7,200.00 0.00 0.00 0.00 0.00 0.00 -7,20 7,200.00 0.00 0.00 0.00 0.00 0.00 -18,05,13 31,324,193.94 0.00 0.00 0.00 0.00 0.00 0.00 31,324,193.94 0.00 0.00 0.00 0.00 0.00 0.00 31,324,193.94 0.00 0.00 0.00 0.00 0.00 0.00 31,324,193.94 0.00 0.00 0.00 0.00 0.00 0.00 <td< th=""><th>IMPUESTOS</th><th>00 C3X Q[Q</th><th></th><th>000 C C C C C C C C C C C C C C C C C C</th><th></th><th></th><th></th></td<>	IMPUESTOS	00 C3X Q[Q		000 C C C C C C C C C C C C C C C C C C			
0.00 0.00 0.00 0.00 0.00 0.00 715,546.69 0.00 715,546.69 534,525.50 -161,02 253,884.88 0.00 253,884.88 157,665.00 -965,20 7,200.00 0.00 7,200.00 0.00 0.00 -7,20 7,200.00 0.00 157,665.00 157,665.00 -965,21 7,200.00 0.00 0.00 0.00 0.00 -7,20 91,234,193.94 0.00 0.00 0.00 0.00 0.00 91,324,193.94 0.00 31,324,193.94 14,757,505.50 12,672,058.78 -18,652,13 91,324,193.94 0.00 0.00 0.00 0.00 0.00 0.00 91,324,193.94 14,757,505.50 12,672,058.78 -18,652,13 -18,652,13 91,324,193.94 0.00 0.00 0.00 0.00 0.00 0.00 91,324,193.94 14,757,505.50 12,672,058.78 -18,652,13 -18,652,13 91,922,20,287.89 0.00 <td< td=""><td>CUOTAS Y APORTACIONES DE SEGURIDAD</td><td>0.00</td><td>0.00</td><td>00.0</td><td>00.100,002</td><td>00.00</td><td>0000</td></td<>	CUOTAS Y APORTACIONES DE SEGURIDAD	0.00	0.00	00.0	00.100,002	00.00	0000
0.00 0.00 <th< td=""><td>SOCIAL</td><td></td><td></td><td>,</td><td>•</td><td>•</td><td></td></th<>	SOCIAL			,	•	•	
715,546.69 0.00 715,546.69 534,525.50 $-161,02$ 253,664.68 0.00 253,864.68 157,665.00 $-96,21$ 7,200.00 0.00 7,200.00 0.00 $-96,21$ 7,200.00 0.00 7,200.00 0.00 $-7,20$ 7,200.00 0.00 0.00 0.00 $-161,02$ 7,200.00 0.00 0.00 0.00 0.00 $-161,02$ 96,21 $-1,20,00$ 0.00 0.00 0.00 0.00 $-161,02$ 0.00 0.0	CONTRIBUCIONES DE MEJORAS	0.00	0.00	0.00	0.00	0.00	0.00
253,664.68 0.00 253,864.68 157,665.00 157,665.00 -96,21 7,200.00 0.000 7,200.00 0.000 0.000 -7,20 7,201.01 0.000 0.000 0.000 0.000 0.000 -7,20 7,201.02 0.000 0.000 0.000 0.000 0.000 0.000 -7,20 31,324,193.94 0.00 0.00 31,324,193.94 14,757,505.50 12,672,058.78 -18,652,13 31,324,193.94 0.00 0.00 0.00 0.00 0.00 0.00 0.00 0.00 0.00 0.00 0.00 0.00 0.00 0.00 13,220,287.89 9.00 0.00 33,220,287.89 15,735,553.00 13,649,756.28	DERECHOS	715,546.69	0.00	715,546.69	534,525.50	534,525.50	-181,021.19
7,200.00 0.00 1,200.00 0.00	PRODUCTOS	253,884.88	0.00	253,884.88	157,665.00	157,665.00	-96,219.88
0.00 0.00 0.00 0.00 0.00 31,324,193.94 0.00 31,324,193.94 14,757,565.50 12,672,058.78 -18,652,13 0.00 0.00 31,324,193.94 0.00 0.00 0.00 -18,652,13 1.00 0.00 0.00 0.00 0.00 0.00 0.00 1.00 0.00 0.00 0.00 0.00 0.00 1.01 0.00 0.00 0.00 0.00 1.02 0.00 0.00 0.00 0.00 1.01 0.00 10,00 0.00 0.00 1.02 0.00 15,735,553.00 13,649,756.28 1.02 10.00 15,735,553.00 13,649,756.28	APROVECHAMIENTOS	7,200.00	0.00	7,200.00	0.00	0.00	-7,200.00
31,324,193.94 0.00 31,324,193.94 14,757,505.50 12,672,058.78 -18,632,13 0.00 0.00 0.00 0.00 0.00 0.00 0.00 0.00 0.00 0.00 0.00 0.00 0.00 0.00 33,220,287.89 0.00 33,220,287.89 15,735,553.00 13,649,756.28	INGRESOS POR VENTAS DE BIENES,	0.00	0.00	0.00	0.00	0.00	0.00
31,324,193.94 0.00 31,324,193.94 14,757,505.50 12,672,058.78 0.00 0.00 0.00 0.00 0.00 0.00 0.01 0.00 0.00 0.00 0.00 0.00 0.01 0.00 0.00 0.00 0.00 0.00 0.01 0.00 0.00 0.00 0.00 0.00 0.02 0.00 0.00 0.00 13,649,756.28 0.01 0.00 33,220,287.89 15,735,553.00 13,649,756.28	PRESTACIÓN DE SERVICIOS Y OTROS INGRESOS						
0.00 0.00 0.00 0.00 0.00 0.01 0.00 0.00 0.00 0.00 0.00 0.01 0.00 0.00 0.00 0.00 0.00 0.00 0.02 0.00 0.00 0.00 0.00 0.00 0.00 0.00 0.02 0.00 0.00 0.00 0.00 13,649,756.28 0.00 0.01 0.00 0.00 0.00 0.00 0.00 13,649,756.28	PARTICIPACIONES, APORTACIONES, CONVENIOS,	31,324,193.94	0.00	31,324,193.94	14,757,505.50	12,672,058.78	-18,652,135.16
0.00 0.00 0.00 0.00 0.00 0.00 0.00 0.00 0.00 0.00 0.01 0.00 0.00 0.00 0.00 0.01 0.00 0.00 0.00 0.00 0.01 0.00 0.00 0.00 0.00 0.02 0.00 0.00 0.00 0.00 0.01 0.00 0.00 0.00 0.00 0.01 0.00 0.00 0.00 0.00	INCENTIVOS DERIV. DE LA COLAB. FISCAL Y						
0.00 0.00 0.00 0.00 0.10 0.00 0.00 0.00 0.10 0.00 0.00 0.00 0.10 0.00 0.00 0.00 0.100 0.00 0.00 0.00 0.101 0.00 0.00 0.00 0.102 0.00 0.00 0.00 0.103 0.00 0.00 0.00 0.101 0.00 0.00 0.00 0.102 0.00 0.00 0.00 0.13,020,287.89 0.00 0.00 15,735,553.00	FONDOS DIST. DE APORT						
0.00 0.00 0.00 0.00 0.00 0.00 0.00 0.0	TRANSFERENCIAS, ASIGNACIONES, SUBSIDIOS	0.00	0.00	0.00	0.00	0.00	0.00
0.00 0.00 0.00 0.00 0.00 0.00 0.00 0.0	Y SUBVENCIONES, Y PENSIONES Y						
0.00 0.00 0.00 0.00 0.00 0.00 0.00 0.0	JUBILACIONES						
антекси протоловительнование велистические сопользование видение пользование пользование пользование на пользов 33,220,287.89 0.00 33,220,287.89 15,735,553.00 13,649,756.28 пользова инсилальникалистики сопользовани оператолистикали сопользование инсилального булоболого сос	INGRESOS DERIVADOS DE FINANCIAMIENTOS	0.00	0.00	0.00	0.00	0.00	0.00
33,220,287.89 0.00 33,220,287.89 15,735,553.00 13,649,756.28	섉뽧쓝촧쓝쓝놂놂탒탒탒탒탒탒탒븮놰퐈탥 혦 횱솉퇅븉뿄렮쒏뫲렮왪뫲 <u>슻픛슻쁙</u> 긎긎걙궎꾒솉탒냙렮렮렮렮멾햜	如果是是是不是是是是是是是是是是是是是是是是是是是是是是是是是是是是是是是是是					
1月11月11月11月11月11月11月11日。11日月前後後後後後後後後後後後回11月11日11月11日日はほど後知りの目的。 伊利森特部は保護時間はは11日11日、11日は11日には11日には11日 11日には11日には11日には11日には11	TOTAL		0.00	33,220,287.89	15,735,553.00	13,649,756.28	
	计分子 化化化物 化化化化化化化化化化化化化化化化化化化化化化化化化化化化化化化化						
					Inc	Ingresos Excedentes	0.00

Página 1 de 3

<26 JUL 2022 11:55:49>

ESTADO ANALÍTICO DE INGR. *'S* Del 1 de Enero al 31 de Mayo de 2022 (Cifras en pesos)

Estado Analitico de Ingresos por Fuente de Financiamiento	Ingreso Estimado (1)	Ampliaciones/ Reducciones (2)	Ingreso Modificado (3=1+2)	Ingreso Devengado (4)	Ingreso Recaudado (5)	Diferencia (6=5-1)
INGRESOS DEL PODER EJECUTIVO FEDERAL O ESTATAL Y DE LOS MUNICIPIOS	33,220,287.89	0.00	33,220,287.89	15,735,553.00	13,649,756.28	-19,570,531.61
IMPUESTOS CUOTAS Y APORTACIONES DE SEGURIDAD	919,462.38 0.00	0.00	919,462.38 0.00	285,857.00 0.00	285,507.00 0.00	-633,955.38 0.00
SOCIAL CONDRIBUTIONES DE MEJORAS	00	99 C	4	c	с с	UC U
DERECHOS	715,546.69	0.00	715,546.69	534,525.50	534,525,50	-181,021.19
PRODUCTOS	253,884.88	0.00	253,884.88	157,665.00	157,665.00	-96,219.88
A PROVECHAMIENTOS	7,200.00	0.00	7,200.00	0.00	0.00	-7,200.00
PARTICIPACIONES, APORTACIONES, CONVENIOS, TUCENNITUOS REBUIL DE 12 COLTAN DESCAN, V	31,324,193.94	0.00	31,324,193.94	14,757,505.50	12,672,058.78	-18,652,135.16
INCENTINGS PENTY. PE LAN COLME. FISCAL I FONDOS DIST. DE APORT						
TRANSFERENCIAS, ASIGNACÍONES, SUBSIDIOS Y SUBVENCIONES, Y PENSIONES Y JUBILACIONES	00.00	00°0	00.00	00.00	00.00	00.0
INGRESOS DE LOS ENTES PÚBLICOS DE LOS PODERES LEGISLATIVO Y JUDICIAL, DE LOS ÓRGANOS AUTÓNOMOS Y DEL SECTOR PARAESTATAL O PARAMUNICIPAL, ASÍ COMO DE LAS EMPRESAS PRODUCTIVAS DEL ESTADO	00.00	00.00	0.00	0 0 0	0.00	0.00
CUOTAS Y APORTACIONES DE SEGURIDAD Social	0.00	0.00	0.00	0.00	0.00	0.00
PRODUCTOS	0.00	0.00	0.00	0.00	0.00	0.00
INGRESOS POR VENTAS DE BIENES, Prestación de servicios y otros ingresos	0.00	0.00	0.00	0.00	0.00	0.00
TRANSFERENCIAS, ASIGNACIONES, SUBSIDIOS Y SUBVENCIONES, Y PENSIONES Y JUBILACIONES	0.00	0.00	00 0	0.00	0.00	0.0

<26 JUL 2022 11:55:49>

Página 2 de 3

ESTADO ANALÍTICO DE INGR. JS Del 1 de Enero al 31 de Mayo de 2022 (Cifras en pesos)

Estado Analítico de Ingresos por Fuente de Financiamiento	Ingreso Estimado (1)	Ampliaciones/ Reducciones (2)	Ingreso Modificado (3=1+2)	Ingreso Devengado (4)	Ingreso Recaudado (5)	Diferencia (6=5-1)
INGRESOS DERIVADOS DE FINANCIAMIENTO	0.0	0.00	0.00	0.00	0.00	0.00
INGRESOS DERIVADOS DE FINANCIAMIENTOS	0.00	0.00	0.00	0.00	0.00	0.00
TOTAL	алалыгы кикелекиникиникин мененикиники кикелекиники жейиникиник жаналарыкини какаларынын какалаларын какалалары 33,220,287.89 0.00 33,220,287.89 15,735,553.00 13,649,756.28	0.00				疑鏡靜露聽腳靜靜靜靜靜靜靜靜靜靜
	nurannannanna manacananananan noonoonananananan araananan araasaanan indisaasa isaasaasaa araasaa araasaa		\$P\$\$P\$\$P\$\$P\$\$P\$\$P\$\$P\$\$P\$\$P\$\$P\$\$P\$\$P\$\$P\$	Ing Indexember 199	Ingresos Excedentes	0.00

Bajo protesta de decir verdad declaramos que los Estados Financieros y sus notas, son estonablemente correctos y son responsabilidad rel enter. FRESIDENCIA MUNICIPA H. AVUNIZATIO H. AVUNIZATIO FRESIDENCIA MUNICIPA H. AVUNIZATIO TEPEOUUMA, PUE 2021-2024

Página 3 de 3

<26 JUL 2022 11:55:49>

ESTADO ANALÍTICO DEL EJERCICIO DEL PRESUPUESTO DE EGRESOS CLASIFICACIÓN ADMINISTRATIVA Del 1 de Enero al 31 de Mayo de 2022 (Cifras en pesos)

				Aprobado (1)	do Reducciones (2)	<pre>mes Modificado (3=1+2)</pre>	do Devengado) (4)	ado Pagado (5)	(6=3-4)
m	SECTOR PUBLICO MUNICIPAL	1 K	33,220,287.89	0.0	33,220,287,89	6,898,341,64	6.898.341.64	26.321.946.25	
3.1	SECTOR PUBLICO NO FINANCIERO	NCIERO	33,220,287.89	0.00	33,220,287.89	6,898,341.64	6,898,341.64	26,321,946.25	
3.1.1	GOBIERNO GENERAL MUNICIPAL	IPAL	33,220,287.89	0.00	33,220,287.89	6,898,341.64	6,898,341.64	26,321,946.25	
3.1.1.1	GOBIERNO MUNICIPAL		33,220,287.89	0.00	33,220,287.89	6,898,341.64	6,898,341.64	26,321,946.25	
3.1.1.1.1	ÓRGANO EJECUTIVO MUNICIPAL	TrdI	33,220,287.89	0.00	33,220,287.89	6,898,341.64	6,898,341.64	26,321,946.25	
	(AYUNTAMIENTO)								
3.1.1.1.1.166	TEPEOJUMA PUEBLA		33,220,287.89	0.00	33,220,287.89	6,898,341.64	6,898,341.64	26,321,946.25	
000	RAMO GENERAL		0.00	0.00	0.00	0.00	0.00	0.00	
01	PRESIDENCIA MUNICIPAL		0.00	0.00	0.00	0.00	0.00	0.00	
02	TESORERIA MUNICIPAL		13,776,563.94	28,980.00	13,805,543.94	6,035,632.72	6,035,632.72	7,769,911.22	
03	CONTRALORIA MUNICIPAL		0.00	0.00	0.00	0.00	0.00	0.00	
04	OBRA PÚBLICA		17,291,541.95	0.00	17,291,541.95	1,724.02	1,724.02	17,289,817.93	
05	SEGURIDAD PUBLICA		2,152,182.00	-28,980.00	2,123,202.00	860,984.90	860,984.90	1,262,217.10	
		TOTAL DEL GASTO	налагаталагалагаланаланаланынын алалалалалан мааналал мааналаган кааналагалагалан ил наарилгалалала 33 230 297 80		sector and a sector of the sec				



<26 JUL 2022 11:55:53>

,

Página 1 de 1

ESTADO ANALÍTICO DEL EJERCICIO DEL PRESUPUESTO DE EGRESOS CLASIFICACIÓN ECONÓMICA (POR TIPO DE GASTO) Del 1 de Enero al 31 de Mayo de 2022 (Cifras en pesos)

GASTO CORRIENTE GASTO DE CAPITAL AMORTIZACIÓN DE LA DEUDA Y DISMINUCIÓN			Apropado (1)	c Reducciones (2)	nes Modificado (3=1+2)	ado Devengado 2) (4)	ado Pagado (5)	(9=3-4)
GASTO DE CAPITAL AMORTIZACIÓN DE LA DEUDA Y E		15,928,745.94	-146, 325.45	15,782,420.49	6,750,292.17	6,750,292.17	9,032,128.32	
AMORTIZACIÓN DE LA DEUDA Y D		17,291,541.95	146,325.45	17,437,867.40	148,049.47	148,049.47	17,289,817.93	
DE PASIVOS	DISMINUCIÓN	0.0	00.0	0.0	0.0	0.00	0.00	
PENSIONES Y JUBILACIONES		0.00	0.00	00.0	0.00	0.00	0.00	
PARTICIPACIONES		0.00	0.00	0.00	0.00	0.00	0.00	
	TOTAL DEL CASTO	33,220,287.89 0.00 33,220,287.89 6,898,341.64 6,898,341.64				6,898,341.64	26,321,946.25 ####################################	
	Bajo protesta de decir verdad declaramos que los Estados Financieros y sus notas, Entra azonablemente correctos y son responsabilidad del emisor. PRESIDENCIA MUNCIPAL H. ANUNIALENTO TEPEOUUMA, PUE TEPEOUUMA, PUE TEPEOUUMA, PUE TEPEOUUMA, PUE TEPEOUUMA, PUE TEPEOUUMA, PUE TEPEOUUMA, PUE TEPEOUUMA, PUE 2021-200 C. DANIEL GERARDO DOMINGUEZ ALARCON RESIDENTE MUNICIPAL TESORERO TESORERO MUNICIPAL TESORERO MUNICIPAL TESORERO MUNICIPAL TESORERO MUNICIPAL TESORERO TESORERO MUNICIPAL TESORERO MUNICIPAL TESORERO MUNICIPAL TESORE	jo protesta de decir verdad declaramos que los Estados Financieros y s Sentrazonablemente correctos y son responsabilidad del emisor. PRESIDENCIA MUNICIPAL H. ANUNTO.FAN TEPEOUUMA, PUE. 2021-2024 C. Pannaub. LUNA BADILL PRESIDENTE MUNICIPAL C. PANIEL GERARDO DOMINGUEZ ALARCON PRESIDENTE MUNICIPAL PRESIDENTE MUNICIPAL C. TIZELA AMAIRANI ORTEGA CAZAREZ SECRETARIA GENERAL	ad declaramos que los Estados 1 e correctos y son responsabilit NCA MUNCIPAL INTA/RENTO DULMA, PUE Estalancon Estalancon Pal Pal TECILA AMAIRANI ORTEGA CAZABEZ SECRETANIA GENERAL	ados Financieros y sus notas, abilidad del emisor. TESORERIA ANUNTANIENTO ANUNTANIENTO TERNAMOA LUNA BADILLO TESORERO MUNICIPAL SECRITARÍA GENERAL H. CHUTURAENTO TESORERO MUNICIPAL SECRITARÍA GENERAL	s notas, SORERIA DUNTABIENTO DUNTABIENTO DUNTABIENTO 021 - 2024			

<26 JUL 2022 11:55:57>

Página 1 de 1

ESTADO ANALÍTICO DEL EJERCICIO DEL PRESUPUESTO DE EGRESOS CLASIFICACIÓN POR OBJETO DEL GASTO (CAPÍTULO Y CONCEPTO) Del 1 de Enero al 31 de Mayo de 2022 (Cifras en pesos)

		Concepta	Egreso Aprobado (1)	Ampliaciones/ Reducciones (2)	tes/ Egreso Modificado (3=1+2)	Egreso Devengado (4)	Egreso Pagado (5)	60
r-t	SERVICIOS PERSONALES	9,732,752.00	12,018.53	9,744,770.53	3,843,288.59	3,843,288.59	5,901,481.94	
	REMUNERACIONES AL PERSONAL DE CARÁÇTER	9,342,752.00	0.00	9,342,752.00	3,792,871.60	3,792,871.60	5,549,880.40	
	PERMANENTE							
1.2	REMUNERACIONES AL PERSONAL DE CARÁCTER TRANSITORIO	0.00	0.00	0.00	0.00	0.00	0.00	
1.3	REMUNERACIONES ADICIONALES Y ESPECIALES	390.000.00	000	340.000.00	00 0	00 0	340 000 00	
1.4	SEGURIDAD SOCIAL	0.00	12.018.53	12.018.53	50.415.99	50.416.99	-38,398 45	
1.5	OTRAS PRESTACIONES SOCIALES Y ECONÓMICAS	0.00	0.00	0.00	0.00	0.00	0.00	
1.6	PREVISIONES	0.00	0.00	0.00	0.00	0.00	0.00	
1.7	PAGO DE ESTÍMULOS A LAS Y LOS	0.00	0.00	0.00	0.00	0.00	0.00	
	SERVIDORES PÚBLICOS							
17	MATERIALES Y SUMINISTROS	2,388,299.99	+135,229.26	2,253,070.73	1,183,704.71	1,183,704.71	1,069,366.02	
5.1	MATERIALES DE ADMINISTRACIÓN, EMISIÓN	1,371,000.00	-235,764.16	1,135,235.84	338,304.25	338,304.25	796,931.59	
	DE DOCUMENTOS Y ARTÍCULOS OFICIALES							
2.2	ALIMENTOS Y UTENSILIOS	45,000.00	0.00	45,000.00	0.00	0.00	45,000.00	
2.3	MATERIAS PRIMAS Y MATERIALES DE	0.00	0.00	0.00	0.00	0.00	0.00	
	PRODUCCIÓN Y COMERCIALIZACIÓN							
2.4	MATERIALES Y ARTÍCULOS DE CONSTRUCCIÓN	0.00	0.00	0.00	0.00	0.00	0.00	
	Y DE REPARACIÓN							
2.5	PRODUCTOS QUÍMICOS, FARMACÉUTICOS Y DE	75,000.00	850.00	75,850.00	5,981.12	5,981.12	69,868.88	
	LABORATORIO							
2.6	COMBUSTIBLES, LUBRICANTES Y ADITIVOS	627,299.99	84,582.31	711,882.30	546,591.51	546,591.51	165,290.79	
2.7	VESTUARIO, BLANCOS, PRENDAS DE	0.00	6,351.00	6,351.00	6,351.00	6,351.00	0.00	
	PROTECCIÓN Y ARTÍCULOS DEPORTIVOS							
2.8	MATERIALES Y SUMINISTROS PARA SEGURIDAD	65,000.00	-28,980.00	36,020.00	0.00	0.00	36,020.00	
	PÚBLICA	•						
2.9	HERRAMIENTAS, REFACCIONES Y ACCESORIOS	205,000.00	37,731.59	242,731.59	286,476.83	286,476.83	-43,745.24	
	MENORES							
m	SERVICIOS GENERALES	2,520,093.95	-21,623.33	2,498,470.62	1,251,554.69	1,251,554.69	1,246,915.93	
3.1	SERVICIOS BÁSICOS	75,000.00	34,055.04	109,055.04	66, 676.80	66,676.80	42,378.24	
3.2	SERVICIOS DE ARRENDAMIENTO	0.00	0.00	0.00	0.00	0.00	0.00	
3.3	SERVICIOS PROFESIONALES, CIENTÍFICOS,	635,000.00	-60,629.76	574,370.24	276,997.03	276,997.03	297,373.21	
	TÉCNICOS Y OTROS SERVICIOS							
3.4	SERVICIOS FINANCIEROS, BANCARIOS Y	15,000.00	2,051.39	17,051.39	12,646.89	12,646.89	4,404.50	

<26 JUL 2022 11:56:01>

Página 1 de 4

Subejercici. (6=3-4)

ESTADO ANALÍTICO DEL EJERCICIO DEL PRESUPUESTO DE EGRESOS CLASIFICACIÓN POR OBJETO DEL GASTO (CAPÍTULO Y CONCEPTO) Del 1 de Enero al 31 de Mayo de 2022 (Cifras en pesos) Subejercicí. (6=3+4)

According Statistication, Sets 100-00 2,900-06 54,900-56 244,900-56 244,900-56 422,900-56 423,913-56 423,46 423,45 423,46 423,46 433,13 433,46 433,13 433,46 433,13 433,46 433,13 433,46 543,46 543,46 543,46 543,46 543,46 543,46 543,46 543,46 543,46 543,46 543,46 543,46 543,46 543,46 543,46 543,46 543,46 544,46,20 543,46 544,46,20	665,000,00 2,900,00 667,900,00 241,900,86 241,800,86 425,000,66 426,000,66 425,000,66 425,000,66 425,000,66 425,000,66 425,000,66 425,000,66 425,000,66 425,000,66 425,000,66 425,000,66 425,000,66 425,000,66 425,000,66 426,000,66 426,000,66 426,000,66 426,000,66 426,000,6	SQ	Concepto		Egreso Aprobado (1)	Ampliaciones/ Reducciones (2)	s/ Egresc s Modificado (3=1+2)	Egreso Devengado (4)	Egreso Pagado (5)	
665,000:00 $2,900.00$ $67,900.06$ $67,900.06$ $24,900.66$ $422,600.66$ $422,600.66$ $422,600.66$ $422,600.66$ $412,600.66$ $412,600.66$ $61,611,611.51$ $611,611.51$ $611,611.51$ $611,611.51$ $611,611.51$ $611,611.51$ $112,61.60$ $111,611.51$ $111,611.51$ $111,611.51$ $111,611.51$ $111,611.51$ $111,611.51$ $111,611.51$ $111,611.51$ $111,611.51$ $111,611.51$ $111,611.51$ $111,611.51$ $111,611.51$ $111,611.51$ $111,12,60.60$ $111,611.51$ $111,12,60.60$ $111,611.51$ $111,12,12,12$ <	665,000,00 $2,900.00$ $67,300.00$ $67,300.66$ $22,4,900.66$ $22,4,900.66$ $22,4,900.66$ $22,4,900.66$ $21,60,100$ 0.00 $0.$	COMERCIALES								
0.00 0.00 <th< td=""><td></td><td>SERVICIOS DE INSTALACIÓN, REPARACIÓN,</td><td>685,000</td><td></td><td>, 900.00</td><td>687,900.00</td><td>224,900.86</td><td>224,900.86</td><td>462,999.14</td><td></td></th<>		SERVICIOS DE INSTALACIÓN, REPARACIÓN,	685,000		, 900.00	687,900.00	224,900.86	224,900.86	462,999.14	
$ \begin{array}{cccccccccccccccccccccccccccccccccccc$	$ \begin{array}{cccccccccccccccccccccccccccccccccccc$:		4 4 4	4 8 0	
(17, 500, 0) 0.00 (17, 500, 0) 0.00 (17, 500, 0) 0.00 58, 481, 60 58, 481, 60 31, 481, 51 11, 551, 51 11, 551, 51 11, 551, 51 11, 551, 51 11, 551, 51 11, 551, 51 11, 551, 51 11, 551, 51 11, 551, 51 11, 551, 500, 00 0.00	475,000.00 0.00 475,000.00 58,481.60 54,481.60 54,481.60 54,481.60 416,51 33,481.61 33,481.61 33,481.61 33,481.61 33,481.61 33,481.61 33,481.61 33,481.61 33,481.61 33,481.61 33,481.61 33,481.61 33,481.61 33,481.61 33,481.61 33,481.61 34,481.61 34,416.20 61,010 0.00<	DE COMUNICACION SOCIAL	0	.00	0.00	0.00	00.0	00.0	0,00	
11.2 k7, 600.00 0.000 13.5 k7, 600.00 17.2 k7, 600.00 17.3 k60.20 17.4 k60.20	1,287,400 0.00 1,287,400 1,284,400 1,284,400 1,284,400 1,284,400 1,284,400 1,284,400 1,284,400 1,284,400 1,284,400 1,284,400 1,284,400 1,284,400 1,284,400 1,284,400 1,284,400 1,284,400 1,294,400 1,2	SERVICION DE TRASLADO Y VIÁTICOS	475.000	00	00.0	475.000 DO	58.481 60	58.481.60	416.518.40	
0.1 0.1 <td>0.100 0.00 0.1287,600.00 0.173,468.20 0.100<td>SERVICIOS DETOTALES</td><td>000 259</td><td>) L 0</td><td>0000</td><td>635,003 QF</td><td>611,851,51</td><td>611.851.51</td><td>23.242.44</td><td></td></td>	0.100 0.00 0.1287,600.00 0.173,468.20 0.100 <td>SERVICIOS DETOTALES</td> <td>000 259</td> <td>) L 0</td> <td>0000</td> <td>635,003 QF</td> <td>611,851,51</td> <td>611.851.51</td> <td>23.242.44</td> <td></td>	SERVICIOS DETOTALES	000 259) L 0	0000	635,003 QF	611,851,51	611.851.51	23.242.44	
1,261,600.00 0.00 1,287,600.00 413,466.20 413,466.20 814,13 811,600.00 0.00 0.00 0.00 0.00 0.00 0.00 433,466.20 433,466.20 433,466.20 433,466.20 433,466.20 433,466.20 433,466.20 433,466.20 0.00 0.00 0.00 0.00 433,466.20 434,435.25.445 446,325.445 446,325.445 446,325.445 446,325.445 446,325.445 446,325.445 446,325.445 446,325.445 446,325.445 446,325.445 446,325.445<	1,287,600.00 0.00 1,287,600.00 1,287,600.00 1,287,600.00 1,287,600.00 1,146.20 1,146	OTROS SERVICIOS GENERALES		00.	0.00	0.00	0.00	0.00	0.00	
5 0.00 0.	0 0		1,287,600	00.	0.00	1,287,600.00	473,468.20	473,468.20	814,131.80	
837,600.00 0.00 837,600.00 354,408.20 354,408.20 354,408.20 485,10 0.00 0.00 0.00 190,000.00 0.00 <td>B37,600.00 0.00 837,600.00 354,406.20 354,406.20 354,406.20 485,10 485,11 150,000.00 0.000 0.000 10,000 0.000</td> <td>TRANSFERENCIAS INTERNAS Y ASIGNACIONES Al sector público</td> <td>0</td> <td>00.</td> <td>0.00</td> <td>0.00</td> <td>0.00</td> <td>0.00</td> <td>0.00</td> <td></td>	B37,600.00 0.00 837,600.00 354,406.20 354,406.20 354,406.20 485,10 485,11 150,000.00 0.000 0.000 10,000 0.000	TRANSFERENCIAS INTERNAS Y ASIGNACIONES Al sector público	0	00.	0.00	0.00	0.00	0.00	0.00	
International Interna International International<	141,600.00 0.00 0.00 0.100 0.1,601.00 0.000		6 6 6 6					00 000 · · · ·	00 .01 .001	
0.00 0.00 <th< td=""><td>0.00 <th< td=""><td>TRANSFERENCIAS AL RESTO DEL SECTOR Público</td><td>837, 600</td><td>.00</td><td>0.00</td><td>837,600.00</td><td>354,408.20</td><td>354,408.20</td><td>483,191.80</td><td></td></th<></td></th<>	0.00 0.00 <th< td=""><td>TRANSFERENCIAS AL RESTO DEL SECTOR Público</td><td>837, 600</td><td>.00</td><td>0.00</td><td>837,600.00</td><td>354,408.20</td><td>354,408.20</td><td>483,191.80</td><td></td></th<>	TRANSFERENCIAS AL RESTO DEL SECTOR Público	837, 600	.00	0.00	837,600.00	354,408.20	354,408.20	483,191.80	
450,000.00 0.00 450,000.00 119,060.00 119,060.00 <	450,000.00 0.00 450,000.00 119,060.00 119,060.00 <	SUBSIDIOS Y SUBVENCIONES	0	.00	0.00	0.00	0.00	0.00	0.00	
0.00 0.00 <th< td=""><td>35 0.00 0</td><td>AYUDAS SOCIALES</td><td>450,000</td><td>00.</td><td>0.00</td><td>450,000.00</td><td>119,060.00</td><td>119,060.00</td><td>330,940.00</td><td></td></th<>	35 0.00 0	AYUDAS SOCIALES	450,000	00.	0.00	450,000.00	119,060.00	119,060.00	330,940.00	
53 0.00 0.00 0.00 0.00 0.00 0.00 0.00 0.00 0.00 0.00 0.00 0.00 0.00 0.00 0.00 0.00 0.00 0.00 0.00 0.00 0.00 0.00 0.00 0.00 0.00 146,325.45 146,325.45 146,325.45 0.00 0.00 146,325.45 146,325.45 146,325.45 0.00 0.00 146,325.45 146,325.45 146,325.45 0.00 0.00 0.00 0.00 0.00 0.00 0.00 0.00 0.00 0.00 0.00 10.00 0.00 0.00 0.00 0.00 175 0.00 0.00 0.00 0.00 178 0.00 0.00 0.00 0.00 178 0.00 0.00 0.00 0.00 178 0.00 0.00 0.00 0.00 179 0.00 0.00 0.00 0.00 179 0.00 0.00 0.00 0.00 179 0.00 0.00 0.00 0.00 179 0.00 0.00 0.00 0.00 <t< td=""><td>0.00 0.00 0.00 0.00 0.00 0.00 0.00 0.00 0.00 0.00 0.00 0.00 0.00 0.00 0.00 0.00 0.00 0.00 0.00 0.00 0.00 0.00 0.00 0.00 146,325.45 146,325.45 146,325.45 0.00 0.00 0.00 146,325.45 146,325.45 146,325.45 146,325.45 0.00 0.00 0.00 0.00 0.00 0.00 0.00 0.00 0.00 0.00 0.00 0.00 0.00 0.00 0.00 0.00 0.00 0.00 0.00 1As 0.00 0.00 0.00 0.00 0.00 0.00 0.00 0.00 0.00 0.00 0.00 1As 0.00 0.00 0.00 0.00 0.00 1As 0.00 0.00 0.00 0.00 0.00 1As 0.00 0.00 <</td><td>PENSIONES Y JUBILACIONES</td><td>0</td><td>.00</td><td>0.00</td><td>0.00</td><td>0.00</td><td>0.00</td><td>0.00</td><td></td></t<>	0.00 0.00 0.00 0.00 0.00 0.00 0.00 0.00 0.00 0.00 0.00 0.00 0.00 0.00 0.00 0.00 0.00 0.00 0.00 0.00 0.00 0.00 0.00 0.00 146,325.45 146,325.45 146,325.45 0.00 0.00 0.00 146,325.45 146,325.45 146,325.45 146,325.45 0.00 0.00 0.00 0.00 0.00 0.00 0.00 0.00 0.00 0.00 0.00 0.00 0.00 0.00 0.00 0.00 0.00 0.00 0.00 1As 0.00 0.00 0.00 0.00 0.00 0.00 0.00 0.00 0.00 0.00 0.00 1As 0.00 0.00 0.00 0.00 0.00 1As 0.00 0.00 0.00 0.00 0.00 1As 0.00 0.00 <	PENSIONES Y JUBILACIONES	0	.00	0.00	0.00	0.00	0.00	0.00	
0.00 0.00 <th< td=""><td>0.00 <th< td=""><td></td><td>0</td><td>.00</td><td>0.00</td><td>0.00</td><td>0.00</td><td>0.00</td><td>0.00</td><td></td></th<></td></th<>	0.00 0.00 <th< td=""><td></td><td>0</td><td>.00</td><td>0.00</td><td>0.00</td><td>0.00</td><td>0.00</td><td>0.00</td><td></td></th<>		0	.00	0.00	0.00	0.00	0.00	0.00	
0:00 0:00 0:00 0:00 0:00 0:00 0:00 0:00 0:00 0:00 0:00 0:00 0:00 0:00 0:00 0:00 146,325.45 146,325.45 146,325.45 0:00 146,325.45 146,325.45 146,325.45 0:00 0:00 0:00 0:00 0:00 0:00 0:00 0:00 0:00 0:00 0:00 0:00 0:00 0:00 0:00 0:00 0:00 0:00 0:00 0:00 1hs 0:00 0:00 0:00 0:00 1hs 0:00 0:00 0:00 0:00 1hs 0:00 0:00 0:00 0:00	0.00 0.00 <th< td=""><td>Y OTROS ANÁLOGOS</td><td></td><td></td><td></td><td></td><td></td><td></td><td></td><td></td></th<>	Y OTROS ANÁLOGOS								
0:00 0:00 <th< td=""><td>0.00 <th< td=""><td>TRANSFERENCIAS A LA SEGURIDAD SOCIAL</td><td>0</td><td>.00</td><td>0.00</td><td>0.00</td><td>0.00</td><td>0.00</td><td>0.00</td><td></td></th<></td></th<>	0.00 0.00 <th< td=""><td>TRANSFERENCIAS A LA SEGURIDAD SOCIAL</td><td>0</td><td>.00</td><td>0.00</td><td>0.00</td><td>0.00</td><td>0.00</td><td>0.00</td><td></td></th<>	TRANSFERENCIAS A LA SEGURIDAD SOCIAL	0	.00	0.00	0.00	0.00	0.00	0.00	
0.00 0.00 146,325.45	0.00 0.00 <th< td=""><td>DONATIVOS</td><td>0</td><td>.00</td><td>0.00</td><td>00.0</td><td>0.00</td><td>0.00</td><td>0.00</td><td></td></th<>	DONATIVOS	0	.00	0.00	00.0	0.00	0.00	0.00	
Es 0.00 146,325.45 100 0.	Cold 146,325.45 146,325.45 146,325.45 146,325.45 146,325.45 146,325.45 146,325.45 146,325.45 146,325.45 146,325.45 146,325.45 146,325.45 10.00 0.00	TRANSFERENCIAS AL EXTERIOR	0	00.	0.00	0.00	0.00	0,00	0.00	
0.00 146,325.45 146,325.45 146,325.45 146,325.45 0.00 0.00 0.00 0.00 0.00 0.00 0.00 0.00 0.00 0.00 0.00 0.00 0.00 0.00 0.00 0.00 0.00 0.00 0.00 0.00 0.00 0.00 0.00 0.00 0.00 1AS 0.00 0.00 0.00 0.00 0.00 0.00 0.00 0.00 0.00 0.00 0.00 0.00 0.00 0.00 0.00 0.00 0.00 0.00 0.00	0:00 146,325.45 146,325.45 146,325.45 146,325.45 146,325.45 146,325.45 146,325.45 146,325.45 146,325.45 146,325.45 0.00<	BIENES MUEBLES, INMUEBLES E INTANGIBLES	0		, 325.45	146,325.45	146,325.45	146,325.45	0.00	
0.00 0.00 0.00 0.00 0.00 0.00 0.00 0.0	0.00 0.00 0.00 0.00 0.00 0.00 0.00 0.00 0.00 0.00 0.00 0.00 0.00 0.00 0.00 0.00 0.00 0.00 0.00 0.00 0.00 0.00 0.00 0.00 0.00 0.00 0.00 0.00 0.00 0.00 0.00 0.00 0.00 0.00 0.00 0.00 0.00 0.00 0.00 0.00 0.00 0.00 0.00 0.00 0.00 0.00 0.00 0.00 0.00 0.00 0.00 0.00 0.00 0.00 0.00 0.00 0.00 0.00 0.00 0.00 0.00 0.00 0.00 0.00 0.00 0.00	MOBILIARIO Y EQUIPO DE ADMINISTRACIÓN	0		,325.45	146,325.45	146,325.45	146,325.45	0.00	
0.00 0.00 0.00 0.00 0.00 0.00 0.00 0.00 0.00 0.00 0.00 0.00 0.00 0.00 0.00 0.00 0.00 0.00 0.00 0.00 0.00 0.00 0.00 0.00 0.00 0.00 0.00 0.00 0.00 0.00 0.00 0.00 0.00 0.00 0.00 0.00 0.00 0.00 0.00 0.00	0.00 0.00 0.00 0.00 0.00 0.00 0.00 0.00 0.00 0.00 0.00 0.00 0.00 0.00 0.00 0.00 0.00 0.00 0.00 0.00 0.00 0.00 0.00 0.00 0.00 0.00 0.00 0.00 0.00 0.00 0.00 0.00 0.00 0.00 0.00 0.00 0.00 0.00 0.00 0.00 0.00 0.00 0.00 0.00 0.00 0.00 0.00 0.00 0.00 0.00	MOBILIARIO Y EQUIPO EDUCACIONAL Y	0	.00	0.00	0.00	0.00	0.00	0.00	
0.00 0.00 0.00 0.00 0.00 0.00 0.00 0.00 0.00 0.00 0.00 0.00 0.00 0.00 0.00 0.00 0.00 0.00 0.00 0.00 0.00 0.00 0.00 0.00 0.00 0.00 0.00 0.00 0.00 0.00 0.00 0.00 0.00 0.00 0.00 0.00 0.00 0.00 0.00	0.00 0.00 0.00 0.00 0.00 MIENTAS 0.00 0.00 0.00 0.00 0.00 MIENTAS 0.00 0.00 0.00 0.00 0.00 0.00	RECREATIVO								
PO DE THANSPORTE 0.00 0.00 0.00 0.00 A Y SEGURIDAD 0.00 0.00 0.00 0.00 S EQUIPOS Y HERRAMIENTAS 0.00 0.00 0.00 0.00 S 0.00 0.00 0.00 0.00 0.00 S 0.00 0.00 0.00 0.00 0.00 S 0.00 0.00 0.00 0.00 0.00 LE 0.00 0.00 0.00 0.00 0.00	PO DE THANSPORTE 0.00 0.00 0.00 0.00 Y SEGURIDAD 0.00 0.00 0.00 0.00 0.00 S EQUIPOS Y HERRAMIENTAS 0.00 0.00 0.00 0.00 S 0.00 0.00 0.00 0.00 0.00 LES 0.00 0.00 0.00 0.00 0.00	EQUIPO E INSTRUMENTAL MÉDICO Y DE	0	.00	0.00	0.00	0.00	0.00	0.00	
0 DE TRANSPORTE 0.00 0.00 0.00 0.00 A Y SEGURIDAD 0.00 0.00 0.00 0.00 S EQUIPOS Y HERAMIENTAS 0.00 0.00 0.00 0.00	O DE TAMSPORTE 0.00 0.00 0.00 0.00 A Y SEGURIDAD 0.00 0.00 0.00 0.00 S EQUIPOS Y HERAMIENTAS 0.00 0.00 0.00 0.00	LABORATORIO								
A Y SEGURIDAD 0.00 0.00 0.00 0.00 S EQUIPOS Y HERAMIENTAS 0.00 0.00 0.00 0.00 DS 0.00 0.00 0.00 0.00 0.00 DS 0.00 0.00 0.00 0.00 0.00 LES 0.00 0.00 0.00 0.00 0.00	A Y SEGURIDAD 0.00 0.00 0.00 0.00 5 EQUIPOS Y HERAMIENTAS 0.00 0.00 0.00 0.00 S 0.00 0.00 0.00 0.00 0.00 LES 0.00 0.00 0.00 0.00 0.00 A 0.00 0.00 0.00 0.00 0.00	VEHÍCULOS Y EQUIPO DE TRANSPORTE	0	.00	0.00	0.00	0.00	0.00	0.00	
5 EQUIPOS Y HERAMIENTAS 0.00 0.00 0.00 0.00 0.00 5 0.00 0.00 0.00 0.00 0.00 0.00 0.00 ES 0.00 0.00 0.00 0.00 0.00 0.00 0.00	5 EQUIPOS Y HERAMIENTAS 0.00 0.00 0.00 0.00 5 0.00 0.00 0.00 0.00 0.00 5 0.00 0.00 0.00 0.00 0.00 5 0.00 0.00 0.00 0.00 0.00 6 0.00 0.00 0.00 0.00 0.00 1 0.00 0.00 0.00 0.00 0.00 1 0.00 0.00 0.00 0.00 0.00	EQUIPO DE DEFENSA Y SEGURIDAD	0	.00	0.00	0.00	0.00	0.00	00.00	
55 0.00 0.00 0.00 0.00 . 0.00 0.00 0.00 0.00 . 0.00 0.00 0.00 0.00	D5 0.00 0.00 0.00 0.00 0.00 0.00 0.00 0.00 0.00 E5 0.00 0.00 0.00 0.00 . 0.00 0.00 0.00 0.00	MAQUINARIA, OTROS EQUIPOS Y HERRAMIENTAS	0	.00	0.00	0.00	0.00	0.00	0.00	
LES 0.00 0.00 0.00 0.00 0.00 0.00 0.00 0.	LES 0.00 0.00 0.00 0.00 0.00 0.00 0.00 0.	ACTIVOS BIOLÓGICOS	0	.00	0.00	0.00	0.00	0.00	0.00	
ES 0.00 0.00 0.00 0.00 0.00	ES 0.00 0.00 0.00 0.00 0.00 0.00 0.00	BIENES INMUEBLES		.00	0.00	0.00	0.00	0.00	0.00	
	0.00 0.00 0.00 0.00 0.00	ACTIVOS INTANGIBLES	0	.00	0.00	0.00	0.00	0.00	0.00	
		TAUFBELTÓN PÚBLITÓB	c	00	00 0	00	0 0	00 0	00 0	

Página 2 de 4

<26 JUL 2022 11:56:01>


ESTADO ANALÍTICO DEL EJERCICIO DEL PRESUPUESTO DE EGRESOS CLASIFICACIÓN POR OBJETO DEL GASTO (CAPÍTULO Y CONCEPTO) Del 1 de Enero al 31 de Mayo de 2022 (Cifras en pesos)

	Concepto		Egreso Aprobado (1)	o Ampliaciones/ do Reducciones (2)	nes/ Egreso nes Modificado (3=1+2)	o Egreso ado Devengado 2) (4)	o Egreso ado Pagado (5)
OBRA PÚBLICA EN	CA EN BIENES DE DOMINIO	0.00	0.00	0.00	0.00	00.00	0.00
PUBLICO					6 6 6		4
OBKA FOBLI		00.0	0.00	0.00	0.00	0.00	0.00
PROYECTOS FOMENTO	PROVECTOS PRODUCTIVOS Y ACCIONES DE FOMENTO	0.00	0.00	0.00	0.00	0.00	00 0
INVERSIONES	S FINANCIERAS Y OTRAS	17,291,541.95	-1,491.39	17,290,050.56	0.0	0.00	17,290,050.56
PROVISIONES	S	•					
INVERSIONE	INVERSIONES PARA EL FOMENTO DE	0.00	0.00	0.00	0.00	0.00	00.0
ACTIVIDADE	ACTIVIDADES PRODUCTIVAS						
ACCIONES Y	ACCIONES Y PARTICIPACIONES DE CAPITAL	0.00	0.00	0.00	0.00	0.00	0.00
COMPRA DE	COMPRA DE TITULOS Y VALORES	0.00	0.00	0.00	00.00	0.00	0.00
CONCESIÓN	CONCESIÓN DE PRÉSTAMOS	0.00	0.00	0.00	0.00	0.00	0.00
INVERSIONE	INVERSIONES EN FIDEICOMISOS, MANDATOS Y	0.00	0.00	0.00	0.00	0.00	0.00
OTROS ANÁLOGOS	CGOS						
OTRAS INVE	OTHAS INVERSIONES FINANCIERAS	0.00	0.00	0.00	0.00	0.00	0.00
PROVISIONE	PROVISIONES PARA CONTINGENCIAS Y OTRAS	17,291,541.95	-1,491.39	17,290,050.56	0.00	0.00	17,290,050.56
EROGACIONE	EROGACIONES ESPECIALES						
PARTICIPACIONES	LONES Y APORTACIONES	0.00	0.00	0.00	0.00	0.00	0.00
PARTICI PACIONES	IONES	0.00	0.00	0.00	0.00	0.00	0.00
APORTACIONES	Sa	0.00	0.00	0.00	0.00	0.00	0.00
CONVENIOS		0.00	0.00	0.00	0.00	0.00	0.00
DEUDA PUBLICA	JCA	0.00	0.00	0.00	0.00	0.00	0.00
AMORTIZACI	AMORTIZACIÓN DE LA DEUDA PÚBLICA	0.00	0.00	0.00	00.00	0.00	0.00
INTERESES	INTERESES DE LA DEUDA PÚBLICA	0.00	0.00	0.00	0.00	0.00	0.00
COMISIONES	COMISIONES DE LA DEUDA PÚBLICA	0.00	0.00	0.00	0.00	0.00	0.00
GASTOS DE	GASTOS DE LA DEUDA PÚBLICA	0.00	0.00	0.00	0.00	0.00	0.00
COSTO POR	COSTO POR COBERTURAS	0.00	0.00	0.00	0.00	0.00	0.00
APOYOS FINANCIEROS	ANCIEROS	0.00	0.00	0.00	0.00	0.00	0.00
ADEUDOS DE	ADEUDOS DE EJERCICIOS FISCALES	0.00	0.00	0.00	0.00	0.00	0.00
ANTERIORES (ADEFAS)				an bar - Ann an a	, and		and and and the book and the she was not been seen one and the
	TOTAL DEL CASTO		0.00	33.220.287.89	6.898.341.64		· **

Página 3 de 4

Subejercici. (6=3-4)

ESTADO ANALÍTICO DEL EJERCICIO DEL PRESUPUESTO DE EGRESOS CLASIFICACIÓN POR OBJETO DEL GASTO (CAPÍTULO Y CONCEPTO) Del 1 de Enero al 31 de Mayo de 2022 (Cifras en pesos)



PUEBLA	
TEPEOJUI	
PIO DE	
MUNICIE	

ESTADO ANALÍTICO DEL EJERCICIO DEL PRESUPUESTO DE EGRESOS CLASIFICÁCIÓN FUNCIONAL (FINALIDAD Y FUNCIÓN) Del 1 de Enero al 31 de Mayo de 2022 (Cifras en pesos)

		0	Egreso Aprobado	Ampliaciones/ Reducciones	s/ Egreso s Modificado	Egreso Devengado	Egreso Pagado	Subejercici.
			(1)	(2)	(3=1+2)	(4)		(6=3-4)
rei	GOBIERNO	15,478,745,94	0.00	15,478,745.94	6, 777, 557.62	6,777,557.62	8,701,188.32	
	LEGISLACION	0.00	0.00	0.00	0,00	0.00	0.00	
1.2	JUSTICIA	0.00	0.00	0.00	0.00	0.00	0.00	
(n) 	COORDINACION DE LA POLITICA DE GOBIERNO	11,530,469.99	28,980.00	11,559,449.99	5,474,447.25	5,474,447.25	6,085,002.74	
р.: Г	RELACIONES EXTERIORES	0.00	0.00	0.00	0.00	0.00	0.00	
1.5	ASUNTOS FINANCIEROS Y HACENDARIOS	1,796,093.95	0.00	1,796,093.95	442,125.47	442,125.47	1,353,968.48	
1.6	SEGURIDAD NACIONAL	0.00	0.00	0.00	0.00	0.00	0.00	
[. 	ASUNTOS DE ORDEN PUBLICO Y DE SEGURIDAD	2,152,182.00	-28,980.00	2,123,202.00	860,984.90	860,984.90	1,262,217.10	
	INTERIOR							
80 • •	OTROS SERVICIOS GENERALES	0.00	0.00	0.00	0.00	0.00	0.00	
C4	DESARROLLO SOCIAL	17,741,541.95	0.00	17,741,541.95	120,784.02	120,784.02	17,620,757.93	
	PROTECCION AMBIENTAL	0.00	0.00	0.00	0.00	0.00	0.00	
2.2	VIVIENDA Y SERVICIOS A LA COMUNIDAD	17,291,541.95	0.00	17,291,541.95	1,724.02	1,724.02	17,289,817.93	
ы. Ч	SALUD	0.00	0.00	0.00	0.00	0.00	0.00	
2.4	RECREACION, CULTURA Y OTRAS	0.00	0.00	0.00	0.00	0.00	0.00	
	MANIFESTACIONES SOCIALES							
ଜ ି .ମ	EDUCACION	0.00	0.00	0.00	0.00	0.00	0.00	
2.6	PROTECTION SOCIAL	0.00	0.00	0.00	0.00	0.00	0.00	
2.7	OTROS ASUNTOS SOCIALES	450,000.00	0.00	450,000.00	119,060.00	119,060.00	330,940.00	
m	DESARROLLO ECONOMICO	0.00	0.00	0.00	0.00	0.00	0.00	
3.1	ASUNTOS ECONOMICOS, COMERCIALES Y	0.00	0.00	0.00	0.00	0.00	0.00	
	LABORALES EN GENERAL							
3.2	AGROPECUARIA, SILVICULTURA, PESCA Y CAZA	0.00	0.00	0.00	0.00	0.00	0.00	
ю . ы	COMBUSTIBLES Y ENERGIA	0.00	0.00	0.00	0.00	0.00	0.00	
3.4	MINERIA, MANUFACTURAS Y CONSTRUCCION	0.00	0.00	0.00	0.00	0.00	0.00	
3.5	TRANSPORTE	0.00	0.00	0.00	0.00	0.00	0.00	
3.6	COMUNICACIONES	0.00	0.00	0.00	0.00	0.00	0.00	
3.7	TURISMO	0.00	00.00	0.00	0.00	. 0.00	0.00	
3.8	CIENCIA, TECNOLOGIA E INNOVACION	0.00	0.00	0.00	0.00	0.00	0.00	
ъ. С	OTRAS INDUSTRIAS Y OTROS ASUNTOS	00.0	0.00	0.00	0.00	0.00	0.00	
	ECONOMICOS							
4	OTRAS NO CLASIFICADAS EN FUNCIONES	00.0	0.00	0.00	0.00	0.00	0.00	

<26 JUL 2022 11:56:06>

ANTERIORES

Página 1 de 2

ESTADO ANALÍTICO DEL EJERCICIO DEL PRESUPUESTO DE EGRESOS CLASIFICACIÓN FUNCIONAL (FINALIDAD Y FUNCIÓN) Del 1 de Enero al 31 de Mayo de 2022 (Cifras en pesos)

.

4.1 TRANSACTORES DE LA DEUTA FEBLICA / 0.00 0				Apropado (1)	Reducciones (2)	es/ Egreso as Modificado (3m1+2)	do Egreso do Devengado) (4)	co Egreso jado Pagado (5)	Subejercici. (6=3-4)
THANARCICIONES DE LA IREUNA CONSTRUMENTES DE LA IREUNA TRANSFERENCIAS, PARTICIPACIONES Y ARANFERENCIAS, PARTICIPACIONES Y ARANFERENCIAS, PARTICIPACIONES Y ARANFERENCIAS, PARTICIPACIONES ANTERIORIS Y ARANFERENCIAS, PARTICIPACIONES OF 0.00 0.									
TANKETERCIA, FATICIACIONES Y TANKETERCIA, FATICIACIONES VIEW 0.00 0.00 0.00 0.00 0.00 0.00 0.00 0.	-: a	INANSACCIONES DE LA DEUDA PUBLICA / COSTO FINANCIFRO DE LA DEUDA	0.00	0.00	0.00	0.00	0.00	0.00	
APORTACIONES ENTRE DIFFRENTES NIVELES Y APORTACIONES DE SUBTINO DEDUDOS DE LISTEMA FINANCIERO ADEUDOS DE LISTEMA FINANCIERO DE CORTELIS ANTENIORES TOTAL DEL GASTO DE CORTELIS TOTAL DEL GASTO DE CORTELIS TOTAL DEL GASTO DE CORTELIS TOTAL DEL GASTO DE CORTELIS TOTAL DEL GASTO DE CORTELIS DE CORTELIS D	4.2	TRANSFERENCIAS, PARTICIPACIONES Y	0.00	0.00	0.00	0.00	0.00	0.00	
ORDENES DE COBIENO SATEMIENTO DEL SISTEMA FINANCIERO A PEUDOS DE EJERCICIÓS FISCALES ANTENIORES TOTAL DEL GASTO ATTENIORES TOTAL DEL GASTO ATTENIORES TOTAL DEL GASTO ATTENIORES TOTAL DEL GASTO TOTAL DEL GASTO 33,220,267.89 Bajo protesta de decir verdad declaramos que los Estados Financieros y sus notas, Hadron Total Del Casto and antimicana de la misor. TEPEOUUNA, PUE. C. DANIEL GERADO DONINGUE ALAGO C. DANIE C. DANIEL GERADO DONINGUE ALAGO C. DANIE C. DANIE C. C. DANIE C. C. DANIE C. C. DANIE ALAGO C. DANIE C. DANIE C. C. C. DANIE C.		APORTACIONES ENTRE DIFERENTES NIVELES Y							
SAVENVIENTO PEL SISTEMA FINANCIERO 0.00 0.00 0.00 0.00 0.00 0.00 0.00 0.		ORDENES DE GOBIERNO							
APEUDOS DE EJERCICIOS FISCALES 0.00 0.00 0.00 0.00 0.00 0.00 0.00 0.	4.3	SANEAMIENTO DEL SISTEMA FINANCIERO	0.00	0.00	0.00	0.00	0.00	0.00	
Total DEL GASTO 3,220,287.89 0.00 33,220,287.89 6,898,341.64 6,898,341.64 Bajo protesta de decir verdad declaramos que los Estados Financieros y sus notas, Son razonablemente correctos y son responsabilidad del emisor. H AYUNTAMIENTO TEPEOJUMA, PUE. 2021-2024 C. DAMIEL GERARDO DOMINGUEZ ALARCON C. DAMIE DOMINGUEZ ALARCON C. DAMIEL GERARDO DOMINACIDAL	4.4	ADEUDOS DE EJERCICIOS FISCALES	0.00	0.00	0.00	0.00	0.00	0.00	
. 341.64 6, 898, 341.64 		ANTERIORES							
.341.64 6,898,341.64 EERIA [*] VANENTO MA, PUE, 2024									
Bajo protesta de decir verdad declaramos que los Estados Financieros y sus notas, son pasonablemente correctos y son responsabilidad del emisor. THANUNTAMIENTO TEPEOJUMA, PUG. 2021-2024 C. DAMIEL GERARDO DOMINGUEZ ALARCON DESCIPATION DIALINALION C. DAMIEL GERARDO DOMINGUEZ ALARCON DESCIPATION MINICIPAL C. DAMIEL GERARDO DOMINGUEZ ALARCON DESCIPATION MINICIPAL C. DAMIEL GERARDO DOMINGUEZ ALARCON DESCIPATION MINICIPAL C. DAMIEL GERARDO DOMINGUEZ ALARCON C. DAMIEL GERARDO DOMINGUEZ ALARCON DESCIPATION MINICIPAL C. DAMIEL GERARDO DOMINGUEZ ALARCON C. DAMIEL GERARDO DOMINGUEZ ALARCON C. DAMIEL GERARDO DOMINGUEZ ALARCON DESCIPATION MINICIPAL		TOTAL DEL GASTO	33,220,287.89		3,220,287.89	6,898,341.64	6,898,341.64	26,321,946.25	
Bajo protesta de decir verdad declaramos que los Estados Financieros y sus notas, son pasonablemente correctos y son responsabilidad del emisor. TEPEOJUMA, PUE. 2021-2024 C. DANIEL GERARDO DOMINGUEZ ALARCON DERESIDEMTE DOMINGUEZ ALARCON C. DANIEL GERARDO DOMINGUEZ ALARCON C. DANIEL GERARDO DOMINGUEZ ALARCON DERESIDEMTE MINICIPAL C. DANIEL GERARDO DOMINGUEZ ALARCON C. DANIEL GERARDO DOMINGUEZ ALARCON DERESIDEMTE MINICIPAL C. DANIEL GERARDO DOMINGUEZ ALARCON C. DANIEL ALARCON C. DANIEL GERARDO DOMINGUEZ ALARCON C. DANIEL CONCENCE ALARCON C. DANIEL ALARCON C. DANIEL CONCENCE C. DA		PIEA							
Bajo protesta de decir verdad declaramos que los Estados Financieros y sus notas, Terescontablemente correctos y son responsabilidad del emisor. H. AVUNTANIENTO TEPEQUUMA, PUE. 2021-2024 C. DANIEL GERANDO DOMINGUEZ ALACON DESCIFANDO DOMINGUEZ ALACON C. DANIEL GERANDO DOMINGUEZ ALACON C. DANIEL GERANDO DOMINGUEZ ALACON DESCIFANTE MINICIPAL									
Bajo protesta de decir verdad declaramos que los Estados Financieros y sus notas, son responsabilidad del emisor. TESORERIA H. AYUNTAMIENTO TEPEOUUNA, PUE. 2021-2024 C. DANIEL GERARDO DOMINGUEZ ALARCON DESCIFICAMIONANIENTO C. DANIEL GERARDO DOMINGUEZ ALARCON C. DANIEL GERARDO DOMINGUEZ ALARCON DESCIFICAMIONANIENTO C. DANIEL GERARDO DOMINGUEZ ALARCON TEPEOUUNA, PUE. 2021-2024 C. DANIEL GERARDO DOMINGUEZ ALARCON TEPEOUUNA, PUE. 2021-2024									
s y son responsabilidad del emisor NPA O C. HEKARDA DAM BADIL		Bajo protesta de dec	cir verdad declaramos que	los Estados Fi	inancieros y sus	nctas,			
IPA C. HERREDA DURING BADIL		SOTA CAL	ablemente correctos y son	responsabilide	ad del emisor.				
C. THEOREM AND		Id the second second	RESIDENCIA MUNICIPAL						
C. BERGARDA DUM BADIL		the second second	H. AYUNTAMIENTO			TESORERIA			
C. HECKEDA DUM BADIL			TEPEO.IUMA PUE		. 16/2	VUNTABLENTO			
C. HERIALDA DOWN BADIL TECOREDA MINITERI		A MAN	2001_2004	K	A V V TEP	EOUNNA, PUE.			
C. FERNANDA DOWN TESOBEDO MINIT				Q	X	2021 - 2024			
TUIN VEREUSER		C. DANIEL GERARDO	DOMINGUEZ ALARCON		J.				
			ige Lotining G	4440946	TRUEDENNIN OR				

SECRETARÍA GENERAL H. POTINAMENTO TEPEDURIZA, PUE. 2021 - 2024 MUNICIPAL ŝ C. ITZELA AMAIRANI ORTEGA CAZAREZ SECRETARIA GENERAL PRESIDENTE MUNICIPAL

7

<26 JUL 2022 11:56:06>

.

ENDEUDAMIENTO NETO Del 1 de Enero al 31 de Mayo de 2022 (Cifras en pesos)

Identificación de Crédito o Instrumento	Contratación/Coloc A	Amortización B	Endeudamiento Neto C = A - B
Créditos Bancarios			
Total Créditos Bancarios Otros Instrumentos de Deuda	0.00	0.00	0.00
Total Otros Instrumentos de Deuda	0.00	0.00	0.00
TOTAL	0.00	0.00	0.00

Bajo protesta de decir verdad declaramos que los Estados Financieros y sus notas,

son www.onablemente correctos y son responsabilidad del emisor. PRESIDENCIA MUNICIPAL H. AYUNTAMENTO H. AYUNTAMENTO 4 TESORERIA H. AYUNTAMIENTO TEPEOJUMA, PUE. TEPEOJUMA, PUE. Attoin 2021-2024 2021 - 2024 C. DANIEL GERARDO DOMINGUEZ ALARCON C. FERNANDA LUNA BADILLO TESORERO MUNICIPAL PRESIDENTE MUNICIPAL SECRETARÍA GENERAL H. AYUNTAMIENTO TEPECULINA, PUE. 2021 - 2024 C. ITZELA AMAÍRANI ORTEGA CAZAREZ SECRETARIA GENERAL

<26 JUL 2022 11:56:09>

INTERESES DE LA DEUDA Del 1 de Enero al 31 de Mayo de 2022 (Cifras en pesos)

Identificación de Crédito o Instrumento	Devengado	Pagado
Créditos Bancarios		
Total de Intereses de Créditos Bancarios	0.00	0.00
Otros Instrumentos de Deuda		
Total de Intereses de Otros Instrumentos de Deuda	0.00	0.00
TOTAL	0.00	0.00
Bajo protesta de decir verdad declaramos que los son razonablemente correctos y son res PRESIDENCIA MUNICIPAL H. AYUNTAMIENTO TEPEOJUMA, PUE. 2021-2024	sponsabilidad del emi	
CILC. DANIEL GERARDO DOMINGUEZ ALARCON PRESIDENTE MUNICIPAL	C. FERNANDA LUNA BA	
C. ITZELA AMAIRANI ORTEG SECRETARIA GENER		Ĺ

FLUJO DE FONDOS Del 1 de Enero al 31 de Mayo de 2022 (Cifras en pesos)

Concepto	Estimado/ Aprobado	Devengado	Recaudado/ Pagado
•	•		-
RUBROS DE INGRESO	33,220,287.89	15,735,553.00	13,649,756.28
IMPUESTOS	919,462.38	285,857.00	285,507.00
CUOTAS Y APORTACIONES DE SEGURIDAD	0.00	0.00	0.00
SOCIAL			
CONTRIBUCIONES DE MEJORAS	0.00	0.00	0.00
DERECHOS	715,546.69	534,525.50	534,525.50
PRODUCTOS	253,884.88	157,665.00	157,665.00
APROVECHAMIENTOS	7,200.00	0.00	0.00
INGRESOS POR VENTAS DE BIENES,	0.00	0.00	0.00
PRESTACIÓN DE SERVICIOS Y OTROS INGRESOS			
PARTICIPACIONES, APORTACIONES, CONVENIOS,	31,324,193.94	14,757,505.50	12,672,058.78
INCENTIVOS DERIV. DE LA COLAB. FISCAL Y			
FONDOS DIST. DE APORT			
TRANSFERENCIAS, ASIGNACIONES, SUBSIDÍOS	0.00	0.00	0.00
Y SUBVENCIONES, Y PENSIONES Y			
JUBILACIONES			
INGRESOS DERIVADOS DE FINANCIAMIENTOS	0.00	0.00	0.00
CAPÍTULOS DE GASTO	33,220,287.89	6,898,341.64	6,898,341.64
SERVICIOS PERSONALES	9,732,752.00	3,843,288.59	3,843,288.59
MATERIALES Y SUMINISTROS	2,388,299.99	1,183,704.71	1,183,704.71
SERVICIOS GENERALES	2,520,093.95	1,251,554.69	1,251,554.69
TRANSFERENCIAS, ASIGNACIONES, SUBSIDIOS	1,287,600.00	473,468.20	473,468.20
Y OTRAS AYUDAS			,
BIENES MUEBLES, INMUEBLES E INTANGIBLES	0.00	146,325.45	146,325.45
INVERSIÓN PÚBLICA	0.00	0.00	0.00
INVERSIONES FINANCIERAS Y OTRAS	17,291,541.95	0.00	0.00
PROVISIONES	_ ,,		
PARTICIPACIONES Y APORTACIONES	0.00	0.00	0.00
DEUDA PÚBLICA	0.00	0.00	0.00
SUPERÁVIT/DEFICIT	0.00	8,837,211.36	6.751.414.64
	0.00	0,007,211.00	0//01/111/04

FLUJO DE FONDOS Del 1 de Enero al 31 de Mayo de 2022 (Cifras en pesos)

	Estimado/		Recaudado/
Concepto	Aprobado	Devengado	Pagado
NO ETIQUETADO	0.00	8,837,211.36	6,751,414.64
RECURSOS FISCALES	0.00	535,922.03	535,572.03
FINANCIAMIENTOS INTERNOS	0.00	0.00	0.00
FINANCIAMIENTOS EXTERNOS	0.00	0.00	0.00
INGRESOS PROPIOS	0.00	0.00	0.00
RECURSOS FEDERALES	0.00	8,301,289.33	6,215,842.61
RECURSOS ESTATALES	0.00	0.00	0.00
OTROS RECURSOS	0.00	0.00	0.00
ETIQUETADO	0.00	0.00	0.00
RECURSOS FEDERALES	0.00	0.00	0.00
RECURSOS ESTATALES	0.00	0.00	0.00
OTROS RECURSOS	0.00	0.00	0.00
SUPERÁVIT/DEFICIT	0.00	8,837,211.36	6,751,414.64

Bajo protesta de decir verdad declaramos que los Estados Financieros y sus notas,

son razonablemente correctos y son responsabilidad del emisor. PRESIDENCIA MUNICIPAL H. AYUNTAMIENTO H. AYUNTAMIENTO H. AYUNTAMENDO TEPEOJUMA, PUE. TEPEOJUMA, PUE, 2021 - 2034 2021-2024 DANIEL GERARDO DOMINGUEZ ALARCON PERNANDA LUNA BADILLO с. PRESIDENTE MUNICIPAL TESORERO MUNICIPAL SECRETARÍA GENERAL H. AYUNTAMENTO TEPEOJUMA, PUE. 2021 - 2024

C. ITZELA AMÁIRANI ORTEGA CAZAREZ SECRETARIA GENERAL

GASTO POR CATEGORÍA PROGRI. .ICA Del 1 de Enero al 31 de Mayo de 2022 (Cifras en pesos)

	Concepto		Egreso Aprobado	Ampli Redu	°W W	Eg Dev	Egreso Pagado	Subejercicio
			(1)	(2)	(3=1+2)	(4)	<u>a</u> .	~ # - Ŋ = Q)
Programas		33,220,287.89	0.00	33,220,287.89	6,898,341.64	6,898,341.64	26,321,946.25	
Subsidios:	Subsidios: Sector Social y Prívado o							
Entidades F	Entidades Federativas y Municipios	450,000.00	0.00	450,000.00	119,060.00	119,060.00	330,940.00	
S	Sujetos a Reglas de Operación	0.00	0.00	0.00	0.00	0.00	0.00	
D	Otros Subsidios	450,000.00	0.00	450,000.00	119,060.00	119,060.00	330,940.00	
Desempeño d	Desempeño de las Funciones	32,770,287.89	0.00	32,770,287.89	6,779,281.64	6,779,281.64	25,991,006.25	
	Prestación de Servicios Públicos	3,948,275.95	-28,980.00	3,919,295.95	1,303,110.37	1,303,110.37	2,616,185.58	
m	Provisión de Bienes Públicos	0.00	0.00	0.00	0.00	0.00	0.00	
ά,	Planeación, seguimiento y evaluación de	11,530,469.99	28,980.00	11,559,449.99	5,474,447.25	5,474,447.25	6,085,002.74	
	politicas públicas							
(2,	Promoción y fomento	0.00	0.00	0.00	0.00	0.00	0.00	
U	Regulación y supervisión	0.00	0.00	0.00	0.00	0.00	0.00	
4	Funciones de las Fuerzas Armadas	0.00	0.00	0.00	0.00	0.00	0.00	
	(Unicamente Gobierno Federal)							
α,	Especificos	0.00	0.00	0.00	0.00	0.00	0.00	
К	Proyectos de Inversión	17,291,541.95	0.00	17,291,541.95	1,724.02	1,724.02	17,289,817.93	
Administrat	Administrativos y de Apoyo	0.00	0.00	0.00	0.00	0.00	0.00	
W	Apoyo al proceso presupuestario y para	0.00	0.00	0.00	0.00	0.00	0.00	
	mejorar la eficiencia institucional							
0	Apoyo a la función pública y al	0.00	0.00	0.00	0.00	0.00	0.00	
	mejoramiento de la gestión							
*	Operaciones ajenas	0.00	0.00	00.00	0.00	0.00	0.00	
Compromisos		0.00	0.00	0.00	0.00	0.00	0.00	
-1	Obligaciones de cumplimiento de	0.00	0.00	0.00	0.00	0.00	0.00	
	resolución jurisdiccional							
Z	Desastres Naturales	00.00	0.00	0.00	0.00	0.00	0.00	
Obligaciones	ŝ	0.00	0.00	0.00	0.00	0.00	0.00	
°'	Pensiones y jubilaciones	0.00	0.00	0.00	0.00	0.00	0.00	
free	Aportaciones a la seguridad social	0.00	0.00	0.00	0.00	0.00	0.00	
Y	Aportaciones a fondos de estabilización	0.00	0.00	0.00	0.00	0.00	0.00	
2	Aportaciones a fondos de inversión y	0.00	0.00	0.00	0.00	0.00	0.00	
	reestructura de pensiones							
Programas de	de Gasto Federalizado (Gobierno Federal)	0.00	0.00	0.00	0.00	0.00	0.00	
per l	Gasto Federalizado	0.00	0.00	0.00	0.00	0.00	0.00	
C Participacion	C Participaciones a entidades federativas	0.00	0.00	0.00	0.00	0.00	0.00	
y municipios								
D Costo financi	D Costo financiero, deuda o apoyos a	0.00	0.00	0.00	0.00	00.00	0.00	
2022 11:56:25>			D L enined	de 2				

Página 1 de 2

<26 JUL 2022 11:56:25>

PUEBLA
TEPEOJUMA
DЕ
MUNICIPIO


GASTO POR CATEGORÍA PROGRAÍ ICA Del 1 de Enero al 31 de Mayo de 2022 (Cifras en pesos)

Aprobacio Reucciones Modificado Levengacio regacio regacio (1) (2) (3) (5) (6=3-4) deudores y ahorradores de la banca 0.00 0.00 0.00 0.00 0.00 0.00 0.00 H Adeudors de ejercicios fiscales 0.00 0.00 0.00 0.00 0.00 0.00 0.00 anteriores 1001 0.00 0.00 0.00 0.00 0.00 0.00 Interiores 1001 0.00 0.00 0.00 0.00 0.00 0.00	Aprobado Reucciones Modilidado Levengado ragado (1) (2) (3) (4) (5) (1) (2) (3=!2) (4) (5) (1) (2) (3=!2) (4) (5) (1) (2) (1) (2) (5) (1) (2) (1) (2) (5) (1) (2) (1) (1) (5) (1) (2) (1) (2) (5) (2) (1) (2) (1) (5) (2) (1) (1) (2) (1) (5) (2) (1) (1) (1) (1) (1) (1) (1) (1) (1) (1) (1) (1) (1) (1) (1) (1) (1) (1) (1) (1) (1) (1) (1) (1) (1) (1) (1) (1) (1) (1) (1) (1) (1) (1) (1) (1) (1) </th <th></th> <th>Concepto</th> <th>Egreso</th> <th>A</th> <th></th> <th></th> <th></th> <th>Subejercicio</th>		Concepto	Egreso	A				Subejercicio
INCA 0.00 0.00 0.00 0.00 0.00 0.00 0.00 0.0	inca 1			C) Dudie				0 	(6=3-4)
0.00 0.00 0.00 0.00 0.00 0.00 0.00 0.0	0.00 0.00 0.00 0.00 0.00 ICTAL DEL GASTO 33,220,287.89 0.00 33,220,287.89 6,896,341.64 6,898,341.64	deudores y ahorradores de la banca							
алалалалалаландаа алалалалалын маммалалалалала алалалалалалалан жилталалалалан жил 33,220,287.89 0.00 33,220,287.89 6,898,341.64 6,898,341.64 6, амалалалалалалалалалалалалалан алалалалал алалалал	33,220,287.89 0.00 33,220,287.89 6,898,341.64 6,898,341.64 6,898,341.64 9,898,341.64	H Adeudos de ejercicios fiscales anteriores				0.00	0.00	0.00	
			TOTAL DEL GASTO 33,220,28 """"""""""""""""""""""""""""""""""""	7.89 Conservation 10.00	33,220,267.89	6,898,341.64 serressen ser	6,898,341.64	26,321,946.25 20,321,946.25	
Bajo protesta de decir verdad declaramos que los Estados Financieros y sus notas. con recomplomente correctos y con reconcesivitidad del emisor			PRESIDENCIA MUNICIPAL	DIA MUNICIPAL		TESORERIA VALATA REVIED			



Página 2 de 2

<26 JUL 2022 11:56:25>



MUNICIPIO DE TEPEOJUM

INDICADORES DE RESULTADOS Al 31 de Mayo de 2022

TESORERIA H. AVUNTVANENTO TEPEOJUMA, PUE 2021 - 2024 Bajo protesta de decir verdad declaramos que los Estados Financieros y sus notas, C. FERNANDA LUNA BADILLO TESORERO MUNICIPAL Remove correctors y son responsabilidad del emisor. PRESIDENCIA MUNICIPAL H. AYUNIXARENTO TEPEOJUMA, PUE, 2021-2024 Meta real Sta GECTETE TH GENERAL H. Provent NEWTO 4 2021-2024 C. ITZELA AMAIKANI ORTEGA CAZAREZ SECRETARIA GENERAL Meta programada j Unidad de medida CDANIEL GERARDO DOMINGUEZ ALARCON PRESIDENTE MUNICIPAL Indicador

<26 JUL 2022 11:56:32>

'EBLA MUNICIPIO DE TEPEOJUMA NOTAS AL ESTADO DE SITUACIÓN FINANCIERA Al 31 de Mayo de 2022 (Cifras en pesos)

365 días 0.00 00.00 0.00 4,318,850.64 2020 0.00 0.00 00.00 00.00 180 días 509,282.90 3,809,567.74 3,809,567.74 Tipo 35,735,553.60 0.00 35,735,553.60 0.00 0.00 00.00 00.00 00.00 0.00 12,991.00 2021 90 días 12,991.00 0.00 0.00 0.00 Monto 0.00 0.00 0.00 0.00 0.00 3,809,567.74 Monto 0.00 39,797,408.61 Monto 522,273.90 3,809,567.74 4,331,841.64 39,797,408.61 ESF-01 FONDOS CON AFECTACIÓN ESPECÍFICA E INVERSIONES FINANCIERAS: INVERSIONES FINANCIERAS DE CORTO PLAZO INVERSIONES TEMPORALES (HASTA 3 MESES) ANTICIPO A PROVEEDORES POR ADQUISICIÓN ANTICIPO A PROVEEDORES POR ADQUISICIÓN ANTICIPO A PROVEEDORES POR ADQUISICIÓN FONDOS CON AFECTACIÓN ESPECÍFICA DEUDORES POR ANTICIPOS DE TESORERÍA A DERECHOS A RECIBIR BIENES O SERVICIOS INGRESOS POR RECUPERAR A CORTO PLAZO DEUDORES DIVERSOS POR COBRAR A CORTO DE BIENES Y PRESTACIÓN DE SERVICIOS DE BIENES INTANGIBLES À CORTO PLAZO ESF-03 CONTRIBUCIONES POR RECUPERAR CORTO PLAZO: OTROS DERECHOS A RECIBIR BIENES O ANTICIPO A CONTRATISTAS POR OBRAS PÚBLICAS A CORTO PLAZO CUENTAS POR COBRAR A CORTO PLAZO DE BIENES INMUEBLES Y MUEBLES A INVERSIONES A LARGO FLAZO TOTAL Nombre de la Cuenta SERVICIOS A CORTO PLAZO ESF-02 CONTRIBUCIONES POR RECUPERAR: Nombre de la Cuenta Nombre de la Cuenta A CORTO PLAZO CORTO PLAZO CORTO PLAZO PLAZO TOTAL TOTAL ESF-04 INVENTARIO: 1.1.1.5 1.1.2.1 1.2.1.1 1.1.2.2 1.1.2.4 1.1.3 1.1.3.1 1.1.3.2 1.1.3.3 1.1.3.9 1.1.1.4 1.1.2.3 1.1.2.5 1.1.3.4 Cuenta Cuenta Cuenta

0.00

0.00

0.00

0.00

0.00

0.00

+365 días

2018

2019

1 į

1 1 0.00

0.00

0.00 0.00 00.00

0.00 0.00 0.00

00.00

0.00

Página l

Q de de

Monto

Nombre de la Cuenta

Cuenta

INANCIERA				Característica				Dep. Acum. Método Tasas (*)	Línea	0.00 Línea recta 0.00 Línea recta 0.00 Línea recta 0.00 Línea recta	
NOTAS AL ESTADO DE SITUACIÓN FINANCIERA Al 31 de Mayo de 2022 (Cifras en pesos)	00000 00000 00000 00000 00000 00000 0000	Monto Método	0.00	Monto Tipo	0.00	Monto	0.00	Monto Dep. Gasto		1,042,892.00 0.00 0.00 0.00 929,000.00 0.00 0.00	Página 2 de 6
	 1.1.4 INVENTARIOS 1.1.4.1 INVENTARIO DE MERCANCÍAS PARA VENTA 1.1.4.2 INVENTARIO DE MERCANCÍAS TERMINADAS 1.1.4.3 INVENTARIO DE MERCANCÍAS EN PROCESO DE ELABORACIÓN 1.1.4.4 INVENTARIO DE MATERIAS PRIMAS, 1.1.4.5 BIENES EN TRÂNSITO 1.1.4.5 TEINES EN TRÂNSITO 	ESF-05 ALMACENES: Cuenta Nombre de la Cuenta	1.1.5 ALMACENES 1.1.5.1 ALMACÉN DE MATERIALES Y SUMINISTROS DE CONSUMO TOTAL	ESF-06 FIDEICOMISOS, MANDATOS Y CONTRATOS ANÁLOGOS: Cuenta Nombre de la Cuenta	1.2.1.3 FIDEICOMISOS, MANDATOS Y CONTRATOS ANÁLOGOS TOTAL	ESF-07 PARTICIPACIONES Y APORTACIONES DE CAPITAL: Cuenta Nombre de la Cuenta	1.2.1.4 PARTICIPACIONES Y APORTACIONES DE CAPITAL TOTAL	ESF-08 BIENES MUEBLES E INMUEBLES: Cuenta Nombre de la Cuenta		1.2.3.1TERRENOS1.2.3.2VIVIENDAS1.2.3.3EDIFICIOS NO HABITACIONALES1.2.3.4INFRAESTRUCTURA	<26 JUL 2022 11:56:41>

EBLA

MUNICIPIO DE TEPEOJUMA

MUNICIPIO DE TEPEOJUMA

NOTAS AL ESTADO DE SITUACIÓN FINANCIERA Al 31 de Mayo de 2022 (Cifras en pesos)

	Tasas (*)
Línea recta Línea recta	Método Línea recta Línea recta
	Amort. Acum. 0.00 0.00 0.00 0.00 0.00 0.00 0.00 0.00 0.00 0.00 0.00 0.00 0.00
0 0 0 0 0 0 0 0 0 0 0 0 0 0 0 0 0 0 0	Amort. Gasto 0.00 0.00 0.00 0.00 0.00 0.00 0.00 0.
79,133,202.28 3,527,503.93 17,550,730.68 332,118.55 156,098.86 0.00 3,351,707.23 350,678.67 13,348,127.37 0.00 102,183,328.89	Monto 0.00 0.00 0.00 0.00 0.00 0.00 0.00 0.
CONSTRUCCIONES EN PROCESO EN BIENES DE DOMINIO PÚBLICO CONSTRUCCIONES EN PROCESO EN BIENES PROPIOS CONSTRUCCIONES EN PROCESO EN BIENES PROPIOS OTROS BIENES INMUEBLES BIENES MUEBLES MOBILIARIO Y EQUIPO DE ADMINISTRACIÓN MOBILIARIO Y EQUIPO DE ARANSPORTE EQUIPO DE INSTRUMENTAL MÉDICO Y DE LABORATORIO VEHÍCULOS Y EQUIPO DE TRANSPORTE EQUIPO DE DEFENSA Y SEGURIDAD MAQUINARIA, OTROS EQUIPOS Y HERRAMIENTAS COLECCIONES, OBRAS DE ARTE Y OBJETOS VALIOSOS ACTIVOS BIOLÓGICOS ACTIVOS BIOLÓGICOS TOTAL anual es general salvo excepciones específicas	INTANGIBLES Y DIFERIDOS: Nombre de la Cuenta ACTIVOS INTANGIBLES SOFTWARE PATENTES, MARCAS Y DERECHOS SOFTWARE PATENTES, MARCAS Y DERECHOS CONCESIONES Y FRANQUICIAS LICENCIAS ONCESIONES Y FRANQUICIAS LICENCIAS OTROS ACTIVOS INTANGIBLES ACTIVOS INTANGIBLES ACTIVOS INTANGIBLES ACTIVOS IFFERIDOS ACTIVOS INTANGIBLES ACTIVOS IFFERIDOS ESTUDIOS, FORMULACIÓN Y EVALUACIÓN DE PROYECHOS SOBRE BIENES EN RÉGIMEN DE ARRENDAMIENTO FINANCIERO GASTOS PAGADOS POR ADELANTADO A LARGO PLAZO ANTICIPOS AL LARGO PLAZO BENEFICIOS AL RETIRO DE EMPLEADOS PAGADOS POR ADELANTADO OTROS ACTIVOS DIFERIDOS TOTAL
1.2.3.5 1.2.3.6 1.2.3.6 1.2.4.1 1.2.4.1 1.2.4.4 1.2.4.5 1.2.4.5 1.2.4.6 1.2.4.8 1.2.4.8 1.2.4.8 1.2.4.8 (*) La tasa	ESF-09 INTAN Cuenta 1.2.5.1 1.2.5.2 1.2.5.3 1.2.5.4 1.2.5.9 1.2.7.5 1.2.7.3 1.2.7.3 1.2.7.3 1.2.7.3 1.2.7.3 1.2.7.5 1.2.7.9

Página 3 de 6

<26 JUL 2022 11:56:41>

	Criterio				Característica		90 días 180 días 365 días	188, 647.25 11, 768, 483.28 0.00 0.00 536, 047.36 0.00	0.00 16,857.72 0.00 0.00 0.00 0.00	0.00 0.00	0.00 -5,000.00 0.00	0.00 0.00	162,911.15 940,406.69 0.00	0.00 0.00
ŭ	Monto	0.00	0.00	0.00	Monto		Monto 9	11,957,130.53 188, 536,047.36	16,857.72 0.00	0.00	-5,000.00	0.00	1,103,317.84 162,	0.00
tasa anual es general salvo excepciones específicas	ESTIMACIONES Y DETERIOROS: Nombre de la Cuenta	ESTIMACIÓN POR PÉRDIDAS O DETERIORO DE	ACTIVOS CIRCULANTES ESTIMACIONES PARA CUENTAS INCOBRABLES POR DERECHOS & RECIRIE FFECTIVO	DETE	OTROS ACTIVOS: Nombre de la Cuenta	OTROS ACTIVOS CIRCULANTES BIENES EN CONCESIÓN BIENES EN ARRENDAMIENTO FINANCIERO BIENES EN COMODATO TOTAL	CUENTAS Y DOCUMENTOS POR PAGAR: Nombre de la Cuenta	CUENTAS POR PAGAR A CORTO PLAZO SERVICIOS PERSONALES POR PAGAR A CORTO	FLALO PROVEEDORES POR PAGAR A CORTO PLAZO CONTRATISTAS POR OBRAS PÚBLICAS POR DAGAD A CORTO DIA7O	PARTICIPACIONES Y APORTACIONES POR PAGAR A CORTO PLAZO	TRANSFERENCIAS OTORGADAS POR PAGAR A CORTO PLAZO	INTERESES, COMISIONES Y OTROS GASTOS DE La deuda pública	RETENCIONES Y CONTRIBUCIONES POR PAGAR	DEVOLUCIONES DE LA LEY DE INGRESOS POR PAGAR À CORTO PLAZO
(*) La ti	ESF-10 E Cuenta	1.1.6	1.1.6.1	1.1.6.2	ESF-11 O Cuenta	1.1.9 1.2.9.1 1.2.9.2 1.2.9.3	ESF-12 CU Cuenta	2.1.1.1	2.1.1.2 2.1.1.3	2.1.1.4	2.1.1.5	2.1.1.6	2.1.1.7	2.1.1.8

Página 4 de 6

<26 JUL 2022 11:56:41>

MUNICIPIO DE TEPEOJUMA .EBLA

NOTAS AL ESTADO DE SITUACIÓN FINANCIERA Al 31 de Mayo de 2022 (Cifras en pesos)

0.00 +365 días

0.00

0.00 00.00 00.00 00.00

00.00

'EBLA	
TEPEOJUMP	
Ш П	
MUNICIPIO	

NOTAS AL ESTADO DE SITUACIÓN FINANCIERA Al 31 de Mayo de 2022 (Cifras en pesos)

	Característica	leza	Naturaleza	Monto	ESF-13 FONDOS Y BIENES DE TERCEROS: Cuenta Nombre de la Cuenta	ESF-13 FONI Cuenta
0.0	0.00	11,768,483.28	188,647.25	11,957,130.53	TOTAL	
0.0	0.00	0.00	0.00	0.00	OTROS DOCUMENTOS POR PAGAR A CORTO PLAZO	2.1.2.9
, ,	••••			00.0	DUCUMENTUS CON CUNTRAITSIAS FUR UBRAS	7.2.4.2
0					CORTO PLAZO	
0.0	0.00	0.00	00.00	0.00	DOCUMENTOS COMERCIALES POR PAGAR A	2.1.2.1
0.0	0.00	0.00	00.00	0.00	DOCUMENTOS POR PAGAR A CORTO PLAZO	2.1.2
0.0	0.00	10,280,171.51	25,736.10	10,305,907.61	OTRAS CUENTAS POR PAGAR A CORTO PLAZO	2.1.1.9

0000

00

000

COUNCE CITIES	EST-IS FUNDUS I BIENES DE LENGENUS;			
Cuenta	Nombre de la Cuenta	Monto	Naturaleza	Característica
2.1.6	FONDOS Y BIENES DE TERCEROS EN GARANTÍA	0.00		
	Y/O ADMINISTRACIÓN A CORTO PLAZO			
2.1.6.1	FONDOS EN GARANTÍA A CORTO PLAZO	0.00		
2.1.6.2	FONDOS EN ADMINISTRACIÓN A CORTO PLAZO	0.00		
2.1.6.3	FONDOS CONTINGENTES À CORTO PLAZO	0.00		
2.1.6.4	FONDOS DE FIDEICOMISOS, MANDATOS Y	0.00		
	CONTRATOS ANÁLOGOS A CORTO PLAZO			
2.1.6.5	OTROS FONDOS DE TERCEROS EN GARANTÍA	0.00		
	Y/O ADMINISTRACIÓN A CORTO PLAZO			
2.1.6.6	VALORES Y BIENES EN GARANTÍA A CORTO	0.00		
	PLAZO			
2.2.5	FONDOS Y BIENES DE TERCEROS EN GARANTÍA	0.00		AND
	Y/O ADMINISTRACIÓN A LARGO PLAZO			
2.2.5.1	FONDOS EN GARANTÍA A LARGO PLAZO	0.00		
2.2.5.2	FONDOS EN ADMINISTRACIÓN A LARGO PLAZO	0.00		
2.2.5.3	FONDOS CONTINGENTES A LARGO PLAZO	0.00		
2.2.5.4	FONDOS DE FIDEICOMISOS, MANDATOS Y	0.00		
	CONTRATOS ANÁLOGOS A LARGO PLAZO			
2.2.5.5	OTROS FONDOS DE TERCEROS EN GARANTÍA	0.00		
	Y/O ADMINISTRACIÓN A LARGO PLAZO			
2.2.5.6	VALORES Y BIENES EN GARANTÍA A LARGO	0.00		
	PLAZO			
	TOTAL	0.00		
ESF-14 OTROS P	OTROS PASIVOS CIRCULANTES:			
Cuenta	Nombre de la Cuenta	Monto	Naturaleza	Característica
2.1.5.9	OTROS PASIVOS DIFERIDOS A CORTO PLAZO	0.00		
2.1.9.9	OTROS PASIVOS CIRCULANTES	0.00		

9

<26 JUL 2022 11:56:41>

•

Página 5 de

NOTAS AL ESTADO DE SITUACIÓN FINANCIERA Al 31 de Mayo de 2022 (Cifras en pesos)	0.00 0.00 0.00 0.00 0.00	mos que los Estados Fina s y son responsabilidad	ITZELA AMAIRANI ORTEGA CAZAREZ SECRETARIA GENERAL
	PASIVOS DIFERIDOS A LARGO PLAZO CRÉDITOS DIFERIDOS A LARGO PLAZO INTERESES COBRADOS POR ADELANTADO A LARGO PLAZO OTROS PASIVOS DIFERIDOS A LARGO PLAZO TOTAL	Bajo protesta de decir verdad declaramos son razonablemente correctos y PRESIDENCIA MUNICIPAL H. ANUNIZAZETO TEPECUUNA, PUE. 2021-2024	
	2.2.4 2.2.4.1 2.2.4.1 2.2.4.2 2.2.4.9		

Página 6 de 6

<26 JUL 2022 11:56:41>

NOTAS AL ESTADO DE ACTIVIDADES Al 31 de Mayo de 2022 (Cifras en pesos)

EA-01 INGRESOS	DE GESTIÓN:	
Cuenta	Nombre de la Cuenta	Monto
4.1	INGRESOS DE GESTIÓN	978,047.50
4.1.1	IMPUESTOS	285,857.00
4.1.1.1	IMPUESTOS SOBRE LOS INGRESOS	0.00
4.1.1.1.1	DIVERSIONES Y ESPECTÁCULOS PÚBLICOS	0.00
4.1.1.1.1.1	TEATROS	0.00
4 1.1.1.1.2	CIRCOS	0.00
.1.1.1.3	FERIAS	0.00
4.1.1.1.1.4	BOX	0.00
4.1.1.1.1.5	LUCHA LIBRE	0.00
4.1.1.1.1.6	BAILES	0.00
4.1.1.1.1.7	PRESENTACIÓN DE ARTISTAS	0.00
4.1.1.1.1.8	KERMÉS	0.00
4.1.1.1.1.9	APARATOS MECÁNICOS	0.00
4.1.1.1.1.10	APARATOS ELECTRÓNICOS	0.00
4.1.1.1.1.11	APARATOS ELÉCTRICOS	0.00
4.1.1.1.1.12	APARATOS ELECTROMECÁNICOS	0.00
4.1.1.1.1.13	MESAS DE JUEGO	0.00
4.1.1.1.1.14	OTRA DIVERSIÓN O EVENTO SIMILAR	0.00
4.1.1.1.2	RIFAS, SORTEOS, JUEGOS	0.00
4.1.1.1.4	IMPUESTO A LOS RENDIMIENTOS PETROLEROS	0.00
4.1.1.2	IMPUESTOS SOBRE EL PATRIMONIO	285,857.00
4.1.1.2.1	PREDIAL	285,857.00
4.1.1.2.1.1	PREDIAL URBANOS	118,888.50
4.1.1.2.1.2	PREDIAL RÚSTICOS	31,260.00
4.1.1.2.1.3	PREDIAL EJIDALES	0.00
4.1.1.2.1.4	PREDIAL COMUNALES	1,571.00
4.1.1.2.1.5	PREDIAL REZAGOS	134,137.50
4.1.1.2.2	ADQUISICIÓN DE BIENES INMUEBLES	0.00
4.1.1.3	IMPUESTOS SOBRE LA PRODUCCIÓN, EL CONSUMO Y LAS TRANSACCIONES	0.00
4.1.4	IMPUESTOS AL COMERCIO EXTERIOR	0.00
4.1.1.5	IMPUESTOS SOBRE NÓMINAS Y ASIMILABLES	0.00
4.1.1.6	IMPUESTOS ECOLÓGICOS	0.00
4.1.1.7	ACCESORIOS DE IMPUESTOS	0.00
4.1.1.8	IMP. NO COMPRENDIDOS EN LA LEY DE ING.	0.00
	VIGENTE CAUS. EN EJER. FISCA. ANT. PEND.	
	DE LIQ. O PAGO	
4.1.1.9	OTROS IMPUESTOS	0.00
4.1.2	CUOTAS Y APORTACIONES DE SEGURIDAD	0.00
	SOCIAL	
4.1.2.1	APORTACIONES PARA FONDOS DE VIVIENDA	0.00
4.1.2.2	CUOTAS PARA LA SEGURIDAD SOCIAL	0.00
4.1.2.3	CUOTAS DE AHORRO PARA EL RETIRO	0.00
4.1.2.4	ACCESORIOS DE CUOTAS Y APORTACIONES DE	0.00
	SEGURIDAD SOCIAL	
4.1.2.9	OTRAS CUOTAS Y APORTACIONES PARA LA SEGURIDAD SOCIAL	0.00
4.1.3	CONTRIBUCIONES DE MEJORAS	0.00
4.1.3.1	CONTRIBUCIONES DE MEJORAS POR OBRAS	0.00
	PÚBLICAS	
4.1.3.1.1	SANEAMIENTO	0.00
4.1.3.1.2	INTRODUCCIÓN DE AGUA POTABLE	0.00
4.1.3.1.3	INTRODUCCIÓN DE RED DE DRENAJE	0.00
4.1.3.1.4	ELECTRIFICACIÓN	0.00
4.1.3.1.5	REVESTIMIENTO DE CALLES M2	0.00

.

4.1.3.1.6	PAVIMENTACIÓN DE CALLES M2	0.00
4.1.3.1.7	BANQUETAS M2	0.00
4.1.3.1.8	GUARNICIONES METRO LINEAL	0.00
4.1.3.2	CON. DE MEJ. NO COMP. EN LA LEY DE ING.	0.00
	VIGENTE CAUS. EN EJER. FISC. ANT. PEND.	•
	DE LIQ. O PAGO	
4.1.4	DERECHOS	534,525.50
4.1.4.1	DERECHOS POR EL USO, GOCE,	96,506.00
	APROVECHAMIENTO O EXPLOTACIÓN DE BIENES	
	DE DOMINIO PÚBLICO	
4.1.4.1.1	MERCADOS	22,640.00
4.1.4.1.1.1	PUESTOS FIJOS EN MERCADOS CONTRUÍDOS	0.00
4.1.4.1.1.2	PUESTOS SEMIFIJOS EN MERCADOS	0.00
	CONSTRUÍDOS	
4.1.4.1.1.3	PUESTOS FIJOS EN PLAZAS, CALLES O	7,950.00
	TERRENOS	
4.1.4.1.1.4	PUESTOS SEMIFIJOS EN PLAZAS, CALLES O	14,690.00
	TERRENOS	
4.1.4.1.1.5	CASETAS O PUESTOS UBICADOS EN LA VÍA	0.00
	PÚBLICA	
4.1.4.1.1.6	VENDEDORES AMBULANTES O ESPORÁDICOS	0.00
4.1.4.1.1.7	OTORGAMIENTO, TRASPASO Y SUCESIÓN DE	0.00
	CONCESIÓN DE CASETA O PUESTO	
4.1.4.1.1.8	DERECHO DE USO DE PISO PARA DESCARGA	0.00
4.1.4.1.1.9	REGULARIZACIÓN DE CONCESIONES	0.00
4.1.4.1.1.10	AMPLIACIÓN O CAMBIO DE GIRO	0.00
4.1.4.1.1.11	INSTALACIÓN DE CASETAS	0.00
4.1.4.1.1.12	REAPERTURA DE PUESTO, LOCAL O CASETA	0.00
4.1.4.1.1.13	ASIGNACIÓN DE CUENTA POR PUESTO	0.00
4.1.4.1.1.14	PERMISO PARA REMODELACIÓN	0.00
4.1.4.1.1.15	DIVISIÓN Y FUSIÓN DE LOCALES	0.00
4 1.4.1.1.16	OTROS CONCEPTOS DE MERCADOS	0.00
.4.1.2	PANTEONES	73,866.00
4.1.4.1.2.1	TRASLADO DE CADÁVERES FUERA DEL	0.00
	MUNICIPIO	0.00
4.1.4.1.2.2	TRASLADO DE CADÁVERES O RESTOS A	0.00
	CEMENTERIOS DEL MUNICIPIO	0.00
4.1.4.1.2.3	INTERNACIÓN DE CADÁVERES AL MUNICIPIO	0.00
4.1.4.1.2.4	USO DEL DEPÓSITO DE CADÁVERES	0.00
	(ANFITEATRO)	0.00
4.1.4.1.2.5	CONSTRUCCIÓN DE MONUMENTOS, BÓVEDAS,	0.00
	MAUSOLEOS	0.00
4.1.4.1.2.6	INHUMACIÓN	0.00
4.1.4.1.2.7	EXHUMACIÓN	0.00
4.1.4.1.2.8	PERPETUIDAD	71,797.00
4.1.4.1.2.9	REFRENDO ANUAL	2,069.00
4.1.4.1.2.10	SERVICIOS DE REINHUMACIÓN	0.00
4.1.4.1.2.11	DEPÓSITOS DE RESTOS EN NICHOS O GAVETAS	0.00
4.1.4.1.2.12	CONSTRUCCIÓN, RECONSTRUCCIÓN O	0.00
	PROFUNDIZACIÓN DE FOSAS	0.00
4.1.4.1.2.13	CONSTRUCCIÓN O REPARACIÓN DE MONUMENTOS	0.00
4.1.4.1.2.14	MANTENIMIENTO DE PASILLOS, ANDENES Y	0.00
	SERVICIOS GENERALES DE LOS PANTEONES	0.00
4.1.4.1.2.15	CERTIFICADOS POR EXPEDICIÓN DE	0.00
	ANTECEDENTES DE TÍTULO O CAMBIO DE	
4 1 4 3 0 3 0	TITULAR Appliator de incineración	0.00
4.1.4.1.2.16	SERVICIOS DE INCINERACIÓN	0.00 0.00
4.1.4.1.2.17	SERVICIOS DE VELATORIO, CARROZA O DE	0.00

	OMNIBÚS DE ACOMPAÑAMIENTO	
4.1.4.1.2.18	ENCORT. DE FOSA, CONSTR. DE BÓVEDAS,	0.00
	CIERRE DE GAVETAS Y NICHOS, CONSTR. DE	
	TALUDES, AMPL. DE FOSAS	
4.1.4.1.2.19	GRABADO DE LETRAS, NÚMEROS O SIGNOS POR	0.00
	UNIDAD	
4.1.4.1.2.20	DESMONTE Y MONTE DE MONUMENTOS	0.00
4.1.4.1.2.21 4.1.4.1.3	OTROS CONCEPTOS DE PANTEONES	0.00
.4.1.3.1	RASTRO TRASLADO DE GANADO	0.00 0.00
4.1.3.1	USO DE CORRAL	0.00
4.1.4.1.3.3	CARGA Y DESCARGA DE GANADO	0.00
4.1.4.1.3.4	REFRIGERACIÓN (RASTRO)	0.00
4.1.4.1.3.5	MATANZA DE AVES DE CORRAL	0.00
4.1.4.1.3.6	MATANZA DE GANADO VACUNO POR CABEZA	0.00
4.1.4.1.3.7	MATANZA DE GANADO PORCINO POR CABEZA	0.00
4.1.4.1.3.8	MATANZA DE GANADO BOVINO POR CABEZA	0.00
4.1.4.1.3.9	MATANZA DE GANADO LANAR O CABRÍO POR	0.00
	CABEZA	
4.1.4.1.3.10	MATANZA DE CONEJOS POR CABEZA	0.00
4.1.4.1.3.11	MATANZA DE OTROS ANIMALES	0.00
4.1.4.1.3.12	REGISTRO DE FIERROS, MARCAS, ARETES Y	0.00
	SEÑALES DE SANGRE	
4.1.4.1.3.13	REFRENDO DE FIERROS, MARCAS, ARETES Y	0.00
4 1 4 1 2 14	SEÑALES DE SANGRE	0.00
4.1.4.1.3.14 4.1.4.3	OTROS CONCEPTOS DE RASTRO DERECHOS POR PRESTACIÓN DE SERVICIOS	0.00
4.1.4.3.1	ALUMBRADO PÚBLICO	438,019.50
4.1.4.3.2	ASEO PÚBLICO	0.00 0.00
4.1.4.3.2.1	RECOLECCIÓN DE BASURA EN AREA COMERCIAL	0.00
4.1.4.3.2.2	RECOLECCIÓN DE BASURA EN AREA INDUSTRIAL	0.00
4.1.4.3.2.3	RECOLECCIÓN DE BASURA EN CASA-HABITACIÓN	0.00
4.3.2.4	LIMPIEZA DE PREDIOS	0.00
4.3.2.5	BARRIDO DE CALLES	0.00
4.1.4.3.2.6	OTROS CONCEPTOS DE ASEO PÚBLICO	0.00
4.1.4.3.3	PARQUES Y JARDINES	0.00
4.1.4.3.4	CERTIFICACIONES, CONSTANCIAS Y	54,689.00
	LEGALIZACIONES	
4.1.4.3.4.1	COPIAS DE DOCUMENTOS EXISTENTES EN LOS	0.00
4 1 4 2 4 0	ARCHIVOS MUNICIPALES	
4.1.4.3.4.2	EXPEDICIÓN DE CERTIF. DE RESIDENCIA,	0.00
	ORIGEN, DEP. ECONÓMICA, DE SIT. FISCAL Y DE MORADA CONYUGAL	
4.1.4.3.4.3	BÚSQUEDA DE DOCUMENTOS	0.00
4.1.4.3.4.4	CONSTANCIAS Y REFRENDOS PARA EL	0.00 0.00
1.1.1.3.1.1	FUNCIONAMIENTO COMERCIAL, INDUSTRIAL Y	0.00
	DE SERVICIOS	
4.1.4.3.4.5	OTRAS CERTIFICACIONES Y CONSTANCIAS	54,689.00
4.1.4.3.5	LICENCIAS Y PERMISOS	123,098.50
4.1.4.3.5.1	PERMISOS DE CONSTRUCCIÓN,	0.00
	RECONSTRUCCIÓN Y AMPLIACIÓN DE INMUEBLES	0.00
4.1.4.3.5.2	REMODELACIÓN DE BARDAS Y FACHADAS DE	0.00
	FINCAS URBANAS Y RÚSTICAS	
4.1.4.3.5.3	DEMOLICIÓN DE CONSTRUCCIONES	0.00
4.1.4.3.5.4	ASIGNACIÓN DE NÚMERO OFICIAL A PREDIOS	2,800.00
4.1.4.3.5.5	ALINEACIÓN Y USO DE SUELO	86,234.00
4.1.4.3.5.6	RENOVACIÓN DE LICENCIAS DE CONSTRUCCIÓN	0.00
4.1.4.3.5.7	RETIRO DE SELLO DE OBRA SUSPENDIDA	0.00

4.1.4.3.5.8	REGULARIZACIÓN DE CONSTRUCCIÓN DE CASA	0.00
	HABITACIÓN, COMERCIAL E INDUSTRIAL	
4.1.4.3.5.9	PERMISO PARA CONSTRUCCIÓN DE ALBERCAS	0.00
4.1.4.3.5.10	PERMISOS PARA FRACCIONAMIENTO APROBACIÓN Y REVISIÓN DE PLANOS	0.00
4.1.4.3.5.11 4.1.4.3.5.12	OTROS CONCEPTOS DE PERMISOS EN MATERIA	0.00
4.1.4.3.3.12	DE CONSTRUCCIÓN	0.00
4.1.4.3.5.13	LICENCIAS, PERMISOS O AUTORIZACIONES	0.00
	POR COMERCIALIZACIÓN DE BEBIDAS	
	ALCOHÓLICAS EN ENVASES CERRADOS	
4.1.4.3.5.14	LICENCIAS, PERMISOS O AUTORIZACIONES	0.00
	POR COMERCIALIZACIÓN DE BEBIDAS	
	ALCOHÓLICAS EN ENVASES ABIERTOS	
4.1.4.3.5.15	LICENCIAS, PERMISOS O AUTORIZACIONES	0.00
	POR VENTA AL COPEO DE BEBIDAS	
	ALCOHÓLICAS	
4.1.4.3.5.16	PERMISOS TEMPORALES DE COMERCIALIACIÓN	0.00
4.1.4.3.5.17	DE BEBIDAS ALCOHÓLICAS LICENCIAS, PERMISOS O AUTORIZACIONES	0.00
4.1.4.3.3.17	POR FUNC. EN HORARIO EXTRAORDINARIO DE	0.00
	BEBIDAS ALCOHÓLICAS	
4.1.4.3.5.18	REVALIDACIÓN ANUAL DE LICENCIAS DE	0.00
	FUNCIONAMIENTO, DISTRIBUCIÓN Y COMERC.	0.00
	DE BEBIDAS ALCOHÓLICAS	
4.1.4.3.5.19	AUTORIZACIÓN DE MODIFICACIONES A LAS	0.00
	LICENCIAS PARA EL FUNCIONAMIENTO, DISTR.	
	Y COMERCIALIZACIIÓN	
4.1.4.3.5.20	OTROS CONCEPTOS DE LICENCIAS Y	34,064.50
	REFRENDOS DE FUNC., COMERCIAL,	
	INDUSTRIAL Y DE SERVICIOS	
4.1.4.3.5.21	PERMISOS PARA ANUNCIOS Y PUBLICIDAD DE	0.00
4 3 5 33	PARED, ADOSADOS O AZOTEAS	
.4.3.5.22	PERMISOS PARA ANUNCIOS Y PUBLICIDAD DE	0.00
	PINTADO O INTEGRADO EN ESCAPARATE O TOLDO	
4.1.4.3.5.23	PERMISOS PARA ANUNCIOS Y PUBLICIDAD DE	0.00
	ANUNCIOS COLOCADOS	0.00
4.1.4.3.5.24	PERMISOS PARA ANUNCIOS Y PUBLICIDAD DE	0.00
	DIFUSIÓN FONÉTICA DE PUBLICIDAD POR	
	UNIDAD DE SONIDO	
4.1.4.3.5.25	PERMISOS PARA ANUNCIOS Y PUBLICIDAD DE	0.00
	CARTELERAS DE CINES, CIRCOS, TEATROS,	
	OTROS	
4.1.4.3.6	AGUA POTABLE, DRENAJE Y ALCANTARILLADO	181,032.00
4.1.4.3.6.1	USO DOMÉSTICO DE AGUA POTABLE	181,032.00
4.1.4.3.6.2	USO COMERCIAL DE AGUA POTABLE	0.00
4.1.4.3.6.3 4.1.4.3.6.4	USO INDUSTRIAL DE AGUA POTABLE USO DOMÉSTICO DE DRENAJE Y	0.00
4.1.4.3.0.4	ALCANTARILLADO	0.00
4.1.4.3.6.5	USO COMERCIAL DE DRENAJE Y	0.00
	ALCANTARILLADO	0.00
4.1.4.3.6.6	USO INDUSTRIAL DE DRENAJE Y	0.00
	ALCANTARILLADO	0.00
4.1.4.3.6.7	AGUA POTABLE REZAGOS	0.00
4.1.4.3.6.8	CAMBIO DE USUARIO DE AGUA POTABLE,	0.00
	DRENAJE Y ALCANTARILLADO	
4.1.4.3.6.9	BAJA Y CAMBIO DE MEDIDOR	0.00
4.1.4.3.6.10	RECONEXIÓN A LA RED DE AGUA POTABLE	0.00

•		
4.1.4.3.6.11	RECONEXIÓN A LA TUBERÍA DE DRENAJE	0.00
4.1.4.3.6.12	DESASOLVE DE ALCANTARILLADO PÚBLICO	0.00
4.1.4.3.6.13	OTROS CONCEPTOS DE AGUA POTABLE,	0.00
	DRENAJE Y ALCANTARILLADO	
4.1.4.3.7	REGISTRO CIVIL	79,200.00
4.1.4.3.7.1	REGISTRO DE NACIMIENTO	0.00
4.1.4.3.7.2	REGISTRO DE MATRIMONIO	0.00
4.1.4.3.7.3	CERTIFICADO DE DEFUNCIÓN	0.00
A 1.4.3.7.4	OTROS CONCEPTOS DE REGISTRO CIVIL	79,200.00
.4.3.8	SEGURIDAD PÚBLICA	0.00
4.1.4.3.8.1	SERV. PRESTADOS POR LAS AUTORIDADES DE	0.00
	SEG. PÚBLICA ELEMENTO CONTRATADO POR 12	
	HRS.	0.00
4.1.4.3.8.2	SERV. PRESTADOS POR LAS AUTORIDADES DE	0.00
	SEG. PÚBLICA ELEMENTO CONTRATADO POR 24	
	HRS.	0.00
4.1.4.3.8.3	OTRAS SERVICIOS PRESTADOS POR LAS	0.00
4 1 4 2 0	AUTORIDADES DE SEGURIDAD PÚBLICA TRÁNSITO Y VIALIDAD	0.00
4.1.4.3.9 4.1.4.3.9.1	PERMISO PROVISIONAL PARA CARGA Y	0.00
4.1.4.3.9.1	DESCARGA	0.00
4.1.4.3.9.2	SERVICIOS DE ARRASTRE EN GRÚA	0.00
4.1.4.3.9.3	SERVICIOS DE ARRASIRE EN GROA SERVICIOS ESPECIALES DE PATRULLA	0.00
4.1.4.3.9.4	SERVICIOS ESPECIALES ELEMENTO PEDESTRE	0.00
4.1.4.3.9.5	OTROS SERVICIOS ESPECIALES	0.00
4.1.4.3.10	ESTACIONAMIENTO DE VEHÍCULOS EN LA VÍA	0.00
	PÚBLICA	0.00
4.1.4.3.10.1	ESTACIONAMIENTO PERMANENTE	0.00
4.1.4.3.10.2	ESTACIONAMIENTO DE VEHÍCULOS DE	0.00
	ALQUILER O DE CARGA	
4.1.4.3.10.3	ESTACIONAMIENTO DE AUTOMÓVILES EN	0.00
4	MERCADOS Y PLAZAS	
.4.3.10.4	ESTACIONAMIENTO DE CAMIONETAS EN	0.00
\searrow	MERCADOS Y PLAZAS	
4.1.4.3.10.5	ESTACIONAMIENTO DE AUTOBUSES Y CAMIONES	0.00
	EN MERCADOS Y PLAZAS	
4.1.4.3.10.6	OCUPACIÓN DE LA VÍA PÚBLICA	0.00
4.1.4.3.10.7	OTROS CONCEPTOS DE ESTACIONAMIENTO DE	0.00
	VEHÍCULOS EN VÍA PÚBLICA	
4.1.4.4	ACCESORIOS DE DERECHOS	0.00
4.1.4.5	DERECHOS NO COMP. EN LA LEY DE ING.	0.00
	VIGENTE CAUS. EN EJER. FISC. ANT. PEND.	
	DE LIQ. O PAGO	
4.1.4.9	OTROS DERECHOS	0.00
4.1.5	PRODUCTOS	157,665.00
4.1.5.1	PRODUCTOS	157,665.00
4.1.5.1.1	ESPACIOS EN MERCADOS MUNICIPALES	0.00
4.1.5.1.2	ESPACIOS EN LA CENTRAL DE ABASTO	0.00
4.1.5.1.3	ESPACIOS EN PORTALES Y ÁREAS MUNICIPALES	0.00
4.1.5.1.4	ESPACIOS TEMPORALES EN ÁREAS MUNICIPALES ESPACIOS EN VÍA PÚBLICA OBRAS	0.00
4.1.5.1.5		0.00
11516	CONSTRUCCIÓN ESPACIOS EN SUBSUELO CONSTRUCCIÓN	A AA
4.1.5.1.6		0.00
4.1.5.1.7	PERMANENTE ESTACIONAMIENTO DE VEHÍCULOS VÍA PÚBLICA	0.00
4.1.5.1.8	VENTA DE FORMATOS OFICIALES	0.00 157,665.00
4.1.5.4	PRODUCTOS NO COMP. EN LA LEY DE ING.	157,865.00
	VIGENTE CAUS. EN EJER. FISC. ANT. PEND.	0.00
	LILLIG ONDO, SK BOEMI LIGG, MAI, LEMD.	

4.1.6	DE LIQ. O PAGO APROVECHAMIENTOS	0.00
4.1.6.2	MULTAS	0.00
		0.00
4.1.6.3	INDEMNIZACIONES	0.00
4.1.6.4	REINTEGROS	0.00
4.1.6.5	APROVECHAMIENTOS PROVENIENTES DE OBRAS	0.00
	PÚBLICAS	
4.1.6.6	APROVECHAMIENTOS NO COMP. EN LA LEY DE	0.00
	ING. VIGENTE CAUS. EN EJER. FISC. ANT.	
	PEND. DE LIQ. O PAGO	
4.1.6.8	ACCESORIOS DE APROVECHAMIENTOS	0.00
4.1.6.9	OTROS APROVECHAMIENTOS	0.00
4.1.7	INGRESOS POR VENTA DE BIENES Y	0.00
	PRESTACIÓN DE SERVICIOS	
4.1.7.1	INGRESOS POR VENTA DE BIENES Y PREST.	0.00
	DE SERV. DE INST. PÚBLICAS DE SEGURIDAD	
	SOCIAL	
4.1.7.2	INGRESOS POR VENTA DE BIENES Y PREST.	0.00
	DE SERV. DE EMPR. PRODUCT. DEL ESTADO	0.00
4.1.7.3	INGRESOS POR VENTA DE BIENES Y PREST.	0.00
4.1.7.5		0.00
	DE SERV. DE ENT. PARAEST. Y FIDEIC. NO	
A 1 7 A	EMPR Y NO FINANC	
4.1.7.4	INGRESOS POR VENTA DE BIENES Y PREST.	0.00
	DE SERV. DE ENT. PARAEST. EMPR NO	
	FINANC C/PART EST MAY	
4.1.7.5	INGRESOS POR VENTA DE BIENES Y PREST.	0.00
	DE SERV. DE ENT. PARAEST. EMPR FINANC	
	MONET C/PART EST MAY	
4.1.7.6	INGRESOS POR VENTA DE BIENES Y PREST.	0.00
	DE SERV. DE ENT. PARAEST. EMPR FINANC	
	NO MONET C/PART EST MAY	
4.1.7.7	INGRESOS POR VENTA DE BIENES Y PREST.	0.00
	DE SERV. DE FIDEIC. FINANC PÚBLICOS	0:00
Sec. 10	C/PART EST MAY	
4.1.7.8	INGRESOS POR VENTA DE BIENES Y PREST.	0.00
	DE SERV. DE LOS PODERES LEG. Y JUDICIAL	0.00
	Y DE LOS ÓRGANOS AUT.	
	TOTAL	
	IOIRD	978,047.50
FISCAL,	ACIONES, APORTACIONES, CONVENIOS, INCENTIVOS DERIV FONDOS DISTINTOS DE APORTACIONES, TRANSFERENCIAS, ICIONES, Y PENSIONES Y JUBILACIONES:	ADOS DE LA COLABORACIÓN ASIGNACIONES, SUBSIDIOS
Cuenta	Nombre de la Cuenta	
Guenca	Mombre de la cuenta	Monto
4.2		14 757 505 50
4.2	PART, APORT, CONV, INCENT. DERIV. D/COLAB.	14,757,505.50
	FISCAL, F. DIST. DE APORT, TRANSF, ASIG,	
4 0 1	SUBS Y SUBV Y P Y JUB	
4.2.1	PART, APORT, CONV, INCENT. DERIV. D/COLAB.	14,757,505.50
	FISCAL, F. DIST. DE APORT	
4.2.1.1	PARTICIPACIONES	6,713,113.44
4.2.1.1.1	FONDO GENERAL DE PARTICIPACIONES	6,424,886.10
4.2.1.1.2	FONDO DE FOMENTO MUNICIPAL	0.00
4.2.1.1.3	FONDO DE FISCALIZACIÓN Y RECAUDACIÓN	139,215.96
4.2.1.1.4	FONDO DE COMPENSACIÓN	60,241.05
4.2.1.1.5	FONDO DE EXTRACCIÓN DE HIDROCARBUROS	0.00
4.2.1.1.6	IMPUESTO ESPECIAL SOBRE PRODUCCIÓN Y	
	SERVICIOS	0.00
4.2.1.1.7	0.136% DE LA RECAUDACIÓN FEDERAL	0.00
	C. TO DE DE RECEDENCIÓN LEDENAL	0.00

NOTAS AL ESTADO DE ACTIVIDADES Al 31 de Mayo de 2022 (Cifras en pesos)

4.2.1.1.8	PARTICIPABLE 3.17% SOBRE EXTRACCIÓN DE PETRÓLEO	0.00
4.2.1.1.9	GASOLINAS Y DIÉSEL	74,307.13
4.2.1.1.10	FONDO DEL IMPUESTO SOBRE LA RENTA	0.00
4.2.1.1.10	FONDO DEL IMPOLSIO SOBRE LA RENIA FONDO DE ESTABILIZACIÓN DE LOS INGRESOS	14,463.20
4.2.1.1.11	DE LAS ENTIDADES FEDERATIVAS	14,465.20
4.2.1.2	APORTACIONES	7 960 746 06
		7,869,746.06
4.2.1.2.1	FONDO DE APORTACIONES PARA LA NÓMINA EDUCATIVA Y GASTO OPERATIVO	0.00
.1.2.2	FONDO DE APORTACIONES PARA LOS	0.00
	SERVICIOS DE SALUD	
4.2.1.2.3	FONDO DE APORTACIONES PARA LA	5,646,326.40
	INFRAESTRUCTURA SOCIAL	0,010,020110
4.2.1.2.4	FONDO DE APORTACIONES PARA EL	2,223,419.66
	FORTALECIMIENTO DE LOS MUNICIPIOS	_,,
4.2.1.2.5	FONDO DE APORTACIONES MÚLTIPLES	0.00
4.2.1.2.6	FONDO DE APORTACIONES PARA LA EDUCACIÓN	0.00
	TECNOLÓGICA Y DE ADULTOS	0.00
4.2.1.2.7	FONDO DE APORTACIONES PARA LA SEGURIDAD	0.00
	PÚBLICA DE LOS ESTADOS Y DEL DISTRITO	0.00
	FEDERAL	
4.2.1.2.8	FONDO DE APORTACIONES PARA EL	0.00
1.0.1.0.0	FORTALECIMIENTO DE LAS ENTIDADES	0.00
	FEDERATIVAS	
4.2.1.3	CONVENIOS	174,646.00
4.2.1.3.1	CONVENIOS DE PROTECCIÓN SOCIAL EN SALUD	0.00
4.2.1.3.2	CONVENIOS DE DESCENTRALIZACIÓN	0.00
4.2.1.3.3	CONVENIOS DE REASIGNACIÓN	0.00
4.2.1.3.4	OTROS CONVENIOS Y SUBSIDIOS	174,646.00
4.2.1.4	INCENTIVOS DERIVADOS DE LA COLABORACIÓN	0.00
-1 • 2. • 1 • -1	FISCAL	0.00
4 2.1.4.1	TENENCIA O USO DE VEHÍCULOS	0.00
.1.4.2	FONDO DE COMPENSACIÓN ISAN	0.00
4.2.1.4.3	IMPUESTO SOBRE AUTOMÓVILES NUEVOS	0.00
4.2.1.4.4	FONDO DE COMPENSACIÓN DE REPECOS-	0.00
7.2.1.7.7	INTERMEDIOS	0.00
4.2.1.4.5	OTROS INCENTIVOS ECONÓMICOS	0.00
4.2.1.5	FONDOS DISTINTOS DE APORTACIONES	0.00
4.2.1.5.1	FONDO PARA ENTIDADES FEDERATIVAS Y	0.00
4.2.1.0.1	MUNICIPIOS PRODUCTORES DE HIDROCARBUROS	0.00
4.2.1.5.2	FONDO MINERO	0.00
4.2.2		0.00 0.00
4.2.2	TRANSFERENCIAS, ASIGNACIONES, SUBSIDIOS Y SUBVENCIONES Y PENSIONES Y	0.00
	JUBILACIONES	
4.2.2.1		0.00
4.2.2.1	TRANSFERENCIAS INTERNAS Y ASIGNACIONES	0.00
4 2 2 1 1	DEL SECTOR PÚBLICO	0.00
4.2.2.1.1	CORRIENTES	0.00
4.2.2.1.2	DE CAPITAL	0.00
4.2.2.3	SUBSIDIOS Y SUBVENCIONES	0.00
4.2.2.3.1	RECIBIDOS POR ENTIDADES EMPRESARIALES	0.00
	PÚBLICAS NO FINANCIERAS	
4.2.2.3.1.1	CORRIENTES	0.00
4.2.2.3.1.2	DE CAPITAL	0.00
4.2.2.3.2	RECIBIDOS POR ENTIDADES EMPRESARIALES	0.00
	PÚBLICAS FINANCIERAS	
4.2.2.3.2.1	CORRIENTES	0.00
4.2.2.3.2.2	DE CAPITAL	0.00
4.2.2.5	PENSIONES Y JUBILACIONES	0.00

٠

NOTAS AL ESTADO DE ACTIVIDADES Al 31 de Mayo de 2022 (Cifras en pesos)

4.2.2.5.1	CORRIENTES	0.00
4.2.2.5.2	DE CAPITAL	0.00
4.2.2.7	TRANSFERENCIAS DEL FONDO MEXICANO DEL PETRÓLEO PARA LA ESTABILIZACIÓN Y EL DESARROLLO	0.00
	TOTAL	14,757,505.50

EA-03 OTROS INGRESOS Y BENEFICIOS:

nta	Nombre de la Cuenta	Monto	Naturaleza
.3	OTROS INGRESOS Y BENEFICIOS	22,652.13	
.3.1	INGRESOS FINANCIEROS	22,652.13	
3.1.1	INTERESES GANADOS DE TÍTULOS, VALORES Y	0.00	
	DEMÁS INSTRUMENTOS FINANCIEROS		
3.1.1.1	INTERNOS	0.00	×
3.1.1.2	EXTERNOS	0.00	
3.1.9	OTROS INGRESOS FINANCIEROS	22,652.13	
3.1.9.1	INTERNOS	0.00	
3.1.9.2	EXTERNOS	22,652.13	
3.2	INCREMENTO POR VARIACIÓN DE INVENTARIOS	0.00	
3.2.1	INCREMENTO POR VARIACIÓN DE INVENTARIOS	0.00	
	DE MERCANCÍAS PARA VENTA		
3.2.2	INCREMENTO POR VARIACIÓN DE INVENTARIOS	0.00	
	DE MERCANCÍAS TERMINADAS		
3.2.3	INCREMENTO POR VARIACIÓN DE INVENTARIOS	0.00	
	DE MERCANCÍAS EN PROCESO DE ELABORACIÓN		
3.2.4	INCREMENTO POR VARIACIÓN DE INVENTARIOS	0.00	
	DE MATERIAS PRIMAS, MATERIAL. Y		
	SUMINISTROS PARA PRODUCCIÓN		
3.2.5	INCREMENTO POR VARIACIÓN DE INVENTARIOS	0.00	
	DE MATERIAS PRIMAS, MATERIALES Y		
	SUMINISTROS DE CONSUMO		
.3	DISMINUCIÓN DEL EXCESO DE ESTIMACIONES	0.00	
	POR PÉRDIDA O DETERIORO U OBSOLESCENCIA		
3.3.1	DISMINUCIÓN DEL EXCESO DE ESTIMACIONES	0.00	
	POR PÉRDIDA O DETERIORO U OBSOLESCENCIA		
3.4	DISMINUCIÓN DEL EXCESO DE PROVISIONES	0.00	
3.4.1	DISMINUCIÓN DEL EXCESO DE PROVISIONES	0.00	
3.9	OTROS INGRESOS Y BENEFICIOS VARIOS	0.00	
3.9.2	BONIFICACIONES Y DESCUENTOS OBTENIDOS	0.00	
3.9.3	DIFERENCIAS POR TIPO DE CAMBIO A FAVOR	0.00	
3.9.4	DIFERENCIAS DE COTIZACIONES A FAVOR EN	0.00	1
	VALORES NEGOCIABLES		
3.9.5	RESULTADO POR POSICIÓN MONETARIA	0.00	
3.9.6	UTILIDADES POR PARTICIPACIÓN PATRIMONIAL	0.00	
3.9.7	DIFERENCIAS POR REESTRUCTURACIÓN DE	0.00	
	DEUDA PÚBLICA A FAVOR		
3.9.9	OTROS INGRESOS Y BENEFICIOS VARIOS	0.00	
3.9.9.1	UTILIDAD POR VENTA DE BIENES	0.00	
	PATRIMONIALES		
3.9.9.1.1	VENTA DE ACTIVOS FIJOS	0.00	
3.9.9.1.2	VENTA DE OBJETOS DE VALOR	0.00	
3.9.9.1.3	VENTA DE ACTIVOS NO PRODUCIDOS	0.00	
3.9.9.2	RECUPERACIÓN DE INVERSIONES FINANCIERAS	0.00	
	REALIZADAS CON FINES DE POLÍTICA		
3.9.9.2.1	VENTA DE ACCIONES Y PARTICIPACIONES DE	0.00	
	CAPITAL ADQUIRIDAS CON FINES DE POLÍTICA		
3.9.9.2.2	VENTA DE OBLIGACIONES NEGOCIABLES	0.00	

NOTAS AL ESTADO DE ACTIVIDADES Al 31 de Mayo de 2022 (Cifras en pesos)

Monto %

	ADQUIRIDAS CON FINES DE POLÍTICA		
4.3.9.9.3	RECUPERACIÓN DE INVERSIONES FINANCIERAS	0.00	
	REALIZADAS CON FINES DE LIQUIDEZ		
4.3.9.9.3.1	VENTA DE ACCIONES Y PARTICIPACIONES DE	0.00	
	CAPITAL		
4.3.9.9.3.1.1	INTERNOS	0.00	
4.3.9.9.3.1.2	EXTERNOS	0.00	
4.3.9.9.3.2	VENTA DE TÍTULOS Y VALORES	0.00	
	REPRESENTATIVOS DE LA DEUDA		
.9.9.3.3	VENTA DE OBLIGACIONES NEGOCIABLES	0.00	
5	TOTAL	22,652.13	
4.3.9.9.3.1.2 4.3.9.9.3.2	INTERNOS EXTERNOS VENTA DE TÍTULOS Y VALORES REPRESENTATIVOS DE LA DEUDA VENTA DE OBLIGACIONES NEGOCIABLES	0.00	

٠

EA-04 GASTOS Y OTRAS PÉRDIDAS:

Cuenta Nombre de la Cuenta

		Homeo	0
5.1	GASTOS DE FUNCIONAMIENTO	6,278,547.99	92.99
5.1.1	SERVICIOS PERSONALES	3,843,288.59	
5.1.1.1	REMUNERACIONES AL PERSONAL DE CARÁCTER	3,792,871.60	56.17
	PERMANENTE	-,,	
5.1.1.1.1	DIETAS	0.00	0.00
5.1.1.1.1.1	DIETAS	0.00	0.00
5.1.1.1.2	HABERES	0.00	0.00
5.1.1.1.2.1	HABERES	0.00	0.00
5.1.1.1.3	SUELDOS BASE AL PERSONAL PERMANENTE	3,792,871.60	56.17
5.1.1.1.3.1	SUELDOS BASE AL PERSONAL DE BASE	639,053.10	9.46
5.1.1.1.3.2	SUELDO BASE AL PERSONAL DE CONFIANZA	3,153,818.50	46.71
5.1.1.1.4	REMUNERACIONES POR ADSCRIPCIÓN LABORAL	0.00	0.00
	EN EL EXTRANJERO		
5.1.1.1.4.1	REMUNERACIONES POR ADSCRIPCIÓN LABORAL	0.00	0.00
	EN EL EXTRANJERO		
5.1.1.2	REMUNERACIONES AL PERSONAL DE CARÁCTER	0.00	0.00
	TRANSITORIO		
1.2.1	HONORARIOS ASIMILABLES A SALARIOS	0.00	0.00
5.1.1.2.1.1	HONORARIOS ASIMILABLES A SALARIOS	0.00	0.00
5.1.1.2.2	SUELDOS BASE AL PERSONAL EVENTUAL	0.00	0.00
5.1.1.2.2.1	SUELDOS BASE AL PERSONAL EVENTUAL	0.00	0.00
5.1.1.2.3	RETRIBUCIONES POR SERVICIOS DE CARÁCTER	0.00	0.00
	SOCIAL		
5.1.1.2.3.1	RETRIBUCIONES POR SERVICIOS DE CARÁCTER	0.00	0.00
	SOCIAL		
5.1.1.2.4	RETRIB. A LOS REPRESENT.	0.00	0.00
	DE LOS TRABAJADORES Y DE LOS PATRONES E		
	N LA JUNTA DE CONCILIACIÓN Y ARBITR.		
5.1.1.2.4.1	RETRIB. A LOS REPRESENT.	0.00	0.00
	DE LOS TRABAJADORES Y DE LOS PATRONES E		
	N LA JUNTA DE CONCILIACIÓN Y ARBITR.		
5.1.1.3	REMUNERACIONES ADICIONALES Y ESPECIALES	0.00	0.00
5.1.1.3.1	PRIMAS POR AÑOS DE SERVICIOS EFECTIVOS	0.00	0.00
	PRESTADOS		
5.1.1.3.1.1	PRIMA QUINQUENAL POR AÑOS DE SERVICIOS	0.00	0.00
	EFECTIVOS PRESTADOS		
5.1.1.3.1.2	PRIMA DE ANTIGÜEDAD	0.00	0.00
5.1.1.3.2	PRIMAS DE VACACIONES, DOMINICAL Y	0.00	0.00
	GRATIFICACIÓN DE FIN DE AÑO		0.00
5.1.1.3.2.1	PRIMAS DE VACACIONES Y DOMINICAL	0.00	0.00
5.1.1.3.2.2	AGUINALDO O GRATIFICACIÓN DE FIN DE AÑO	0.00	0.00
5.1.1.3.3	HORAS EXTRAORDINARIAS	0.00	0.00
5.1.1.3.3.1	HORAS EXTRAORDINARIAS	0.00	0.00
		0.00	0.00

5.1.1.3.4	COMPENSACIONES	0.00	0.00
5.1.1.3.4.1	COMPENSACIONES POR TITULACIÓN A NIVEL	0.00	0.00
	LICENCIATURA, MAESTRÍA Y DOCTORADO		
5.1.1.3.4.2	COMPENSACIONES A SUSTITUTOS DE PROF. EN	0.00	0.00
	EDO. GRÁVIDO Y PERSONAL DOCENTE CON		
	LICENCIA PREJUBILATORIA		
5.1.1.3.4.3	COMPENSACIÓN POR ADQUISICIÓN DE	0.00	0.00
	MATERIAL DIDÁCTICO		
⁵ 1.1.3.4.4	COMPENSACIÓN A DOCENTES, PEDAGÓGICAS	0.00	0.00
	GENÉRICAS Y ESPECÍFICAS		
5.1.1.3.4.5	COMPENSACIONES POR SERVICIOS ESPECIALES	0.00	0.00
5.1.1.3.4.6	COMPENSACIONES ADICIONALES POR	0.00	0.00
	SERVICIOS ESPECIALES		
5.1.1.3.4.7	COMPENSACIÓN POR ACTUALIZACIÓN Y	0.00	0.00
	FORMACIÓN ACADÉMICA		
5.1.1.3.4.8	SOBRESUELDOS	0.00	0.00
5.1.1.3.4.9	OTRAS COMPENSACIONES	0.00	0.00
5.1.1.3.5	SOBREHABERES	0.00	0.00
5.1.1.3.5.1	SOBREHABERES	0.00	0.00
5.1.1.3.6	ASIGNACIONES DE TÉCNICO, DE MANDO, POR	0.00	0.00
	COMISIÓN, DE VUELO Y DE TÉCNICO ESPECIAL		
5.1.1.3.6.1	ASIGNACIONES DE TÉCNICO, DE MANDO, POR	0.00	0.00
	COMISIÓN, DE VUELO Y DE TÉCNICO ESPECIAL		
5.1.1.3.7	HONORARIOS ESPECIALES	0.00	0.00
5.1.1.3.7.1	HONORARIOS ESPECIALES	0.00	0.00
5.1.1.3.8	PARTICIPACIONES POR VIGILANCIA EN EL	0.00	0.00
	CUMPLIMIENTO DE LAS LEYES Y CUSTODIA DE		
5 1 1 2 0 1	VALORES		
5.1.1.3.8.1	PARTICIPACIONES POR VIGILANCIA EN EL	0.00	0.00
	CUMPLIMIENTO DE LAS LEYES Y CUSTODIA DE		
E 1 1 A	VALORES		0 75
5 1.1.4 .1.4.1	SEGURIDAD SOCIAL	50,416.99	0.75
5.1.1.4.1.1	APORTACIONES DE SEGURIDAD SOCIAL	0.00	0.00
5.1.1.4.2	APORTACIONES DE SEGURIDAD SOCIAL APORTACIONES A FONDOS DE VIVIENDA	0.00	0.00
5.1.1.4.2.1	APORTACIONES A FONDOS DE VIVIENDA APORTACIONES A FONDOS DE VIVIENDA	0.00	0.00
5.1.1.4.3	APORTACIONES AL FONDOS DE VIVIENDA APORTACIONES AL SISTEMA PARA EL RETIRO	0.00	0.00 0.00
5.1.1.4.3.1	APORTACIONES AL SISTEMA PARA EL RETIRO APORTACIONES AL SISTEMA PARA EL RETIRO	0.00	0.00
5.1.1.4.4	APORTACIONES PARA SEGUROS	50,416.99	0.00
5.1.1.4.4.1	APORTACIONES PARA SEGUROS	50,416.99	0.75
5.1.1.5	OTRAS PRESTACIONES SOCIALES Y ECONÓMICAS	0.00	0.00
5.1.1.5.1	CUOTAS PARA EL FONDO DE AHORRO Y FONDO	0.00	0.00
512121511	DE TRABAJO	0.00	0.00
5.1.1.5.1.1	CUOTAS PARA EL FONDO DE AHORRO Y FONDO	0.00	0.00
01414101414	DE TRABAJO	0.00	0.00
5.1.1.5.2	INDEMNIZACIONES	0.00	0.00
5.1.1.5.2.1	INDEMNIZACIONES POR SEPARACIÓN	0.00	0.00
5.1.1.5.2.2	INDEMNIZACIONES POR ACCIDENTE EN EL	0.00	0.00
	TRABAJO	0.00	0.00
5.1.1.5.2.3	PRIMA POR RIESGO DE TRABAJO	0.00	0.00
5.1.1.5.2.4	INDEMNIZACIONES POR RIESGO DE TRABAJO	0.00	0.00
5.1.1.5.3	PRESTACIONES Y HABERES DE RETIRO	0.00	0.00
5.1.1.5.3.1	PRESTACIONES Y HABERES DE RETIRO	0.00	0.00
5.1.1.5.4	PRESTACIONES CONTRACTUALES	0.00	0.00
5.1.1.5.4.1	PREVISIÓN SOCIAL MÚLTIPLE PARA PERSONAL	0.00	0.00
	DE EDUCACIÓN Y SALUD	0.00	
5.1.1.5.4.2	GRATIFICACIONES GENÉRICAS DE EDUCACIÓN	0.00	0.00
5.1.1.5.4.3	PRESTACIONES ESTABLECIDAS POR	0.00	0.00
		2.00	

	CONDICIONES GENERALES DE TRABAJO O		
	CONTRATOS COLECTIVOS DE TRABAJO		
5.1.1.5.4.4	HOMOLOGACIÓN	0.00	0.00
5.1.1.5.5	APOYOS A LA CAPACITACIÓN DE LOS	0.00	0.00
	SERVIDORES PÚBLICOS	0.00	0.00
5.1.1.5.5.1	APOYOS A LA CAPACITACIÓN DE LOS	0.00	0.00
	SERVIDORES PÚBLICOS		
5.1.1.5.9	OTRAS PRESTACIONES SOCIALES Y ECONÓMICAS	0.00	0.00
5 1.1.5.9.1	OTRAS PRESTACIONES SOCIALES	0.00	0.00
1.5.9.2	PAGO EXTRAORDINARIO POR RIESGO	0.00	0.00
5.1.1.5.9.3	OTRAS PRESTACIONES	0.00	0.00
5.1.1.6 5.1.1.6.1	PAGO DE ESTÍMULOS A SERVIDORES PÚBLICOS ESTIMULOS	0.00	0.00
5.1.1.6.1.1	ESTIMULOS ESTÍMULOS POR PRODUCTIVIDAD Y EFICIENCIA	0.00	0.00
5.1.1.6.1.2	ESTIMOLOS POR PRODUCTIVIDAD Y EFICIENCIA ESTÍMULOS AL PERSONAL OPERATIVO	0.00	0.00
5.1.1.6.2	RECOMPENSAS	0.00	0.00
5.1.1.6.2.1	RECOMPENSAS	0.00 0.00	0.00 0.00
5.1.2	MATERIALES Y SUMINISTROS	1,183,704.71	17.53
5.1.2.1	MATERIALES DE ADMINISTRACIÓN, EMISIÓN	338,304.25	5.01
	DE DOCUMENTOS Y ARTÍCULOS OFICIALES	550,504.25	5.01
5.1.2.1.1	MATERIALES, ÚTILES Y EQUIPOS MENORES DE	127,597.45	1.89
	OFICINA		1.00
5.1.2.1.1.1	MATERIALES, ÚTILES Y EQUIPOS MENORES DE	. 127,597.45	1.89
	OFICINA		
5.1.2.1.2	MATERIALES Y ÚTILES DE IMPRESIÓN Y	5,848.00	0.09
	REPRODUCCIÓN		
5.1.2.1.2.1	MATERIALES Y ÚTILES DE IMPRESIÓN Y	5,848.00	0.09
E 1 0 1 0	REPRODUCCIÓN		
5.1.2.1.3 5.1.2.1.3.1	MATERIAL ESTADÍSTICO Y GEOGRÁFICO	0.00	0.00
5.1.2.1.4	MATERIAL ESTADÍSTICO Y GEOGRÁFICO MATERIALES,	0.00	0.00
5.1.2.1.4	ÚTILES Y EQUIPOS MENORES DE TECNOLOGÍAS	0.00	0.00
	DE LA INFORMACIÓN Y COMUNICACIONES		
5-1.2.1.4.1	MATERIALES,	0.00	0.00
	ÚTILES Y EQUIPOS MENORES DE TECNOLOGÍAS	0.00	0.00
	DE LA INFORMACIÓN Y COMUNICACIONES		
5.1.2.1.5	MATERIAL IMPRESO E INFORMACIÓN DIGITAL	0.00	0.00
5.1.2.1.5.1	MATERIAL IMPRESO E INFORMACIÓN DIGITAL	0.00	0.00
5.1.2.1.6	MATERIAL DE LIMPIEZA	17,163.80	0.25
5.1.2.1.6.1	MATERIAL DE LIMPIEZA	17,163.80	0.25
5.1.2.1.7	MATERIALES Y ÚTILES DE ENSEÑANZA	0.00	0.00
5.1.2.1.7.1	MATERIALES Y ÚTILES DE ENSEÑANZA	0.00	0.00
5.1.2.1.8	MATERIALES PARA EL REGISTRO E	187,695.00	2.78
5.1.2.1.8.1	IDENTIFICACIÓN DE BIENES Y PERSONAS		
J.1.2.1.0.1	REGISTRO E IDENTIFICACIÓN DE BIENES Y PERSONAS	187,695.00	2.78
5.1.2.1.8.2			
5.1.2.1.8.3	REGISTRO E IDENTIFICACIÓN VEHICULAR ADQUISICIÓN DE FORMAS VALORADAS	0.00	0.00
5.1.2.2	ALIMENTOS Y UTENSILIOS	0.00	0.00
5.1.2.2.1	PRODUCTOS ALIMENTICIOS PARA PERSONAS	0.00	0.00
5.1.2.2.1.1	PRODUCTOS ALIMENTICIOS PARA LOS	0.00	0.00
	EFECTIVOS QUE PARTICIPEN EN PROGRAMAS	0.00	0.00
	DE SEGURIDAD PÚBLICA		
5.1.2.2.1.2	PRODUCTOS ALIMENTICIOS PARA LOS	• 0.00	0.00
	EFECTIVOS QUE REALICEN LABORES EN CAMPO	0.00	0.00
	O DE SUPERVISIÓN ·		
5.1.2.2.1.3	PRODUCTOS ALIMENTICIOS PARA EL PERSONAL	0.00	0.00
	EN LAS INSTALACIONES DE LAS		

5 1 0 0 1 1	DEPENDENCIAS Y ENTIDADES		•
5.1.2.2.1.4	PRODUCTOS ALIMENTICIOS PARA LA	0.00	0.00
	POBLACIÓN AFECTADA EN CASO DE DESASTRES NATURALES		
5.1.2.2.1.5	PRODUCTOS ALIMENTICIOS PARA EL PERSONAL	0.00	0.00
	DERIVADO DE SITUACIONES CONTINGENTES	0.00	0.00
5.1.2.2.1.6	PROD. ALIMENTICIOS ASOCIADO A LA PREST.	0.00	0.00
	DE SERV. PUB. DE SALUD, EDU., DE		
	REINSERCIÓN SOCIAL Y OTRAS		
.2.2.2	PRODUCTOS ALIMENTICIOS PARA ANIMALES	0.00	0.00
5.1.2.2.2.1 5.1.2.2.3	PRODUCTOS ALIMENTICIOS PARA ANIMALES UTENSILIOS PARA EL SERVICIO DE	0.00	0.00
J. £. 2. 2. J	ALIMENTACIÓN	0.00	0.00
5.1.2.2.3.1	UTENSILIOS PARA EL SERVICIO DE	0.00	0.00
	ALIMENTACIÓN	0.00	0.00
5.1.2.3	MATERIAS PRIMAS Y MATERIALES DE	0.00	0.00
	PRODUCCIÓN Y COMERCIALIZACIÓN		
5.1.2.3.1	PRODUCTOS ALIMENTICIOS, AGROPECUARIOS Y	0.00	0.00
	FORESTALES ADQUIRIDOS COMO MATERIA PRIMA		
5.1.2.3.1.1	PRODUCTOS ALIMENTICIOS, AGROPECUARIOS Y	0.00	0.00
5.1.2.3.2	FORESTALES ADQUIRIDOS COMO MATERIA PRIMA INSUMOS TEXTILES ADQUIRIDOS COMO	0 00	0 00
J.I.2.J.2	MATERIA PRIMA	0.00	0.00
5.1.2.3.2.1	INSUMOS TEXTILES ADQUIRIDOS COMO	0.00	0.00
	MATERIA PRIMA	0.00	0.00
5.1.2.3.3	PRODUCTOS DE PAPEL, CARTÓN E IMPRESOS	0.00	0.00
	ADQUIRIDOS COMO MATERIA PRIMA		
5.1.2.3.3.1	PRODUCTOS DE PAPEL, CARTÓN E IMPRESOS	0.00	0.00
E 1 0 0 4	ADQUIRIDOS COMO MATERIA PRIMA		
5.1.2.3.4	COMBUSTIBLES, LUBRICANTES, ADITIVOS, CARBÓN Y SUS DERIVADOS ADQUIRIDOS COMO	0.00	0.00
	MATERIA PRIMA		
.2.3.4.1	COMBUSTIBLES, LUBRICANTES, ADITIVOS,	0.00	0.00
Second Second	CARBÓN Y SUS DERIVADOS ADQUIRIDOS COMO	0.00	0.00
	MATERIA PRIMA		
5.1.2.3.5	PRODUCTOS QUÍMICOS, FARMACÉUTICOS Y DE	0.00	0.00
	LABORATORIO ADQUIRIDOS COMO MATERIA		
5 1 0 0 5 1	PRIMA		
5.1.2.3.5.1	PRODUCTOS QUÍMICOS, FARMACÉUTICOS Y DE	0.00	0.00
	LABORATORIO ADQUIRIDOS COMO MATERIA PRIMA		
5.1.2.3.6	PRODUCTOS METÁLICOS Y A BASE DE	0.00	0.00
	MINERALES NO METÁLICOS ADQUIRIDOS COMO	0.00	0.00
	MATERIA PRIMA		
5.1.2.3.6.1	PRODUCTOS METÁLICOS Y A BASE DE	0.00	0.00
	MINERALES NO METÁLICOS ADQUIRIDOS COMO		
	MATERIA PRIMA		
5.1.2.3.7	PRODUCTOS DE CUERO, PIEL, PLÁSTICO Y	0.00	0.00
6 1 0 0 7 1	HULE ADQUIRIDOS COMO MATERIA PRIMA		
5.1.2.3.7.1	PRODUCTOS DE CUERO, PIEL, PLÁSTICO Y	0.00	0.00
5.1.2.3.8	HULE ADQUIRIDOS COMO MATERIA PRIMA MERCANCÍAS ADQUIRIDAS PARA SU	0 00	0 00
011121010	COMERCIALIZACIÓN	0.00	0.00
5.1.2.3.8.1	MERCANCÍAS ADQUIRIDAS PARA SU	0.00	0.00
	COMERCIALIZACIÓN		0.00
5.1.2.3.9	OTROS PRODUCTOS ADQUIRIDOS COMO MATERIA	0.00	0.00
	PRIMA		
5.1.2.3.9.1	OTROS PRODUCTOS ADQUIRIDOS COMO MATERIA	0.00	0.00

	PRIMA		
5.1.2.4	MATERIALES Y ARTÍCULOS DE CONSTRUCCIÓN	0.00	0.00
	Y DE REPARACIÓN	0.00	0.00
5.1.2.4.1	PRODUCTOS MINERALES NO METÁLICOS	0.00	0.00
5.1.2.4.1.1	PRODUCTOS MINERALES NO METÁLICOS	0.00	0.00
5.1.2.4.2	CEMENTO Y PRODUCTOS DE CONCRETO	0.00	0.00
5.1.2.4.2.1	CEMENTO Y PRODUCTOS DE CONCRETO	0.00	0.00
5.1.2.4.3	CAL, YESO Y PRODUCTOS DE YESO	0.00	0.00
5 1.2.4.3.1	CAL, YESO Y PRODUCTOS DE YESO	0.00	0.00
.2.4.4	MADERA Y PRODUCTOS DE MADERA	0.00	0.00
5.1.2.4.4.1	MADERA Y PRODUCTOS DE MADERA	0.00	0.00
5.1.2.4.5	VIDRIO Y PRODUCTOS DE VIDRIO	. 0.00	0.00
5.1.2.4.5.1	VIDRIO Y PRODUCTOS DE VIDRIO	0.00	0.00
5.1.2.4.6	MATERIAL ELÉCTRICO Y ELECTRÓNICO	0.00	0.00
5.1.2.4.6.1	MATERIAL ELÉCTRICO Y ELECTRÓNICO	0.00	0.00
5.1.2.4.7	ARTÍCULOS METÁLICOS PARA LA CONSTRUCCIÓN	0.00	0.00
5.1.2.4.7.1	ARTÍCULOS METÁLICOS PARA LA CONSTRUCCIÓN	0.00	0.00
5.1.2.4.8	MATERIALES COMPLEMENTARIOS	0.00	0.00
5.1.2.4.8.1	MATERIALES COMPLEMENTARIOS	0.00	0.00
5.1.2.4.9	OTROS MATERIALES Y ARTÍCULOS DE CONSTRUCCIÓN Y REPARACIÓN	0.00	0.00
5.1.2.4.9.1	OTROS MATERIALES Y ARTÍCULOS DE	0.00	0 00
J.I.Z.4.J.I	CONSTRUCCIÓN Y REPARACIÓN	0.00	0.00
5.1.2.5	PRODUCTOS QUÍMICOS, FARMACEUTICOS Y DE	5 001 10	0.00
5.1.2.5	LABORATORIO	5,981.12	0.09
5.1.2.5.1	PRODUCTOS QUÍMICOS BÁSICOS	0.00	0.00
5.1.2.5.1.1	PRODUCTOS QUÍMICOS BÁSICOS	0.00	0.00
5.1.2.5.2	FERTILIZANTES, PESTICIDAS Y OTROS	0.00	0.00
	AGROQUÍMICOS	0.00	0.00
5.1.2.5.2.1	FERTILIZANTES, PESTICIDAS Y OTROS	0.00	0.00
	AGROQUÍMICOS		
5.1.2.5.3	MEDICINAS Y PRODUCTOS FARMACÉUTICOS	0.00	0.00
2.5.3.1	MEDICINAS Y PRODUCTOS FARMACÉUTICOS	0.00	0.00
5-1.2.5.4	MATERIALES, ACCESORIOS Y SUMINISTROS	5,981.12	0.09
	MÉDICOS		
5.1.2.5.4.1	MATERIALES, ACCESORIOS Y SUMINISTROS	5,981.12	0.09
	MÉDICOS		
5.1.2.5.4.2	MATERIALES, ACCESORIOS Y SUMINISTROS	0.00	0.00
	MÉDICOS PARA EL SECTOR PÚBLICO		
5.1.2.5.5	MATERIALES, ACCESORIOS Y SUMINISTROS DE	0.00	0.00
F 1 0 F F 1	LABORATORIO		
5.1.2.5.5.1	MATERIALES, ACCESORIOS Y SUMINISTROS DE	0.00	0.00
E 1 0 E C	LABORATORIO		
5.1.2.5.6	FIBRAS SINTÉTICAS, HULES, PLÁSTICOS Y	0.00	0.00
5.1.2.5.6.1	DERIVADOS FIBRAS SINTÉTICAS, HULES, PLÁSTICOS Y		
5.1.2.5.0.1	DERIVADOS	0.00	0.00
5.1.2.5.9	OTROS PRODUCTOS QUÍMICOS	0.00	0 00
5.1.2.5.9.1	OTROS PRODUCTOS QUÍMICOS	0.00	0.00
5.1.2.6	COMBUSTIBLES, LUBRICANTES Y ADITIVOS	0.00	0.00
5.1.2.6.1	COMBUSTIBLES, LUBRICANTES Y ADITIVOS COMBUSTIBLES, LUBRICANTES Y ADITIVOS	546,591.51	8.10
5.1.2.6.1.1	COMBUSTIBLES, LUBRICANTES Y ADTITVOS COMBUSTIBLES, LUBRICANTES Y ADTITVOS	546,591.51	8.10
3.1.2.0.1.1	PARA VEHÍCULOS DESTINADOS A SERV. PUB.	0.00	0.00
	Y LA OPER. DE PROG. PUB.		
5.1.2.6.1.2	COMBUSTIBLES, LUBRICANTES Y ADITIVOS	0.00	0 00
	PARA VEHÍCULOS DESTINADOS A SERVICIOS	0.00	0.00
	ADMINISTRATIVOS		
5.1.2.6.1.3	COMBUSTIBLES, LUBRICANTES Y ADITIVOS	546,591.51	8.10
		0.07001.01	0.10

	PARA VEHÍCULOS ASIGNADOS A LAS Y LOS SERVIDORES PÚBLICOS		
5.1.2.6.1.4	COMBUSTIBLES, LUBRICANTES Y ADITIVOS PARA MAQUINARIA Y EQUIPO DE PRODUCCIÓN	0.00	0.00
5.1.2.6.2	CARBÓN Y SUS DERIVADOS	0.00	0.00
5.1.2.6.2.1	CARBÓN Y SUS DERIVADOS	0.00	0.00
5.1.2.7	VESTUARIO, BLANCOS, PRENDAS DE	6,351.00	0.00
J • 2 • 2 • 1	PROTECCIÓN Y ARTÍCULOS DEPORTIVOS	0,551.00	0.05
5 1.2.7.1	VESTUARIO Y UNIFORMES	6,351.00	0.09
.2.7.1.1	VESTUARIO Y UNIFORMES	6,351.00	0.09
5-1.2.7.2	PRENDAS DE SEGURIDAD Y PROTECCIÓN	,	0.09
	PERSONAL	0.00	0.00
5.1.2.7.2.1	PRENDAS DE SEGURIDAD Y PROTECCIÓN PERSONAL	0.00	0.00
5.1.2.7.3	ARTÍCULOS DEPORTIVOS	0.00	0.00
5.1.2.7.3.1	ARTÍCULOS DEPORTIVOS	0.00	0.00
5.1.2.7.4	PRODUCTOS TEXTILES	0.00	0.00
5.1.2.7.4.1	PRODUCTOS TEXTILES	0.00	0.00
5.1.2.7.5	BLANCOS Y OTROS PRODUCTOS TEXTILES,	0.00	0.00
	EXCEPTO PRENDAS DE VESTIR		
5.1.2.7.5.1	BLANCOS Y OTROS PRODUCTOS TEXTILES,	0.00	0.00
	EXCEPTO PRENDAS DE VESTIR		
5.1.2.8	MATERIALES Y SUMINISTROS PARA SEGURIDAD	0.00	0.00
5.1.2.8.1	SUSTANCIAS Y MATERIALES EXPLOSIVOS	0.00	0.00
5.1.2.8.1.1	SUSTANCIAS Y MATERIALES EXPLOSIVOS	0.00	0.00
5.1.2.8.2	MATERIALES DE SEGURIDAD PÚBLICA	0.00	0.00
5.1.2.8.2.1	MATERIALES DE SEGURIDAD PÚBLICA	0.00	0.00
5.1.2.8.3	PRENDAS DE PROTECCIÓN PARA SEGURIDAD	0.00	0.00
F 1 0 0 0 1	PÚBLICA		
5.1.2.8.3.1	PRENDAS DE PROTECCIÓN PARA SEGURIDAD PÚBLICA	0.00	0.00
5.1.2.9	HERRAMIENTAS, REFACCIONES Y ACCESORIOS MENORES	286,476.83	4.24
5.1.2.9.1	HERRAMIENTAS MENORES	286,476.83	4.24
5.1.2.9.1.1	HERRAMIENTAS MENORES	286,476.83	4.24
5.1.2.9.2	REFACCIONES Y ACCESORIOS MENORES DE	0.00	0.00
5 1 2 0 2 1	EDIFICIOS		
5.1.2.9.2.1	REFACCIONES Y ACCESORIOS MENORES DE EDIFICIOS	0.00	0.00
5.1.2.9.3	REFACCIONES Y ACCESORIOS MENORES DE MOBI	0.00	0.00
	LIARIO Y EQUIPO DE ADMINISTRACIÓN,		
	EDUCACIONAL Y RECREATIVO		
5.1.2.9.3.1	REFACCIONES Y ACCESORIOS MENORES DE MOBI	0.00	0.00
	LIARIO Y EQUIPO DE ADMINISTRACIÓN,		
	EDUCACIONAL Y RECREATIVO		
5.1.2.9.4	REFACCIONES Y ACCESORIOS MENORES DE	0.00	0.00
	EQUIPO DE CÓMPUTO Y TECNOLOGÍAS DE LA INFORMACIÓN		
5.1.2.9.4.1			
5.1.2.9.4.1	REFACCIONES Y ACCESORIOS MENORES DE	0.00	0.00
	EQUIPO DE CÓMPUTO Y TECNOLOGÍAS DE LA		
F 1 0 0 F	INFORMACIÓN		
5.1.2.9.5	REFACCIONES Y ACCESORIOS MENORES DE	0.00	0.00
	EQUIPO E INSTRUMENTAL MÉDICO Y DE		
	LABORATORIO		
5.1.2.9.5.1	REFACCIONES Y ACCESORIOS MENORES DE	0.00	0.00
	EQUIPO E INSTRUMENTAL MÉDICO Y DE		
	LABORATORIO		
5.1.2.9.6	REFACCIONES Y ACCESORIOS MENORES DE	0.00	0.00

5.1.2.9.6.1	EQUIPO DE TRANSPORTE REFACCIONES Y ACCESORIOS MENORES DE	0.00	0.00
5.1.2.9.0.1	EOUIPO DE TRANSPORTE	0.00	0.00
5.1.2.9.7	REFACCIONES Y ACCESORIOS MENORES DE	0.00	0.00
01112101/	EQUIPO DE DEFENSA Y SEGURIDAD	0.00	0.00
5.1.2.9.7.1	REFACCIONES Y ACCESORIOS MENORES DE	0.00	0.00
	EQUIPO DE DEFENSA Y SEGURIDAD	0.00	
5.1.2.9.8	REFACCIONES Y ACCESORIOS MENORES DE	0.00	0.00
	MAQUINARIA Y OTROS EQUIPOS		
.2.9.8.1	REFACCIONES Y ACCESORIOS MENORES DE	0.00	0.00
	MAQUINARIA Y OTROS EQUIPOS		
5.1.2.9.9	REFACCIONES Y ACCESORIOS MENORES OTROS	0.00	0.00
	BIENES MUEBLES		
5.1.2.9.9.1	REFACCIONES Y ACCESORIOS MENORES OTROS	0.00	0.00
	BIENES MUEBLES		
5.1.3	SERVICIOS GENERALES	1,251,554.69	18.54
5.1.3.1	SERVICIOS BÁSICOS	66,676.80	0.99
5.1.3.1.1	ENERGÍA ELÉCTRICA	32,400.80	0.48
5.1.3.1.1.1	SERVICIO DE ENERGÍA ELÉCTRICA	32,400.80	0.48
5.1.3.1.1.2	SERVICIO DE ALUMBRADO PÚBLICO	0.00	0.00
5.1.3.1.2	GAS	0.00	0.00
5.1.3.1.2.1	GAS	0.00	0.00
5.1.3.1.3	AGUA	16,008.00	0.24
5.1.3.1.3.1	SERVICIO DE AGUA	16,008.00	0.24
5.1.3.1.3.2	SERVICIO DE AGUA PARA RIEGO	0.00	0.00
5.1.3.1.3.3	SERVICIO DE AGUA EN SITUACIONES DE	0.00	0.00
	EMERGENCIA		
5.1.3.1.4	TELEFONÍA TRADICIONAL	18,268.00	0.27
5.1.3.1.4.1	TELEFONÍA TRADICIONAL	18,268.00	0.27
5.1.3.1.5	TELEFONÍA CELULAR	0.00	0.00
5.1.3.1.5.1	TELEFONÍA CELULAR	0.00	0.00
5.1.3.1.6	SERVICIOS DE TELECOMUNICACIONES Y	0.00	0.00
	SATÉLITES		
5.4.3.1.6.1	SERVICIOS DE RADIOLOCALIZACIÓN	0.00	0.00
5.1.3.1.6.2	SERVICIOS DE TELECOMUNICACIONES	0.00	0.00
5.1.3.1.7	SERVICIOS DE ACCESO DE INTERNET, REDES	0.00	0.00
	Y PROCESAMIENTO DE INFORMACIÓN		
5.1.3.1.7.1	SERVICIOS DE ACCESO DE INTERNET	0.00	0.00
5.1.3.1.7.2	SERVICIOS DE REDES Y PROCESAMIENTO DE	0.00	0.00
	INFORMACIÓN		
5.1.3.1.8	SERVICIOS POSTALES Y TELEGRÁFICOS	0.00	0.00
5.1.3.1.8.1	SERVICIO POSTAL	0.00	0.00
5.1.3.1.8.2	SERVICIO TELEGRÁFICO	0.00	0.00
5.1.3.1.9	SERVICIOS INTEGRALES Y OTROS SERVICIOS	0.00	0.00
5.1.3.1.9.1	SERVICIOS INTEGRALES DE TELECOMUNICACIÓN	0.00	0.00
5.1.3.1.9.2	SERVICIOS INTEGRALES DE INFRAESTRUCTURA	0.00	0.00
	DE CÓMPUTO		
5.1.3.1.9.3	OTROS SERVICIOS INTEGRALES	0.00	0.00
5.1.3.2	SERVICIOS DE ARRENDAMIENTO	0.00	0.00
5.1.3.2.1	ARRENDAMIENTO DE TERRENOS	0.00	0.00
5.1.3.2.1.1	ARRENDAMIENTO DE TERRENOS	0.00	0.00
5.1.3.2.2	ARRENDAMIENTO DE EDIFICIOS	0.00	0.00
5.1.3.2.2.1	ARRENDAMIENTO DE EDIFICIOS	0.00	0.00
5.1.3.2.3	ARRENDAMIENTO DE MOBILIARIO Y EQUIPO DE	0.00	0.00
	ADMINISTRACIÓN, EDUCACIONAL Y RECREATIVO		
5.1.3.2.3.1	ARRENDAMIENTO DE MOBILIARIO	0.00	0.00
5.1.3.2.3.2	ARRENDAMIENTO DE EQUIPO Y BIENES	0.00	0.00
	INFORMÁTICOS		

5.1.3.2.3.3	ARRENDAMIENTO DE EQUIPO DE	0.00	0.00
F 1 2 2 4	TELECOMUNICACIONES		
5.1.3.2.4	ARRENDAMIENTO DE EQUIPO E INSTRUMENTAL	0.00	0.00
5.1.3.2.4.1	MÉDICO Y DE LABORATORIO ARRENDAMIENTO DE EQUIPO E INSTRUMENTAL	0.00	0.00
5.1.5.2.1.1	MÉDICO Y DE LABORATORIO	0.00	0.00
5.1.3.2.5	ARRENDAMIENTO DE EQUIPO DE TRANSPORTE	0.00	0.00
5.1.3.2.5.1	ARRENDAMIENTO TERRESTRES, AÉREOS,	0.00	0.00
	MARÍTIMOS,LACUSTRES Y FLUVIALES PARA		
S. 2	SERV. PUB. Y LA OPER. DE PROG.		
5.1.3.2.5.2	ARRENDAMIENTO DE VEHÍCULOS TERRESTRES,	0.00	0.00
	AÉREOS,MARÍTIMOS,LACUSTRES Y FLUVIALES PARA SERV. ADMIN.		
5.1.3.2.5.3	ARRENDAMIENTO TERRESTRES, AÉREOS,	0.00	0.00
51110121015	MARÍTIMOS, LACUSTRES Y FLUVIALES	0.00	0.00
	DESASTRES NATURALES Y EVENTUALIDADES		
5.1.3.2.5.4	ARRENDAMIENTO TERRESTRES, AÉREOS,	0.00	0.00
	MARÍTIMOS,LACUSTRES Y FLUVIALES PARA		
5 4 9 9 4	LAS Y LOS SERVIDORES PÚBLICOS		
5.1.3.2.6	ARRENDAMIENTO DE MAQUINARIA, OTROS	0.00	0.00
5.1.3.2.6.1	EQUIPOS Y HERRAMIENTAS ARRENDAMIENTO DE MAQUINARIA, OTROS		
J.I.J.2.0.I	EQUIPOS Y HERRAMIENTAS	0.00	0.00
5.1.3.2.7	ARRENDAMIENTO DE ACTIVOS INTANGIBLES	0.00	0.00
5.1.3.2.7.1	ARRENDAMIENTO DE ACTIVOS INTANGIBLES	0.00	0.00
5.1.3.2.8	ARRENDAMIENTO FINANCIERO	0.00	0.00
5.1.3.2.8.1	ARRENDAMIENTO FINANCIERO	0.00	0.00
5.1.3.2.9	OTROS ARRENDAMIENTOS	0.00	0.00
5.1.3.2.9.1 5.1.3.3	OTROS ARRENDAMIENTOS	0.00	0.00
0.1.0.0	SERVICIOS PROFESIONALES, CIENTÍFICOS Y TÉCNICOS Y OTROS SERVICIOS	276,997.03	4.10
5.1.3.3.1	SERVICIOS LEGALES, DE CONTABILIDAD,	248,577.03	3.68
	AUDITORÍA Y RELACIONADOS	240,377.05	5.00
5-1.3.3.1.1	SERVICIOS RELACIONADOS CON	248,577.03	3.68
	PROCEDIMIENTOS JURISDICCIONALES		
5.1.3.3.1.2	OTROS SERVICIOS PARA LA OPERACIÓN DE	0.00	0.00
5.1.3.3.2	PROGRAMAS SERVICIOS DE DISEÑO, ARQUITECTURA,		
5.1.5.5.2	INGENIERÍA Y ACTIVIDADES RELACIONADAS	0.00	0.00
5.1.3.3.2.1	SERVICIOS DE DISEÑO, ARQUITECTURA,	0.00	0.00
	INGENIERÍA Y ACTIVIDADES RELACIONADAS	0.00	0.00
5.1.3.3.3	SERVICIOS DE CONSULTORÍA ADMINISTRATIVA,	0.00	0.00
	PROCESOS, TÉCNICA Y EN TECNOLOGÍAS DE		
F 1 2 2 2 1	LA INFORMACIÓN		
5.1.3.3.3.1 5.1.3.3.3.1.1	SERVICIOS DE INFORMATICA	0.00	0.00
5.1.5.5.5.1.1	SERVICIOS DE DESARROLLO DE APLICACIONES INFORMÁTICAS	0.00	0.00
5.1.3.3.3.1.2	SERVICIOS ESTADÍSTICOS Y GEOGRÁFICOS	0.00	0 00
5.1.3.3.3.1.3	SERVICIOS RELACIONADOS CON	0.00	0.00 0.00
	CERTIFICACIÓN DE PROCESOS	0.00	0.00
5.1.3.3.3.1.4	SERVICIOS DE MANTENIMIENTO DE	0.00	0.00
	APLICACIONES INFORMÁTICAS		
5.1.3.3.4	SERVICIOS DE CAPACITACIÓN	28,420.00	0.42
5.1.3.3.4.1	CAPACITACIÓN INSTITUCIONAL	0.00	0.00
5.1.3.3.4.2 5.1.3.3.5	CAPACITACIÓN ESPECIALIZADA SERVICIOS DE INVESTIGACIÓN CIENTÍFICA Y	28,420.00	0.42
0.0.0.1.0	DESARROLLO	0.00	0.00
5.1.3.3.5.1	SERVICIOS DE INVESTIGACIÓN CIENTÍFICA Y	0.00	0.00
		0.00	0.00

	DESARROLLO		
5.1.3.3.6	SERVICIOS DE APOYO ADMINISTRATIVO,	0.00	0.00
	FOTOCOPIADO E IMPRESIÓN	0.00	0.00
5.1.3.3.6.1	SERVICIOS RELACIONADOS CON TRADUCCIONES	0.00	0.00
5.1.3.3.6.2	SERVICIOS DE APOYO ADMINISTRATIVO	0.00	0.00
5.1.3.3.6.3	SERVICIO DE IMPRESIÓN DE DOCUMENTOS Y	0.00	0.00
	PAPELERÍA OFICIAL		
5.1.3.3.6.4	SERVICIOS DE IMPRESIÓN DE MATERIAL	0.00	0.00
	INFORMATIVO DERIVADO DE LA OPERACIÓN Y		
×	ADMINISTRACIÓN		
5.1.3.3.6.5	INFORMACIÓN EN MEDIOS MASIVOS DERIVADA	0.00	0.00
	DE LA OPERACIÓN Y ADMON. DE LAS		
5 1 2 2 4 4	DEPENDENCIAS Y ENTIDADES		
5.1.3.3.6.6	SERVICIOS DE DIGITALIZACIÓN	0.00	0.00
5.1.3.3.7 5.1.3.3.7.1	SERVICIOS DE PROTECCIÓN Y SEGURIDAD SERVICIOS DE PROTECCIÓN Y SEGURIDAD	0.00	0.00
5.1.3.3.8	SERVICIOS DE PROFECCIÓN Y SEGURIDAD SERVICIOS DE VIGILANCIA	0.00	0.00
5.1.3.3.8.1	SERVICIOS DE VIGILANCIA SERVICIOS DE VIGILANCIA	0.00	0.00
5.1.3.3.9	SERVICIOS DE VIGILANCIA SERVICIOS PROFESIONALES, CIENTÍFICOS Y	0.00	0.00
5.1.5.5.5	TÉCNICOS INTEGRALES	0.00	0.00
5.1.3.3.9.1	SERVICIOS PROFESIONALES, CIENTÍFICOS Y	0.00	0.00
	TÉCNICOS INTEGRALES	0.00	0.00
5.1.3.4	SERVICIOS FINANCIEROS, BANCARIOS Y	12,646.89	0.19
	COMERCIALES	12,040.05	0.15
5.1.3.4.1	SERVICIOS FINANCIEROS Y BANCARIOS	12,086.89	0.18
5.1.3.4.1.1	SERVICIOS FINANCIEROS Y BANCARIOS	12,086.89	0.18
5.1.3.4.2	SERVICIOS DE COBRANZA, INVESTIGACIÓN	0.00	0.00
	CREDITICIA Y SIMILAR		
5.1.3.4.2.1	SERVICIOS DE COBRANZA, INVESTIGACIÓN	0.00	0.00
	CREDITICIA Y SIMILAR		
5.1.3.4.3	SERVICIOS DE RECAUDACIÓN, TRASLADO Y	560.00	0.01
	CUSTODIA DE VALORES		
3.4.3.1	SERVICIOS DE RECAUDACIÓN, TRASLADO Y	560.00	0.01
E 2 2 4 4	CUSTODIA DE VALORES		
5.1.3.4.4	SEGUROS DE RESPONSABILIDAD PATRIMONIAL	0.00	0.00
5.1.3.4.4.1	Y FIANZAS		
2.1.2.4.4.T	SEGUROS DE RESPONSABILIDAD PATRIMONIAL Y FIANZAS	0.00	0.00
5.1.3.4.5	SEGUROS DE BIENES PATRIMONIALES	0.00	
5.1.3.4.5.1	SEGUROS DE BIENES PATRIMONIALES SEGUROS DE BIENES PATRIMONIALES	0.00	0.00
5.1.3.4.5.2	SEGUROS CONTRA DESASTRES NATURALES	0.00	0.00
5.1.3.4.6	ALMACENAJE, ENVASE Y EMBALAJE	0.00 0.00	0.00 0.00
5.1.3.4.6.1	ALMACENAJE, ENVASE Y EMBALAJE	0.00	0.00
5.1.3.4.7	FLETES Y MANIOBRAS	0.00	0.00
5.1.3.4.7.1	FLETES Y MANIOBRAS	0.00	0.00
5.1.3.4.8	COMISIONES POR VENTAS	0.00	0.00
5.1.3.4.8.1	COMISIONES POR VENTAS	0.00	0.00
5.1.3.4.9	SERVICIOS FINANCIEROS, BANCARIOS Y	0.00	0.00
	COMERCIALES INTEGRALES	0.00	0.00
5.1.3.4.9.1	SERVICIOS FINANCIEROS, BANCARIOS Y	0.00	0.00
	COMERCIALES INTEGRALES		0.00
5.1.3.5	SERVICIOS DE INSTALACIÓN, REPARACIÓN,	224,900.86	3.33
	MANTENIMIENTO Y CONSERVACIÓN	,	
5.1.3.5.1	CONSERVACIÓN Y MANTENIMIENTO MENOR DE	53,208.00	0.79
	INMUEBLES	•	
5.1.3.5.1.1	MANTENIMIENTO Y CONSERVACIÓN MENOR DE	53,208.00	0.79
	INMUEBLES PARA LA PRESTACIÓN DE		
	SERVICIOS ADMINISTRATIVOS		

NOTAS AL ESTADO DE ACTIVIDADES Al 31 de Mayo de 2022 (Cifras en pesos)

5.1.3.5.1.2	MANTENIMIENTO Y CONSERVACIÓN MENOR DE INMUEBLES PARA LA PRESTACIÓN DE	0.00	0.00
	SERVICIOS PÚBLICOS		
5.1.3.5.2	INSTALACIÓN,	0.00	0.00
	REPARACIÓN Y MANTENIMIENTO DE MOBILIARI		
	O Y EQUIPO DE ADMÓN., EDUCACIONAL Y RECR		
5.1.3.5.2.1	INSTALACIÓN,	0.00	0.00
	REPARACIÓN Y MANTENIMIENTO DE MOBILIARI		
	O Y EQUIPO DE ADMÓN., EDUCACIONAL Y RECR		
.3.5.3	INSTALACIÓN,	58,000.00	0.86
1. Sand	REPARACIÓN Y MANTENIMIENTO DE EQUIPO DE	,	
	CÓMPUTO Y TECNOLOGÍAS DE LA INFORMACIÓN		
5.1.3.5.3.1	INSTALACIÓN,	58,000.00	0.86
	REPARACIÓN Y MANTENIMIENTO DE EQUIPO DE	00,000.00	0.00
	CÓMPUTO Y TECNOLOGÍAS DE LA INFORMACIÓN		
5.1.3.5.4	INSTALACIÓN,	0.00	0.00
	REPARACIÓN Y MANTENIMIENTO DE EQUIPO E	0.00	0.00
	INSTRUMENTAL MÉDICO Y DE LABORATORIO		
5.1.3.5.4.1	INSTALACIÓN,	0.00	0.00
0.1.0.0	REPARACIÓN Y MANTENIMIENTO DE EQUIPO E	0.00	0.00
	INSTRUMENTAL MÉDICO Y DE LABORATORIO		
5.1.3.5.5	REPARACIÓN Y MANTENIMIENTO DE EQUIPO DE	113,692.86	1 60
5.1.5.5.5	TRANSPORTE	113,692.86	1.68
5.1.3.5.5.1	REPARACIÓN Y MANTENIMIENTO DE EQUIPO DE	112 600 06	1 60
J.1.J.J.J.1	TRANSPORTE	113,692.86	1.68
5.1.3.5.6	REPARACIÓN Y MANTENIMIENTO DE EQUIPO DE	0.00	0 00
5.1.5.5.0	DEFENSA Y SEGURIDAD	0.00	0.00
5.1.3.5.6.1	REPARACIÓN Y MANTENIMIENTO DE EQUIPO DE	0.00	
J.T.J.J.0.T	DEFENSA Y SEGURIDAD	0.00	0.00
5.1.3.5.7	INSTALACIÓN, REPARACIÓN Y MANTENIMIENTO	0.00	0 00
J.T.J.J./	DE MAQUINARIA, OTROS EQUIPOS Y	0.00	0.00
	HERRAMIENTA		
3.5.7.1	HERRAPIENIA INSTALACIÓN, REPARACIÓN Y MANTENIMIENTO	0.00	0 00
J.J./.I	DE MAQUINARIA Y OTROS EQUIPOS	0.00	0.00
5.1.3.5.7.2	INSTALACIÓN, REPARACIÓN Y MANTENIMIENTO	0.00	0 00
5.1.5.5.7.2	DE MAQUINARIA Y EQUIPO DE TRABAJO	0.00	0.00
	ESPECÍFICO		
5.1.3.5.7.3	INSTALACIÓN, REPARACIÓN Y MANTENIMIENTO	0.00	0 00
5.4.5.5.7.5	DE PLANTAS E INSTALACIONES PRODUCTIVAS	0.00	0.00
5.1.3.5.8	SERVICIOS DE LIMPIEZA Y MANEJO DE	0.00	0 00
5.1.5.5.0	DESECHOS	0.00	0.00
5.1.3.5.8.1	SERVICIOS DE LIMPIEZA Y MANEJO DE	0.00	0 00
J.T.J.J.J.O.T	DESECHOS	0.00	0.00
5.1.3.5.9	SERVICIOS DE JARDINERÍA Y FUMIGACIÓN	0.00	0 00
5.1.3.5.9.1	SERVICIOS DE JARDINERIA I FOMIGACIÓN SERVICIOS DE JARDINERÍA Y FUMIGACIÓN	0.00	0.00
5.1.3.6	SERVICIOS DE COMUNICACIÓN SOCIAL Y	0.00	
2.1.2.0	PUBLICIDAD	0.00	0.00
5.1.3.6.1			
2.T.2.0.T	DIFUSIÓN POR RADIO,	0.00	0.00
	TELEVISIÓN Y OTROS MEDIOS DE MENSAJES S		
E 1 2 C 1 1	OBRE PROGRAM. Y ACTIVID. GUBERNAMENTALES		
5.1.3.6.1.1	DIFUSIÓN POR RADIO,	0.00	0.00
	TELEVISIÓN Y OTROS MEDIOS DE MENSAJES S		
5 1 2 6 2	OBRE PROGRAM. Y ACTIVID. GUBERNAMENTALES		
5.1.3.6.2	DIFUSIÓN POR RADIO,	0.00	0.00
	TELEVISIÓN Y OTROS MEDIOS DE MENSAJES C		
5 1 2 6 2 1	OMER. PARA PROMO. LA VNTA DE BIE. O SERV		
5.1.3.6.2.1	DIFUSIÓN POR RADIO,	0.00	0.00
	TELEVISIÓN Y OTROS MEDIOS DE MENSAJES C		

.

.

	OMER. PARA PROMO. LA VNTA DE BIE. O SERV		
5.1.3.6.3	SERVICIOS DE CREATIVIDAD,	0.00	0.00
	PREPRODUCCIÓN Y PRODUCCIÓN DE PUBLICIDA		
	D, EXCEPTO INTERNET		
5.1.3.6.3.1	SERVICIOS DE CREATIVIDAD,	0.00	0.00
	PREPRODUCCIÓN Y PRODUCCIÓN DE PUBLICIDA		
	D, EXCEPTO INTERNET		
5.1.3.6.4	SERVICIOS DE REVELADO DE FOTOGRAFÍAS	0.00	0.00
5 1.3.6.4.1	SERVICIOS DE REVELADO DE FOTOGRAFÍAS	0.00	0.00
3.0.3	SERVICIOS DE LA INDUSTRIA FÍLMICA, DEL SONIDO Y DEL VIDEO	0.00	0.00
5.1.3.6.5.1	SERVICIOS DE LA INDUSTRIA FÍLMICA, DEL	0.00	0.00
	SONIDO Y DEL VIDEO	0.00	0.00
5.1.3.6.6	SERVICIO DE CREACIÓN Y DIFUSIÓN DE	0.00	0.00
	CONTENIDO EXCLUSIVAMENTE A TRAVÉS DE		
	INTERNET		
5.1.3.6.6.1	SERVICIO DE CREACIÓN Y DIFUSIÓN DE	0.00	0.00
	CONTENIDO EXCLUSIVAMENTE A TRAVÉS DE		
<i></i>	INTERNET		
5.1.3.6.9	OTROS SERVICIOS DE INFORMACIÓN	0.00	0.00
5.1.3.6.9.1	OTROS SERVICIOS DE INFORMACIÓN	0.00	0.00
5.1.3.7 5.1.3.7.1	SERVICIOS DE TRASLADO Y VIÁTICOS PASAJES AÉREOS	58,481.60	0.87
5.1.3.7.1.1	PASAJES AEREOS PASAJES AÉREOS NACIONALES	0.00	0.00
5.1.3.7.1.2	PASAJES AEREOS NACIONALES PASAJES AÉREOS INTERNACIONALES	0.00	0.00
5.1.3.7.2	PASAJES TERRESTRES	0.00	0.00 0.00
5.1.3.7.2.1	PASAJES TERRESTRES NACIONALES	0.00 0.00	0.00
5.1.3.7.2.2	PASAJES TERRESTRES INTERNACIONALES	0.00	0.00
5.1.3.7.3	PASAJES MARÍTIMOS, LACUSTRES Y FLUVIALES	0.00	0.00
5.1.3.7.3.1	PASAJES MARÍTIMOS, LACUSTRES Y FLUVIALES	0.00	0.00
5.1.3.7.4	AUTOTRANSPORTE	0.00	0.00
5.1.3.7.4.1	AUTOTRANSPORTE	0.00	0.00
3.7.5	VIÁTICOS EN EL PAÍS	58,481.60	0.87
5.2.3.7.5.1	VIÁTICOS EN EL PAÍS	58,481.60	0.87
5.1.3.7.6	VIÁTICOS EN EL EXTRANJERO	0.00	0.00
5.1.3.7.6.1	VIÁTICOS EN EL EXTRANJERO	0.00	0.00
5.1.3.7.7	GASTOS DE INSTALACIÓN Y TRASLADO DE	0.00	0.00
E 1 0 7 7 1	MENAJE		
5.1.3.7.7.1	GASTOS DE INSTALACIÓN Y TRASLADO DE	0.00	0.00
5.1.3.7.8	MENAJE SERVICIOS INTEGRALES DE TRASLADO Y	0.00	0 00
5.1.5.7.0	VIÁTICOS	0.00	0.00
5.1.3.7.8.1	SERVICIOS INTEGRALES DE TRASLADO Y	0.00	0.00
	VIÁTICOS NACIONALES EN EL DESEMPEÑO DE	0.00	0.00
	COMISIONES Y FUNCIONES		
5.1.3.7.8.2	SERVICIOS INTEGRALES DE TRASLADO Y	0.00	0.00
	VIÁTICOS EN EL EXTRANJERO EN EL		
	DESEMPEÑO DE COMISIONES Y FUNCION		
5.1.3.7.9	OTROS SERVICIOS DE TRASLADO Y HOSPEDAJE	0.00	0.00
5.1.3.7.9.1	OTROS SERVICIOS DE TRASLADO Y HOSPEDAJE	0.00	0.00
5.1.3.7.9.2	GASTOS PARA OPERATIVOS Y TRABAJOS DE	0.00	0.00
	CAMPO EN ÁREAS RURALES		
5.1.3.8	SERVICIOS OFICIALES	611,851.51	9.06
5.1.3.8.1	GASTOS DE CEREMONIAL	0.00	0.00
5.1.3.8.1.1	GASTOS DE CEREMONIAL	0.00	0.00
5.1.3.8.2	GASTOS DE ORDEN SOCIAL Y CULTURAL	611,851.51	9.06
5.1.3.8.2.1 5.1.3.8.2.2	GASTOS DE ORDEN SOCIAL	611,851.51	9.06
J.1.J.U.Z.Z	GASTOS DE ORDEN CULTURAL	0.00	0.00

5.1.3.8.3	CONGRESOS Y CONVENCIONES	0.00	0.00
5.1.3.8.3.1	CONGRESOS Y CONVENCIONES	0.00	0.00
5.1.3.8.4	EXPOSICIONES	0.00	0.00
5.1.3.8.4.1	EXPOSICIONES	0.00	0.00
5.1.3.8.5	GASTOS DE REPRESENTACIÓN	0.00	0.00
5.1.3.8.5.1	GASTOS DE REPRESENTACIÓN	0.00	0.00
5.1.3.9	OTROS SERVICIOS GENERALES	0.00	0.00
5.1.3.9.1	SERVICIOS FUNERARIOS Y DE CEMENTERIOS	0.00	0.00
5.1.3.9.1.1	SERVICIOS FUNERARIOS Y DE CEMENTERIOS	0.00	0.00
3.9.2	IMPUESTOS Y DERECHOS	0.00	0.00
.3.9.2.1	OTROS IMPUESTOS Y DERECHOS	0.00	0.00
5.1.3.9.2.2	IMPUESTOS Y DERECHOS DE EXPORTACIÓN	0.00	0.00
5.1.3.9.3	IMPUESTOS Y DERECHOS DE IMPORTACIÓN	0.00	0.00
5.1.3.9.3.1	IMPUESTOS Y DERECHOS DE IMPORTACIÓN	0.00	0.00
5.1.3.9.4	SENTENCIAS Y RESOLUCIONES POR	0.00	0.00
	JUDICIALES AUTORIDAD COMPETENTE		
5.1.3.9.4.1	LAUDOS LABORALES	0.00	0.00
5.1.3.9.4.2	INDEMNIZACIONES POR EXPROPIACIONES	0.00	0.00
5.1.3.9.4.3	OTRAS EROGACIONES POR RESOLUCIONES DE	0.00	0.00
	AUTORIDAD COMPETENTE		
5.1.3.9.5	PENAS, MULTAS, ACCESORIOS Y	0.00	0.00
	ACTUALIZACIONES		
5.1.3.9.5.1	PENAS, MULTAS, ACCESORIOS Y	0.00	0.00
	ACTUALIZACIONES		
5.1.3.9.6	OTROS GASTOS POR RESPONSABILIDADES	0.00	0.00
5.1.3.9.6.1	PÉRDIDAS DEL ERARIO ESTATAL	0.00	0.00
5.1.3.9.6.2	OTROS GASTOS POR RESPONSABILIDADES	0.00	0.00
5.1.3.9.8	IMPUESTO SOBRE NÓMINAS Y OTROS QUE SE	0.00	0.00
	DERIVEN DE UNA RELACIÓN LABORAL		
5.1.3.9.8.1	IMPUESTO SOBRE NÓMINAS Y OTROS QUE SE	0.00	0.00
	DERIVEN DE UNA RELACIÓN LABORAL		
5.1.3.9.9	OTROS SERVICIOS GENERALES	0.00	0.00
3.9.9.1	GASTOS POR ACTIVIDADES DE COORDINACIÓN	0.00	0.00
\sim	CON EL GOBERNADOR ELECTO		
5.1.3.9.9.2	SUBCONTRATACIÓN DE SERVICIOS CON	0.00	0.00
	TERCEROS		
5.1.3.9.9.3	OTROS SERVICIOS GENERALES	0.00	0.00
5.2	TRANSFERENCIAS, ASIGNACIONES, SUBSIDIOS	473,468.20	7.01
	Y OTRAS AYUDAS		
5.2.1	TRANSFERENCIAS INTERNAS Y ASIGNACIONES	0.00	0.00
	AL SECTOR PÚBLICO		
5.2.1.1	ASIGNACIONES AL SECTOR PÚBLICO	0.00	0.00
5.2.1.1.1	ASIGNACIONES PRESUPUESTARIAS AL PODER	0.00	0.00
	EJECUTIVO		
5.2.1.1.1.1	ASIGNACIONES PRESUPUESTARIAS AL PODER	0.00	0.00
	EJECUTIVO		
5.2.1.1.2	ASIGNACIONES PRESUPUESTARIAS AL PODER	0.00	0.00
	LEGISLATIVO		
5.2.1.1.2.1	ASIGNACIONES PRESUPUESTARIAS AL PODER	0.00	0.00
	LEGISLATIVO PARA SERVICIOS PERSONALES		
5.2.1.1.2.2	ASIGNACIONES PRESUPUESTARIAS AL PODER	0.00	0.00
	LEGISLATIVO PARA MATERIALES Y		
	SUMINISTROS		
5.2.1.1.2.3	ASIGNACIONES PRESUPUESTARIAS AL PODER	0.00	0.00
	LEGISLATIVO PARA SERVICIOS GENERALES		
5.2.1.1.2.4	ASIGNACIONES PRES. AL PODER LEGISLATIVO	0.00	0.00
	PARA TRANSFERENCIAS, ASIGNACIONES,		
	SUBSIDIOS Y OTRAS AYUDAS		

5.2.1.1.2.5	ASIGNACIONES PRESUPUESTARIAS AL PODER	0.00	0.00
	LEGISLATIVO PARA BIENES MUEBLES,		
	INMUEBLES E INTANGIBLES		
5.2.1.1.2.6	ASIGNACIONES PRESUPUESTARIAS AL PODER	0.00	0.00
	LEGISLATIVO PARA INVERSIÓN PÚBLICA		
5.2.1.1.2.7	ASIGNACIONES PRESUPUESTARIAS AL PODER	0.00	0.00
	LEGISLATIVO PARA INVERSIONES		
60110	FINANCIERAS Y OTRAS PROVISIONES		
5 2.1.1.3	ASIGNACIONES PRESUPUESTARIAS AL PODER	0.00	0.00
5.2.1.1.3.1	JUDICIAL ASIGNACIONES PRESUPUESTARIAS AL PODER	0 00	0 00
J.4.T.T.J.T	JUDICIAL PARA SERVICIOS PERSONALES	0.00	0.00
5.2.1.1.3.2	ASIGNACIONES PRESUPUESTARIAS AL PODER	0.00	0.00
0.2.1.1.0.2	JUDICIAL PARA MATERIALES Y SUMINISTROS	0.00	0.00
5.2.1.1.3.3	ASIGNACIONES PRESUPUESTARIAS AL PODER	0.00	0.00
0.0.11110.0	JUDICIAL PARA SERVICIOS GENERALES	0.00	0.00
5.2.1.1.3.4	ASIGNACIONES PRES. AL PODER JUDICIAL	0.00	0.00
	PARA TRANSFERENCIAS, ASIGNACIONES,	0.00	0.00
	SUBSIDIOS Y OTRAS AYUDAS		
5.2.1.1.3.5	ASIGNACIONES PRESUPUESTARIAS AL PODER	0.00	0.00
	JUDICIAL PARA BIENES MUEBLES, INMUEBLES		
	E INTANGIBLES		
5.2.1.1.3.6	ASIGNACIONES PRESUPUESTARIAS AL PODER	0.00	0.00
	JUDICIAL PARA INVERSIÓN PÚBLICA		
5.2.1.1.3.7	ASIGNACIONES PRES. AL PODER JUDICIAL	0.00	0.00
	PARA INVERSIONES FINANCIERAS Y OTRAS		
	PROVISIONES		
5.2.1.1.4	ASIGNACIONES PRESUPUESTARIAS A ÓRGANOS	0.00	0.00
5.2.1.1.4.1	AUTÓNOMOS		
5.2.1.1.4.1	ASIGNACIONES PRESUPUESTARIAS A	0.00	0.00
	ORGANISMOS CONSTITUCIONALMENTE AUTÓNOMOS PARA SERVICIOS PERSONALES		
.1.1.4.2	ASIGNACIONES PRES. A ORGANISMOS	0.00	0 00
	CONSTITUCIONALMENTE AUTÓNOMOS PARA	0.00	0.00
	MATERIALES Y SUMINISTROS		
5.2.1.1.4.3	ASIGNACIONES PRESUPUESTARIAS A	0.00	0.00
	ORGANISMOS CONSTITUCIONALMENTE	0.00	0.00
	AUTÓNOMOS PARA SERVICIOS GENERALES		
5.2.1.1.4.4	ASIG. PRES. A ORG CONST. AUTÓNOMOS PARA	0.00	0.00
	TRANSFERENCIAS, ASIGNACIONES, SUBSIDIOS		
	Y OTRAS AYUDAS		
5.2.1.1.4.5	ASIG. PRES. A ORG. CONSTITUCIONALMENTE	0.00	0.00
	AUTÓNOMOS PARA BIENES MUEBLES,		
	INMUEBLES E INTANGIBLES		
5.2.1.1.4.6	ASIGNACIONES PRESUPUESTARIAS A	0.00	0.00
	ORGANISMOS CONSTITUCIONALMENTE		
	AUTÓNOMOS PARA INVERSIÓN PÚBLICA		
5.2.1.1.4.7	ASIG. PRES. A ORG. CONST. AUTÓNOMOS	0.00	0.00
	PARA INVERSIONES FINANCIERAS Y OTRAS		
F 0 1 0	PROVISIONES		
5.2.1.2	TRANSFERENCIAS INTERNAS AL SECTOR	0.00	0.00
5 0 1 0 5	PÚBLICO		
5.2.1.2.5	TRANSFERENCIAS OTORGADAS A ENTIDADES	0.00	0.00
	PARAESTATALES NO EMPRESARIALES Y NO		
5.2.1.2.5.1	FINANCIERAS TRANS. INTERNAS A ENTIDADES		
J.C.J.T.C.J.T	PARAESTATALES NO EMPR. Y NO FINANCIERAS	0.00	0.00
	PARA SERVICIOS PERSONALES		
	THE OPHATOTOO LEVOONDEO		

5.2.1.2.5.2	TRANS. INTERNAS A ENTIDADES	0.00	0.00
	PARAESTATALES NO EMPR. Y NO FINANCIERAS		
	PARA MATERIALES Y SUMINISTROS		
5.2.1.2.5.3	TRANS. INTERNAS A ENTIDADES	0.00	0.00
	PARAESTATALES NO EMPR. Y NO FINANCIERAS		
	PARA SERVICIOS GENERALES		
5.2.1.2.5.4	TRANS. INT. A ENTIDADES PARAESTATALES	0.00	0.00
	NO EMPR. Y NO FINA. PARA TRANS., ASIG.,		
	SUB. Y OTRAS AYUDAS		
.1.2.5.5	TRANS. INTERNAS A ENTIDADES	0.00	0.00
`~ <u>~</u> ~	PARAESTATALES NO EMPR. Y NO FINAN. PARA		
	MUEB., INMUEB. E INTANGIBLES		
5.2.1.2.5.6	TRANS. INTERNAS A ENTIDADES	0.00	0.00
	PARAESTATALES NO EMPR. Y NO FINANCIERAS		
	PARA INVERSIÓN PÚBLICA		
5.2.1.2.5.7	TRANS. INTERNAS A ENTIDADES	0.00	0.00
	PARAESTATALES NO EMPR. Y NO FINA, PARA		
	INV. FINA. Y OTRAS PROVISIONES		
5.2.1.2.6	TRANSFERENCIAS INTERNAS OTORGADAS A	0.00	0.00
	ENTIDADES PARAESTATALES EMPRESARIALES Y		
	NO FINANCIERAS		
5.2.1.2.6.1	TRANSFERENCIAS INTERNAS OTORGADAS A	0.00	0.00
	ENTIDADES PARAESTATALES EMPRESARIALES Y		
	NO FINANCIERAS		
5.2.1.2.7	TRANSFERENCIAS INTERNAS OTORGADAS A	0.00	0.00
	FIDEICOMISOS PÚBLICOS EMPRESARIALES Y		
	NO FINANCIERAS		
5.2.1.2.7.1	TRANSFERENCIAS INTERNAS OTORGADAS A	0.00	0.00
	FIDEICOMISOS PÚBLICOS EMPRESARIALES Y		
	NO FINANCIERAS		
5.2.1.2.8	TRANSFERENCIAS INTERNAS OTORGADAS A	0.00	0.00
	INSTITUCIONES PARAESTATALES PÚBLICAS		
	FINANCIERAS		
5.2.1.2.8.1	TRANSFERENCIAS INTERNAS OTORGADAS A	0.00	0.00
	INSTITUCIONES PARAESTATALES PÚBLICAS		
	FINANCIERAS		
5.2.1.2.9	TRANSFERENCIAS INTERNAS OTORGADAS A	0.00	0.00
	FIDEICOMISOS PÚBLICOS FINANCIEROS		
5.2.1.2.9.1	TRANSFERENCIAS INTERNAS OTORGADAS A	0.00	0.00
	FIDEICOMISOS PÚBLICOS FINANCIEROS		
5.2.2	TRANSFERENCIAS AL RESTO DEL SECTOR	354,408.20	5.25
	PÚBLICO		
5.2.2.1	TRANSFERENCIAS A ENTIDADES PARAESTATALES	0.00	0.00
5.2.2.1.1	TRANSFERENCIAS OTORGADAS A ENTIDADES	0.00	0.00
	PARAESTATALES NO EMPRESARIALES Y NO		
	FINANCIERAS		
5.2.2.1.1.1	TRANS. OTORGADAS A ENTIDADES	0.00	0.00
	PARAESTATALES NO EMPR. Y NO FINANCIERAS		
	PARA SERVICIOS PERSONALES		
5.2.2.1.1.2	TRANS. OTORGADAS A ENTIDADES	0.00	0.00
	PARAESTATALES NO EMPR. Y NO FINANCIERAS		
	PARA MATERIALES Y SUMINISTROS		
5.2.2.1.1.3	TRANS. OTORGADAS A ENTIDADES	0.00	0.00
	PARAESTATALES EMPRESARIALES Y NO		
	FINANCIERAS PARA SERVICIOS GENERALES		
5.2.2.1.1.4	TRANS. OTORGADAS A ENTIDADES	0.00	0.00
	PARAESTATALES NO EMPR. Y NO FINE. PARA		
	TRANS, ASIG, SUB Y OTRAS AYUDAS		

5.2.2.1.1.5	TRANS. OTORGADAS A ENTIDADES	0.00	0.00
	PARAESTATALES NO EMPR. Y NO FINANCIERAS		
	PARA MUEB., INMU. E INTANGIBLES		
5.2.2.1.1.6	TRANS. OTORGADAS A ENTIDADES	0.00	0.00
	PARAESTATALES NO EMPRESARIALES Y NO		
5.2.2.1.1.7	FINANCIERAS PARA INVERSIÓN PÚBLICA TRANS. OTORGADAS A ENTIDADES	0.00	0.00
J. Z Z I . I . /	PARAESTATALES NO EMPR. Y NO FINA. PARA	0.00	0.00
	INV. FINA. Y OTRAS PROVISIONES		
.2.1.2	TRANSFERENCIAS OTORGADAS PARA ENTIDADES	0.00	0.00
`~	PARAESTATALES EMPRESARIALES Y NO	0.00	0.00
	FINANCIERAS		
5.2.2.1.2.1	TRANS. OTORGADAS PARA ENTIDADES	0.00	0.00
	PARAESTATALES EMPRESARIALES Y NO		
	FINANCIERAS PARA SERVICIOS PERSONAL		
5.2.2.1.2.2	TRANS. OTORGADAS PARA ENTIDADES	0.00	0.00
	PARAESTATALES EMPR. Y NO FINANCIERAS		
5 2 2 1 2 2	PARA MATERIALES Y SUMINISTROS		0 00
5.2.2.1.2.3	TRANS. OTORGADAS PARA ENTIDADES PARAESTATALES EMPRESARIALES Y NO	0.00	0.00
	FINANCIERAS PARA SERVICIOS GRAL.		
5.2.2.1.2.4	TRANS. OTORGADAS PARA ENTIDADES	0.00	0.00
	PARAESTATALES EMPR. Y NO FINA. PARA	0.00	0.00
	TRANS, ASIG, SUB Y OTRAS AYUDAS		
5.2.2.1.2.5	TRANS. OTORGADAS PARA ENTIDADES	0.00	0.00
	PARAESTATALES EMPR. Y NO FINA. PARA		
	MUEBLES, INMUEBLES E INTANGIBLES		
5.2.2.1.2.6	TRANS. OTORGADAS PARA ENTIDADES	0.00	0.00
	PARAESTATALES EMPRESARIALES Y NO		
6 0 0 1 0 7	FINANCIERAS PARA INVERSIÓN PÚBLICA	· · · · · · · · · · · · · · · · · · ·	
5.2.2.1.2.7	TRANS. OTORGADAS PARA ENTIDADES	0.00	0.00
	PARAESTATALES EMPR. Y NO FINA. PARA INV. FINA. Y OTRAS PROV.		
5-z.2.1.3	TRANSFERENCIAS OTORGADAS PARA	0.00	0.00
	INSTITUCIONES PARAESTATALES PÚBLICAS	0.00	0.00
	FINANCIERAS		
5.2.2.1.3.1	TRANSFERENCIAS OTORGADAS PARA	0.00	0.00
	INSTITUCIONES PARAESTATALES PÚBLICAS		
	FINANCIERAS		
5.2.2.2	TRANSFERENCIAS A ENTIDADES FEDERATIVAS	354,408.20	5.25
F 0 0 0 1	Y MUNICIPIOS		
5.2.2.2.1	PROGRAMA PARA EL FORTALECIMIENTO PARA	0.00	0.00
5.2.2.2.2	LA SEGURIDAD (FORTASEG) TRANSFERENCIAS PARA LA INFRAESTRUCTURA	0.00	0 00
5.2.2.2.3	OTRAS TRANSFERENCIAS	0.00	0.00
5.2.2.2.4	TRANSFERENCIAS A FIDEICOMISOS DE	354,408.20 0.00	5.25 0.00
J	ENTIDADES FEDERATIVAS Y MUNICIPIOS	0.00	0.00
5.2.3	SUBSIDIOS Y SUBVENCIONES	0.00	0.00
5.2.3.1	SUBSIDIOS	0.00	0.00
5.2.3.1.1	SUBSIDIOS A LA PRODUCCIÓN	0.00	0.00
5.2.3.1.1.1	SUBSIDIOS A PROYECTOS PRODUCTIVOS PARA	0.00	0.00
	EL SECTOR PRIMARIO		
5.2.3.1.1.2	OTROS SUBSIDIOS A LA PRODUCCIÓN	0.00	0.00
5.2.3.1.2	SUBSIDIOS A LA DISTRIBUCIÓN	0.00	0.00
5.2.3.1.2.1	FOMENTO A PROYECTOS DE COMERCIALIZACIÓN	0.00	0.00
5.2.3.1.3	Y DISTRIBUCIÓN SUBCIDIOS A LA INVERSIÓN	.	
5.2.3.1.3.1	SUBSIDIOS A LA INVERSIÓN SUBSIDIO A LA INVERSIÓN ECONÓMICA EN EL	0.00	0.00
J . L . J . L . J . L	SOFOIDIO V DV THAFKOTON FCONOMICY EN EF	0.00	0.00

	ESTADO		
5.2.3.1.3.2	SUBSIDIO A LA ACTIVIDAD TURÍSTICA EN EL	0.00	0.00
	ESTADO	0.00	0.00
5.2.3.1.3.3	OTROS SUBSIDIOS A LA INVERSIÓN	0.00	0.00
5.2.3.1.4	SUBSIDIOS A LA PRESTACIÓN DE SERVICIOS	0.00	0.00
	PÚBLICOS		
5.2.3.1.4.1	SUBSIDIOS A LA PRESTACIÓN DE SERVICIOS	0.00	0.00
E O O 1 E	PÚBLICOS	0.00	0 00
5.2.3.1.5	SUBSIDIOS PARA CUBRIR DIFERENCIALES DE TASA DE INTERÉS	0.00	0.00
5-2.3.1.5.1	SUBSIDIOS PARA CUBRIR DIFERENCIALES DE	0.00	0.00
	TASA DE INTERÉS	0.00	0.00
5.2.3.1.6	SUBSIDIOS A LA VIVIENDA	0.00	0.00
5.2.3.1.6.1	SUBSIDIOS A LA VIVIENDA	0.00	0.00
5.2.3.1.8	SUBSIDIOS A ENTIDADES FEDERATIVAS Y	0.00	0.00
	MUNICIPIOS		
5.2.3.1.8.1	SUBSIDIOS A MUNICIPIOS	0.00	0.00
5.2.3.1.8.2	SUBSIDIOS A MUNICIPIOS PARA INVERSIÓN	0.00	0.00
F 0 0 1 0 0	PÚBLICA CON PARI PASSU		
5.2.3.1.8.3	SUBSIDIOS A MUNICIPIOS PARA SERVICIOS PÚBLICOS CON PARI PASSU	0.00	0.00
5.2.3.1.8.4	SUBSIDIOS A MUNICIPIOS PARA INVERSIÓN	0.00	0 00
J.2.J.1.0.4	PÚBLICA	0.00	0.00
5.2.3.1.9	OTROS SUBSIDIOS	0.00	0.00
5.2.3.1.9.1	OTROS SUBSIDIOS	0.00	0.00
5.2.3.2	SUBVENCIONES	0.00	0.00
5.2.3.2.7	SUBVENCIONES AL CONSUMO	0.00	0.00
5.2.3.2.7.1	SUBVENCIONES AL CONSUMO	0.00	0.00
5.2.4	AYUDAS SOCIALES	119,060.00	1.76
5.2.4.1	AYUDAS SOCIALES A PERSONAS	119,060.00	1.76
5.2.4.1.1	AYUDA A PRELIBERADOS Y MENORES	0.00	0.00
4 1 0	INFRACTORES		
4.1.2	AYUDA PARA GASTOS POR SERVICIOS DE	0.00	0.00
5.2.4.1.3	TRASLADO DE PERSONAS AYUDAS EN MATERIA DE SALUD	0.00	0 00
5.2.4.1.4	AYUDAS EN MATERIA DE SALUD AYUDAS EN MATERIA DE MIGRACIÓN	0.00 0.00	0.00 0.00
5.2.4.1.5	AYUDAS EN MATERIA DE BIENESTAR	0.00	0.00
5.2.4.1.6	AYUDAS EN MATERIA DE ALIMENTACIÓN	0.00	0.00
5.2.4.1.7	AYUDAS EN MATERIA DE FORMACIÓN	0.00	0.00
	EDUCATIVA Y CULTURAL		
5.2.4.1.8	AYUDA EN MATERIA DE DESARROLLO	0.00	0.00
	TERRITORIAL Y URBANO		
5.2.4.1.9	OTRAS AYUDAS	119,060.00	1.76
5.2.4.2	BECAS	0.00	0.00
5.2.4.2.1	AYUDAS PARA CAPACITACIÓN Y BECAS	0.00	0.00
5.2.4.2.2	AYUDAS A PROYECTOS CULTURALES Y	0.00	0.00
5.2.4.3	ARTÍSTICOS AYUDAS SOCIALES A INSTITUCIONES		
5.2.4.3.3	AYUDAS SOCIALES A INSTITUCIONES AYUDAS SOCIALES A INSTITUCIONES DE	0.00	0.00
0.2.1.0.0	ENSEÑANZA	0.00	0.00
5.2.4.3.3.1	AYUDAS SOCIALES A INSTITUCIONES DE	0.00	0.00
	ENSEÑANZA	0.00	0.00
5.2.4.3.4	AYUDAS SOCIALES A ACTIVIDADES	0.00	0.00
	CIENTÍFICAS O ACADÉMICAS	0.00	0.00
5.2.4.3.4.1	APOYOS A ACTIVIDADES ACADÉMICAS O	0.00	0.00
	CIENTÍFICAS, AL DESARROLLO TECNOLÓGICO		
	Y LA INNOVACIÓN		
5.2.4.3.4.2	APOYOS PARA LA INVESTIGACIÓN Y	0.00	0.00

	CONSERVACIÓN DEL PATRIMONIO CULTURAL		
5.2.4.3.5	AYUDAS SOCIALES A INSTITUCIONES SIN	0.00	0.00
	FINES DE LUCRO		
5.2.4.3.5.1	AYUDAS SOCIALES A INSTITUCIONES	0.00	0.00
	CULTURALES SIN FINES DE LUCRO		
5.2.4.3.5.2	AYUDAS SOCIALES A INSTITUCIONES	0.00	0.00
	DEPORTIVAS SIN FINES DE LUCRO		
5.2.4.3.5.3	AYUDAS SOCIALES A INSTITUCIONES	0.00	0.00
	EDUCATIVAS SIN FINES DE LUCRO		
.4.3.5.4	AYUDAS SOCIALES A INSTITUCIONES DE	0.00	0.00
~ ~ . ~	SALUD SIN FINES DE LUCRO		
5.2.4.3.5.5	AYUDAS SOCIALES A OTRAS INSTITUCIONES	0.00	0.00
	SIN FINES DE LUCRO NO COMPRENDIDAS EN		
F 0 4 0 6	LAS ANTERIORES		
5.2.4.3.6	AYUDAS SOCIALES A COOPERATIVAS	0.00	0.00
5.2.4.3.6.1	AYUDAS SOCIALES A COOPERATIVAS	0.00	0.00
5.2.4.3.7	AYUDAS SOCIALES A ENTIDADES DE INTERÉS	0.00	0.00
5 0 4 0 0 1	PÚBLICO		
5.2.4.3.7.1	AYUDAS SOCIALES A ENTIDADES DE INTERÉS	0.00	0.00
E D A A	PÚBLICO		
5.2.4.4	AYUDAS SOCIALES POR DESASTRES NATURALES	0.00	0.00
E O A A 1	Y OTROS SINIESTROS		
5.2.4.4.1 5.2.4.4.2	AYUDAS POR DESASTRES NATURALES	0.00	0.00
5.2.5	AYUDAS POR OTROS SINIESTROS	0.00	0.00
5.2.5.1	PENSIONES Y JUBILACIONES PENSIONES	0.00	0.00
5.2.5.1.1		0.00	0.00
5.2.5.2	PENSIONES JUBILACIONES	0.00	0.00
5.2.5.2.1		0.00	0.00
5.2.5.9	JUBILACIONES OTRAS PENSIONES Y JUBILACIONES	0.00	0.00
5.2.5.9.1	OTRAS PENSIONES I JUBILACIONES OTRAS PENSIONES Y JUBILACIONES	0.00	0.00
5.2.6		0.00	0.00
J.2.0	TRANSFERENCIAS A FIDEICOMISOS, MANDATOS Y CONTRATOS ANÁLOGOS	0.00	0.00
5-z.6.1	TRANSFERENCIAS A FIDEICOMISOS, MANDATOS	0 00	0 00
5.2.0.1	Y CONTRATOS ANÁLOGOS AL GOBIERNO	0.00	0.00
5.2.6.1.1	EJECUTIVO	0.00	0 00
5.2.6.1.1.1	EJECUTIVO	0.00	0.00
5.2.6.1.2	LEGISLATIVO	0.00 0.00	0.00 0.00
5.2.6.1.2.1	LEGISLATIVO	0.00	0.00
5.2.6.1.3	JUDICIAL	0.00	0.00
5.2.6.1.3.1	JUDICIAL	0.00	0.00
5.2.6.2	TRANSFERENCIAS A FIDEICOMISOS, MANDATOS	0.00	0.00
	Y CONTRATOS ANÁLOGOS A ENTIDADES	0.00	0.00
	PARAESTATALES		
5.2.6.2.1	NO EMPRESARIALES Y NO FINANCIERAS	0.00	0.00
5.2.6.2.1.1	NO EMPRESARIALES Y NO FINANCIERAS	0.00	0.00
5.2.6.2.2	EMPRESARIALES Y NO FINANCIERAS	0.00	0.00
5.2.6.2.2.1	EMPRESARIALES Y NO FINANCIERAS	0.00	0.00
5.2.6.2.3	TRANSFERENCIAS A FIDEICOMISOS DE	0.00	0.00
	INSTITUCIONES PÚBLICAS FINANCIERAS	0.00	0.00
5.2.6.2.3.1	TRANSFERENCIAS A FIDEICOMISOS DE	0.00	0.00
	INSTITUCIONES PÚBLICAS FINANCIERAS	0.00	0.00
5.2.6.2.4	OTRAS TRANSFERENCIAS A FIDEICOMISOS	0.00	0.00
5.2.6.2.4.1	OTRAS TRANSFERENCIAS A FIDEICOMISOS	0.00	0.00
5.2.7	TRANSFERENCIAS A LA SEGURIDAD SOCIAL	0.00	0.00
5.2.7.1	TRANSFERENCIAS POR OBLIGACIONES DE LEY	0.00	0.00
5.2.7.1.1	TRANSFERENCIAS POR OBLIGACIONES DE LEY	0.00	0.00
5.2.8	DONATIVOS	0.00	0.00
		0.00	0.00

5.2.8.1	DONATIVOS A INSTITUCIONES SIN FINES DE	0.00	0.00
	LUCRO		
5.2.8.1.1	DONATIVOS A INSTITUCIONES CULTURALES	0.00	0.00
5.2.8.1.2	SIN FINES DE LUCRO DONATIVOS A INSTITUCIONES DEPORTIVAS	0.00	0.00
J.2.0.1.2	SIN FINES DE LUCRO	0.00	0.00
5.2.8.1.3	DONATIVOS A INSTITUCIONES EDUCATIVAS	0.00	0.00
5.2.0.1.5	SIN FINES DE LUCRO	0.00	0.00
^c 2.8.1.4	DONATIVOS A INSTITUCIONES DE SALUD SIN	0.00	0.00
	FINES DE LUCRO		
5.2.8.1.5	DONATIVOS A OTRAS INSTITUCIONES SIN	0.00	0.00
	FINES DE LUCRO NO COMPRENDIDAS EN LAS		
	ANTERIORES		
5.2.8.2	DONATIVOS A ENTIDADES FEDERATIVAS Y	0.00	0.00
	MUNICIPIOS		
5.2.8.2.1	DONATIVOS A ENTIDADES FEDERATIVAS Y	0.00	0.00
	MUNICIPIOS		
5.2.8.3	DONATIVOS A FIDEICOMISOS, MANDATOS Y	0.00	0.00
	CONTRATOS ANÁLOGOS PRIVADOS		
5.2.8.3.1	DONATIVOS A FIDEICOMISOS, MANDATOS Y	0.00	0.00
F 0 0 1	CONTRATOS ANÁLOGOS PRIVADOS		
5.2.8.4	DONATIVOS A FIDEICOMISOS, MANDATOS Y	0.00	0.00
F 0 0 1 1	CONTRATOS ANÁLOGOS ESTATALES	0 00	0 00
5.2.8.4.1	DONATIVOS A FIDEICOMISOS, MANDATOS Y CONTRATOS ANÁLOGOS ESTATALES	0.00	0.00
5.2.8.5	DONATIVOS INTERNACIONALES	0.00	0.00
5.2.8.5.1	DONATIVOS INTERNACIONALES	0.00	0.00
5.2.9	TRANSFERENCIAS AL EXTERIOR	0.00	0.00
5.2.9.1	TRANSFERENCIAS AL EXTERIOR A GOBIERNOS	0.00	0.00
5.2.5.1	EXTRANJEROS Y ORGANISMOS INTERNACIONALES	0.00	0.00
5.2.9.1.1	TRANSFERENCIAS A GOBIERNOS EXTRANJEROS	0.00	0.00
5 2.9.1.1.1	TRANSFERENCIAS A GOBIERNOS EXTRANJEROS	0.00	0.00
.9.1.2	TRANSFERENCIAS PARA ORGANISMOS	0.00	0.00
\sim	INTERNACIONALES		
5.2.9.1.2.1	TRANSFERENCIAS PARA ORGANISMOS	0.00	0.00
	INTERNACIONALES		
5.2.9.2	TRANSFERENCIAS AL SECTOR PRIVADO EXTERNO	0.00	0.00
5.2.9.2.1	TRANSFERENCIAS AL SECTOR PRIVADO EXTERNO	0.00	0.00
5.3	PARTICIPACIONES Y APORTACIONES	0.00	0.00
5.3.1	PARTICIPACIONES	0.00	0.00
5.3.1.1	PARTICIPACIONES DE LA FEDERACIÓN A	0.00	0.00
	ENTIDADES FEDERATIVAS Y MUNICIPIOS		
5.3.1.1.1	FONDO GENERAL DE PARTICIPACIONES	0.00	0.00
5.3.1.1.1.1	FONDO GENERAL DE PARTICIPACIONES	0.00	0.00
5.3.1.1.2	FONDO DE FOMENTO MUNICIPAL	0.00	0.00
5.3.1.1.2.1	FONDO DE FOMENTO MUNICIPAL	0.00	0.00
5.3.1.1.4	OTROS CONCEPTOS PARTICIPABLES DE LA	0.00	0.00
5.3.1.1.4.1	FEDERACIÓN A ENTIDADES FEDERATIVAS OTROS CONCEPTOS PARTICIPABLES DE LA	0.00	0 00
7.7.1.1.4.1	FEDERACIÓN A ENTIDADES FEDERATIVAS	0.00	0.00
5.3.1.1.5	OTROS CONCEPTOS PARTICIPABLES DE LA	0.00	0.00
J • J • I • I • J	FEDERACIÓN A MUNICIPIOS	0.00	0.00
5.3.1.1.5.1	OTROS CONCEPTOS PARTICIPABLES DE LA	0.00	0.00
	FEDERACIÓN A MUNICIPIOS	0.00	0.00
5.3.1.1.6	CONVENIOS DE COLABORACIÓN ADMINISTRATIVA	0.00	0.00
5.3.1.1.6.1	CONVENIOS DE COLABORACIÓN ADMINISTRATIVA	0.00	0.00
5.3.1.2	PARTICIPACIONES DE LAS ENTIDADES	0.00	0.00
	FEDERATIVAS A LOS MUNICIPIOS		

5.3.1.2.1	PARTICIPACIONES A MUNICIPIOS	0.00	0.00
5.3.1.2.2	FONDO COMPENSATORIO A MUNICIPIOS	0.00	0.00
5.3.2	APORTACIONES	0.00	0.00
5.3.2.1	APORTACIONES DE LA FEDERACIÓN A	0.00	0.00
	ENTIDADES FEDERATIVAS Y MUNICIPIOS		
5.3.2.1.1	APORTACIONES DE LA FEDERACIÓN A LAS	0.00	0.00
	ENTIDADES FEDERATIVAS		
5.3.2.1.1.1	APORTACIONES DE LA FEDERACIÓN A LAS	0.00	0.00
	ENTIDADES FEDERATIVAS		
2.1.2	APORTACIONES DE LA FEDERACIÓN A	0.00	0.00
~~	MUNICIPIOS		
5.3.2.1.2.1	APORTACIONES DE LA FEDERACIÓN A	0.00	0.00
	MUNICIPIOS		
5.3.2.1.4	APORTACIONES PREVISTAS EN LEYES Y	0.00	0.00
	DECRETOS AL SISTEMA DE PROTECCIÓN SOCIAL		
5.3.2.1.4.1	APORTACIONES PREVISTAS EN LEYES Y	0.00	0.00
c	DECRETOS AL SISTEMA DE PROTECCIÓN SOCIAL		
5.3.2.1.5	APORTACIONES PREVISTAS EN LEYES Y	0.00	0.00
	DECRETOS COMPENSATORIAS A ENTIDADES		
5.3.2.1.5.1	FEDERATIVAS Y MUNICIPIOS		
0.0.2.1.0.1	APORTACIONES PREVISTAS EN LEYES Y	0.00	0.00
	DECRETOS COMPENSATORIAS A ENTIDADES FEDERATIVAS Y MUNICIPIOS		
5.3.2.2	APORTACIONES DE LAS ENTIDADES	0 00	0 00
J.J.Z.Z	FEDERATIVAS A LOS MUNICIPIOS	0.00	0.00
5.3.2.2.1	FONDO PARA LA INFRAESTRUCTURA SOCIAL	0 00	0.00
0.0.2.2.1	MUNICIPAL	0.00	0.00
5.3.2.2.2	FONDO PARA EL FORTALECIMIENTO MUNICIPAL	0.00	0.00
5.3.3	CONVENIOS	0.00	0.00
5.3.3.1	CONVENIOS DE REASIGNACIÓN	0.00	0.00
5.3.3.1.1	CONVENIOS DE REASIGNACIÓN	0.00	0.00
5.3.3.2	CONVENIOS DE DESCENTRALIZACIÓN Y OTROS	0.00	0.00
3.2.2	CONVENIOS DE DESCENTRALIZACIÓN	0.00	0.00
5~0.3.2.2.1	CONVENIOS DE DESCENTRALIZACIÓN	0.00	0.00
5.3.3.2.3	OTROS CONVENIOS	0.00	0.00
5.3.3.2.3.1	OTROS CONVENIOS	0.00	0.00
5.4	INTERESES, COMISIONES Y OTROS GASTOS DE	0.00	0.00
	LA DEUDA PÚBLICA		
5.4.1	INTERESES DE LA DEUDA PÚBLICA	0.00	0.00
5.4.1.1	INTERESES DE LA DEUDA PÚBLICA INTERNA	0.00	0.00
5.4.1.1.1	INTERESES DE LA DEUDA INTERNA CON	0.00	0.00
	INSTITUCIONES DE CRÉDITO		
5.4.1.1.1.1	INTERESES DE LA DEUDA INTERNA CON	0.00	0.00
.	INSTITUCIONES DE CRÉDITO		
5.4.1.1.2	INTERESES DERIVADOS DE LA COLOCACIÓN DE	0.00	0.00
<i></i>	TITULOS Y VALORES		
5.4.1.1.2.1	INTERESES DERIVADOS DE LA COLOCACIÓN DE	0.00	0.00
	TÍTULOS Y VALORES		
5.4.1.1.3	INTERESES POR ARRENDAMIENTOS	0.00	0.00
5 4 1 1 2 1	FINANCIEROS NACIONALES		
5.4.1.1.3.1	INTERESES POR ARRENDAMIENTOS	0.00	0.00
Б 4 1 0	FINANCIEROS NACIONALES		
5.4.1.2	INTERESES DE LA DEUDA PÚBLICA EXTERNA	0.00	0.00
5.4.1.2.4	INTERESES DE LA DEUDA EXTERNA CON	0.00	0.00
5 1 1 2 1 1	INSTITUCIONES DE CRÉDITO		
5.4.1.2.4.1	INTERESES DE LA DEUDA EXTERNA CON	0.00	0.00
5.4.1.2.5	INSTITUCIONES DE CRÉDITO		
~	INTERESES DE LA DEUDA DE ORGANISMOS	0.00	0.00

	FINANCIEROS INTERNACIONALES		
5.4.1.2.5.1	INTERESES DE LA DEUDA DE ORGANISMOS	0.00	0.00
	FINANCIEROS INTERNACIONALES		
5.4.1.2.6	INTERESES DE LA DEUDA BILATERAL	0.00	0.00
5.4.1.2.6.1	INTERESES DE LA DEUDA BILATERAL	0.00	0.00
5.4.1.2.7	INTERESES DERIVADOS DE LA COLOCACIÓN DE TÍTULOS Y VALORES EN EL EXTERIOR	0.00	0.00
5.4.1.2.7.1	INTERESES DERIVADOS DE LA COLOCACIÓN DE	0 00	0 00
J. 1. 1. 2 / . 1	TÍTULOS Y VALORES EN EL EXTERIOR	0.00	0.00
.1.2.8	INTERESES POR ARRENDAMIENTOS	0.00	0.00
Same of the second s	FINANCIEROS INTERNACIONALES	0.00	0.00
5.4.1.2.8.1	INTERESES POR ARRENDAMIENTOS	0.00	0.00
	FINANCIEROS INTERNACIONALES	0.00	0.00
5.4.2	COMISIONES DE LA DEUDA PÚBLICA	0.00	0.00
5.4.2.1	COMISIONES DE LA DEUDA PÚBLICA INTERNA	0.00	0.00
5.4.2.1.1	COMISIONES DE LA DEUDA PÚBLICA INTERNA	0.00	0.00
5.4.2.2	COMISIONES DE LA DEUDA PÚBLICA EXTERNA	0.00	0.00
5.4.2.2.1	COMISIONES DE LA DEUDA PÚBLICA EXTERNA	0.00	0.00
5.4.3	GASTOS DE LA DEUDA PÚBLICA	0.00	0.00
5.4.3.1	GASTOS DE LA DEUDA PÚBLICA INTERNA	0.00	0.00
5.4.3.1.1	GASTOS DE LA DEUDA PÚBLICA INTERNA	0.00	0.00
5.4.3.2	GASTOS DE LA DEUDA PÚBLICA EXTERNA	0.00	0.00
5.4.3.2.1	GASTOS DE LA DEUDA PÚBLICA EXTERNA	0.00	0.00
5.4.4	COSTO POR COBERTURAS	0.00	0.00
5.4.4.1	COSTO POR COBERTURAS	0.00	0.00
5.4.4.1.1	COSTOS POR COBERTURA DE LA DEUDA	0.00	0.00
E 4 4 3 1 1	PÚBLICA INTERNA		
5.4.4.1.1.1	COSTOS POR COBERTURA DE LA DEUDA	0.00	0.00
5.4.4.1.2	PÚBLICA INTERNA		
J.4.4.1.2	COSTOS POR COBERTURA DE LA DEUDA PÚBLICA EXTERNA	0.00	0.00
5.4.4.1.2.1	COSTOS POR COBERTURA DE LA DEUDA	0 00	0 00
0.4.4.1.2.1	PÚBLICA EXTERNA	0.00	0.00
5-4.5	APOYOS FINANCIEROS	0 00	0 00
5.4.5.1	APOYOS FINANCIEROS A INTERMEDIARIOS	0.00	0.00
5.4.5.1.1	APOYOS FINANCIEROS A INTERMEDIARIOS	0.00 0.00	0.00
5.4.5.2	APOYO FINANCIEROS A AHORRADORES Y	0.00	0.00 0.00
	DEUDORES DEL SISTEMA FINANCIERO NACIONAL	0.00	0.00
5.4.5.2.1	APOYO FINANCIEROS A AHORRADORES Y	0.00	0.00
	DEUDORES DEL SISTEMA FINANCIERO NACIONAL	0.00	0.00
5.5	OTROS GASTOS Y PÉRDIDAS EXTRAORDINARIAS	0.00	0.00
5.5.1	ESTIMACIONES, DEPRECIACIONES,	0.00	0.00
	DETERIOROS, OBSOLESCENCIAS Y		0.00
	AMORTIZACIONES		
5.5.1.1	ESTIMACIONES POR PÉRDIDAS O DETERIOROS	0.00	0.00
	DE ACTIVOS CIRCULANTES		
5.5.1.2	ESTIMACIONES POR PÉRDIDAS O DETERIOROS	0.00	0.00
	DE ACTIVOS NO CIRCULANTES		
5.5.1.3	DEPRECIACIÓN DE BIENES INMUEBLES	0.00	0.00
5.5.1.4	DEPRECIACIÓN DE INFRAESTRUCTURA	0.00	0.00
5.5.1.5	DEPRECIACIÓN DE BIENES MUEBLES	0.00	0.00
5.5.1.6	DETERIORO DE LOS ACTIVOS BIOLÓGICOS	0.00	0.00
5.5.1.7	AMORTIZACIÓN DE ACTIVOS INTANGIBLES	0.00	0.00
5.5.1.8	DISMINUCIÓN DE BIENES POR PÉRDIDA,	0.00	0.00
	OBSOLESCENCIA Y DETERIORO		
5.5.2	PROVISIONES	0.00	0.00
5.5.2.1	PROVISIONES DE PASIVOS A CORTO PLAZO	0.00	0.00
5.5.2.2	PROVISIONES DE PASIVOS A LARGO PLAZO	0.00	0.00

NOTAS AL ESTADO DE ACTIVIDADES Al 31 de Mayo de 2022 (Cifras en pesos)

5.5.3	DISMINUCIONES DE INVENTARIOS	0.00	0.00
5.5.3.1	DISMINUCIONES DE INVENTARIOS DE	0.00	
	MERCANCÍAS PARA VENTA		
5.5.3.2	DISMINUCIONES DE INVENTARIOS DE	0.00	0.00
	MERCANCÍAS TERMINADAS		
5.5.3.3	DISMINUCIONES DE INVENTARIOS DE	0.00	0.00
	MERCANCÍAS EN PROCESO DE ELABORACIÓN		
5.5.3.4	DISMINUCIONES DE INVENTARIOS DE	0.00	0.00
	MATERIAS PRIMAS, MATERIALES Y		
	SUMINISTROS PARA PRODUCCIÓN		
5-5.3.5	DISMINUCIONES DE ALMACÉN DE MATERIALES	0.00	0.00
	Y SUMINISTROS DE CONSUMO		
5.5.4	AUMENTO POR INSUFICIENCIA DE	0.00	0.00
	ESTIMACIONES POR PÉRDIDA O DETERIORO U		
	OBSOLESCENCIA		
5.5.4.1	AUMENTO POR INSUFICIENCIA DE	0.00	0.00
	ESTIMACIONES POR PÉRDIDA O DETERIORO U		
F F F	OBSOLESCENCIA		
5.5.5	AUMENTO POR INSUFICIENCIA DE PROVISIONES	0.00	
5.5.5.1	AUMENTO POR INSUFICIENCIA DE PROVISIONES	0.00	
5.5.9 5.5.9.1	OTROS GASTOS	0.00	
5.5.9.2	GASTOS DE EJERCICIOS ANTERIORES	0.00	
5.5.9.3	PÉRDIDAS POR RESPONSABILIDADES BONIFICACIONES Y DESCUENTOS OTORGADOS	0.00	
5.5.9.4	DIFERENCIAS POR TIPO DE CAMBIO NEGATIVAS	0.00	
5.5.9.5	DIFERENCIAS FOR TIPO DE CAMBIO NEGATIVAS DIFERENCIAS DE COTIZACIONES NEGATIVAS	0.00	
5.5.5.5	EN VALORES NEGOCIABLES	0.00	0.00
5.5.9.6	RESULTADO POR POSICIÓN MONETARIA	0.00	0 00
5.5.9.7	PÉRDIDAS POR PARTICIPACIÓN PATRIMONIAL	0.00	
5.5.9.8	DIFERENCIAS POR REESTRUCTURACIÓN DE	0.00	
0.010.0	DEUDA PÚBLICA NEGATIVAS	0.00	0.00
5.5.9.9	OTROS GASTOS VARIOS	0.00	0.00
9.9.1	DIVIDENDOS Y RETIROS DE LAS	0.00	
Summer 2	CUASISOCIEDADES	0.00	0.00
5.6	INVERSIÓN PÚBLICA	0.00	0.00
5.6.1	INVERSIÓN PÚBLICA NO CAPITALIZABLE	0.00	
5.6.1.1	CONSTRUCCIÓN EN BIENES NO CAPITALIZABLE	0.00	
5.6.1.1.1	EDIFICACIÓN HABITACIONAL	0.00	
5.6.1.1.2	EDIFICACIÓN NO HABITACIONAL	0.00	0.00
5.6.1.1.3	CONST. DE OBRAS PARA EL ABASTECIMIENTO	0.00	0.00
	DE AGUA, ELECTRICIDAD Y		
	TELECOMUNICACIONES		
5.6.1.1.4	DIVISIÓN DE TERRENOS Y CONSTRUCCIÓN DE	0.00	0.00
	OBRAS DE URBANIZACIÓN		
5.6.1.1.5	CONSTRUCCIÓN DE VÍAS DE COMUNICACIÓN	0.00	0.00
5.6.1.1.6	OTRAS CONSTRUCCIONES DE INGENIERÍA	0.00	0.00
	CIVIL U OBRA PESADA		
5.6.1.1.7	INSTALACIONES Y EQUIPOS EN	0.00	0.00
	CONSTRUCCIONES		
5.6.1.1.9	TRABAJOS DE ACABADOS EN EDIFICACIONES Y	0.00	0.00
	OTROS TRABAJOS ESPECIALIZADOS		
	TOTAL	6,752,016.19	100.00

Bajo protesta de decir verdad declaramos que los Estados Financieros y sus notas, son razonablemente correctos y son responsabilidad del emisor.

PRESIDENCIA MUNICIPAL H. AYUNTAMENTO TEPEOJUMA, PUE. 2021-2024 TESORERIA H. AYUNTAMIENTO H. ATOMA PUE. TEPEOJUMA, PUE. 2021 - 2024 DANIEL GERARDO DOMINGUEZ ALARCON с. FERNANDA LUNA BADILLO TESORERO MUNICIPAL SECRETARÍA GENERAL H. ATURILAMENTO TEPECJUSAA, PUE. 2021-2024 PRESIDENTE MUNICIPAL C. ITZELA AMAIRAÑI ORTEGA CAZAREZ SECRETARIA GENERAL

NOTAS AL ESTADO DE VARIACIÓN EN LA HACIENDA PÚBLICA/PATRIMONIO Al 31 de Mayo de 2022 (Cifras en pesos)

VPH-Ó1 PATRI	MONIO CONTRIBUIDO:					
Cuenta	Nombre de la Cuenta	Saldo Inicial	Variación	Saldo Final	Tipo	Naturaleza
3.1.1	APORTACIONES	61,289,413.03	0.00			
3.1.2	DONACIONES DE CAPITAL	0.00	0.00			
3.1.3	ACTUALIZACIÓN DE LA HACIENDA	0.00	0.00			
	PÚBLICA/PATRIMONIO			10030400-		
	TOTAL	61,289,413.03	0.00	61,209,413.03		
PH-02 PATRI	MONIO GENERADO:					
luenta	Nombre de la Cuenta	Saldo Inicial	Variación	Saldo Final	Procedencia	
.2.1	RESULTADOS DEL EJERCICIO (AHORRO /	12,273,850.29	-3,267,661.35			
	DESAHORRO)					
.2.2	RESULTADOS DE EJERCICIOS ANTERIORES	56,685,951.35	12,273,850.29	68,959,801.64		
.2.3	REVALŪOS	0.00	0.00			
.2.3.1	REVALÚO DE BIENES INMUEBLES	0.00	0.00			
.2.3.2	REVALÚO DE BIENES MUEBLES	0.00	0.00			
.2.3.3	REVALÚO DE BIENES INTANGIBLES	0.00	0.00			
.2.3.9	OTROS REVALÚOS	0.00	0.00			
.2.4	RESERVAS	0.00	0.00			
.2.4.1	RESERVAS DE PATRIMONIO	0.00	0.00			
.2.4.2	RESERVAS TERRITORIALES	0.00	0.00			
.2.4.3	RESERVAS POR CONTINGENCIAS	0.00	0.00			
.2.5	RECTIFICACIONES DE RESULTADOS DE	1,020,297.22	0.00			
	EJERCICIOS ANTERIORES					
2.5.1	CAMBIOS EN POLÍTICAS CONTABLES	0.00	0.00	0.00		
2.5.2	CAMBIOS FOR ERRORES CONTABLES	1,020,297.22	0.00			
	TOTAL	69,980,098.86	9,006,188,94	78,986,287.80		All 9 February 100

Bajo protesta de decir verdad declaramos que los Estados Financieros y sus notas,

PRESIDENCIA MUNICIPAL 18 H. AYUNTAMENTO TEPEOJUMA, PUE. H. AYUNTAMIENTO TEPEOJUMA, PUE. 2021-2024 2021 - 2024 C. DANIEL GERARDO DOMINGUEZ ALARCON ADILLO с, LUNA. PRESIDENTE MUNICIPAL TESORERO MUNICIPAL SECRETAR^IA GENERAL H. AYUNTAMIENTO TEPEOJUMA, PUE. 2021 - 2024 C. ITZELA AMAIRANI ORTEGA CAZAREZ

SECRETARIA GENERAL

NOTAS AL ESTADO DE FLUJOS DE EFECTIVO Al 31 de Mayo de 2022 (Cifras en pesos)

EFE-01 FLUJO DE EFECTIVO: Concepto

Concepto		2022	2021
1.1.1.1	EFECTIVO	16,800.83	130,588.42
1.1.1.2	BANCOS/TESORERÍA	5,903,451.39	1,119,717.41
1.1.1.3	BANCOS/DEPENDENCIAS Y OTROS	0.00	0.00
1.1.1.4	INVERSIONES TEMPORALES (HASTA 3 MESES)	0.00	0.00
1.1.1.5	FONDOS CON AFECTACIÓN ESPECÍFICA	0.00	0.00
1.1.1.6	DEPÓSITOS DE FONDOS DE TERCEROS EN GARANTÍA Y/O ADMINISTRACIÓN	0.00	0.00
1.1.1.9	OTROS EFECTIVOS Y EQUIVALENTES	0.00	0.00
1.1.1	TOTAL	5,920,252.22	1,250,305.83

5.12

EFE-02 APLICACIÓN DE EFECTIVO POR ACTIVIDADES DE INVERSIÓN: Concepto

Concepto		Adquisición	Pagos
1.2.3	BIENES INMUEBLES, INFRAESTRUCTURA Y	0.00	0.00
	CONSTRUCCIONES EN PROCESO		
1.2.3.1	TERRENOS	0.00	0.00
1.2.3.2	VIVIENDAS	0.00	0.00
1.2.3.3	EDIFICIOS NO HABITACIONALES	0.00	0.00
1.2.3.4	INFRAESTRUCTURA	0.00	0.00
1.2.3.5	CONSTRUCCIONES EN PROCESO EN BIENES DE DOMINIO PÚBLICO	0.00	0.00
1.2.3.6	CONSTRUCCIONES EN PROCESO EN BIENES PROPIOS	0.00	0.00
1.2.3.9	OTROS BIENES INMUEBLES	0.00	0.00
1.2.4	BIENES MUEBLES	146,325.45	146,325.45
1.2.4.1	MOBILIARIO Y EQUIPO DE ADMINISTRACIÓN	146,325.45	146,325.45
1.2.4.2	MOBILIARIO Y EQUIPO EDUCACIONAL Y RECREATIVO	0.00	0.00
1.2.4.3	EQUIPO E INSTRUMENTAL MÉDICO Y DE LABORATORIO	0.00	0.00
1.2.4.4	VEHÍCULOS Y EQUIPO DE TRANSPORTE	0.00	0.00
1.2.4.5	EQUIPO DE DEFENSA Y SEGURIDAD	0.00	0.00
1.2.4.6	MAQUINARIA, OTROS EQUIPOS Y HERRAMIENTAS	0.00	0.00
1.2.4.7	COLECCIONES, OBRAS DE ARTE Y OBJETOS VALIOSOS	0.00	0.00
1.2.4.8	ACTIVOS BIOLÓGICOS	0.00	0.00
1.2.5	ACTIVOS INTANGIBLES	0.00	0.00
1.2.5.1	SOFTWARE	0.00	0.00
1.2.5.2	PATENTES, MARCAS Y DERECHOS	0.00	0.00
1.2.5.3	CONCESIONES Y FRANQUICIAS	0.00	0.00
1.2.5.4	LICENCIAS	0.00	0.00
1.2.5.9	OTROS ACTIVOS INTANGIBLES	0.00	
	TOTAL DE APLICACIÓN DE EFECTIVO POR ACTIVIDADES DE INVERSIÓN	146,325.45	0.00 146,325.45

NOTAS AL ESTADO DE FLUJOS DE EFECTIVO Al 31 de Mayo de 2022 (Cifras en pesos)

2021

EFE-03 CONCILIACIÓN DE LOS FLUJOS DE EFECTIVO NETOS DE LAS ACTIVIDADES DE OPERACIÓN: Concepto 2022

		2	
3.2.1	RESULTADOS DEL EJERCICIO (AHORRO /	9,006,188.94	12,273,850.29
	DESAHORRO)		
	(+) MOVIMIENTOS DE PARTIDAS QUE NO	0.00	6,363,108.63
	AFECTAN AL EFECTIVO		
5.4	INTERESES, COMISIONES Y OTROS GASTOS DE	0.00	0.00
	LA DEUDA PÚBLICA		
5.5	OTROS GASTOS Y PÉRDIDAS EXTRAORDINARIAS	0.00	0.00
5.6	INVERSIÓN PÚBLICA	0.00	6,363,108.63
2.1.1	INCREMENTOS EN CUENTAS POR PAGAR DE	0.00	0.00
	ACTIVIDADES DE OPERACIÓN		
	(-) MOVIMIENTOS DE PARTIDAS QUE NO	2,108,448.85	18,636,958.92
	AFECTAN AL EFECTIVO		
4.x	INGRESOS DE OPERACIÓN NO PRESUPUESTARIOS	22,652.13	40,012,918.77
1x,5x	GASTOS DE OPERACIÓN NO CONTABLES	0.00	-21,375,959.85
1.1.2	INCREMENTOS EN CUENTAS POR COBRAR DE	2,085,796.72	0.00
	ACTIVIDADES DE OPERACIÓN		
	(=) FLUJOS DE EFECTIVO NETOS DE LAS	6,897,740.09	0.00
	ACTIVIDADES DE OPERACIÓN		

Bajo protesta de decir verdad declaramos que los Estados Financieros y sus notas,

son razonablemente correctos y son responsabilidad del emisor. PRESIDENCIA MUNICIPAL H. AYUNTAMENTO TEPEOJUMA, PUE. TEPEOJUMA, PUE. 2021-2024 2021-2024 DANIEL GERARDO DOMINGUEZ ALARCON C. FERNANDA LUNA BADILLO PRESIDENTE MUNICIPAL TESORERO MUNICIPAL SECRETARIA GENERAL H. AYUNTAMENTO TEPEOJUMA, PUE. 2021-2024 C. ITZELA AMAÍRANI ORTEGA CAZAREZ

SECRETARIA GENERAL

CONCILIACIÓN Correspondiente Del 1 de Enero al 31 de Mayo de 2022 (Cifras en pesos)

CONCILIACIÓN ENTRE LOS INGRESOS PRESUPUESTARIOS Y CONTABLES:

	1. Total de Ingresos Presupuestarios	15,735,553.00
	2. Más ingresos contables no presupuestarios	22,652.13
2.1	INGRESOS FINANCIEROS	22,652.13
2.2	INCREMENTO POR VARIACIÓN DE INVENTARIOS	0.00
2.3	DISMINUCIÓN DEL EXCESO DE ESTIMACIONES POR PÉRDIDA O DETERIORO U OBSOLESCENCIA	0.00
2.4	DISMINUCIÓN DEL EXCESO DE PROVISIONES	0.00
2.5	OTROS INGRESOS Y BENEFICIOS VARIOS	0.00
2.6	OTROS INGRESOS CONTABLES NO PRESUPUESTARIOS	0.00
	3. Menos ingresos presupuestarios no contables	0.00
3.1	APROVECHAMIENTOS PATRIMONIALES	0.00
3.2	INGRESOS DERIVADOS DE FINANCIAMIENTOS	0.00 0.00
3.3	OTROS INGRESOS PRESUPUESTARIOS NO CONTABLES	0.00
	4. Total de Ingresos Contables (4 = 1 + 2 - 3)	15,758,205.13

CONCILIACIÓN Correspondiente Del 1 de Enero al 31 de Mayo de 2022 (Cifras en pesos)

CONCILIACIÓN ENTRE LOS EGRESOS PRESUPUESTARIOS Y LOS GASTOS CONTABLES:

	l. Total de egresos presupuestarios	6,898,341.64
	2. Menos egresos presupuestarios no contables	146,325.45
2.1	MATERIAS PRIMAS Y MATERIALES DE	0.00
2.2	PRODUCCIÓN Y COMERCIALIZACIÓN MATERIALES Y SUMINISTROS	
2.3		0.00
2.4	MOBILIARIO Y EQUIPO DE ADMINISTRACIÓN MOBILIARIO Y EQUIPO EDUCACIONAL Y	146,325.45
	RECREATIVO	0.00
2.5	EQUIPO E INSTRUMENTAL MÉDICO Y DE LABORATORIO	0.00
2.6	VEHÍCULOS Y EQUIPO DE TRANSPORTE	0.00
2.7	EQUIPO DE DEFENSA Y SEGURIDAD	0.00
2.8	MAQUINARIA, OTROS EQUIPOS Y HERRAMIENTAS	0.00
2.9	ACTIVOS BIOLÓGICOS	0.00
2.10	BIENES INMUEBLES	0.00
2.11	ACTIVOS INTANGIBLES	0.00
2.12	OBRA PÚBLICA EN BIENES DE DOMINIO	0.00
0.10	PÚBLICO	
2.13	OBRA PÚBLICA	0.00
2.14	ACCIONES Y PARTICIPACIONES DE CAPITAL	0.00
2.15 2.16	COMPRA DE TÍTULOS Y VALORES	0.00
2.16	CONCESIÓN DE PRÉSTAMOS	0.00
	INVERSIONES EN FIDEICOMISOS, MANDATOS Y OTROS ANÁLOGOS	0.00
2.18	PROVISIONES PARA CONTINGENCIAS Y OTRAS EROGACIONES ESPECIALES	0.00
2.19 2.20	AMORTIZACIÓN DE LA DEUDA PÚBLICA	0.00
2.20	ADEUDOS DE EJERCICIOS FISCALES	0.00
2.21	ANTERIORES (ADEFAS)	
6 · C 1	OTROS EGRESOS PRESUPUESTARIOS NO CONTABLES	0.00
	3. Más gastos contables no presupuestarios	0.00
3.1	ESTIMACIONES, DEPRECIACIONES, DETERIOROS, OBSOLESCENCIAS Y	0.00
3.2	AMORTIZACIONES PROVISIONES	
3.3	DISMINUCIONES DE INVENTARIOS	0.00
3.4	AUMENTO POR INSUFICIENCIA DE	0.00
	ESTIMACIONES POR PÉRDIDA O DETERIORO U OBSOLESCENCIA	0.00
3.5	AUMENTO POR INSUFICIENCIA DE PROVISIONES	0.00
3.6	OTROS GASTOS	0.00
3.7	OTROS GASTOS CONTABLES NO	0.00
	PRESUPUESTARIOS	0.00

4. Total de Gastos Contables (4 = 1 - 2 + 3) 6,752,016.19

.

CONCILIACIÓN Correspondiente Del 1 de Enero al 31 de Mayo de 2022 (Cifras en pesos)

Bajo protesta de decir verdad declaramos que los Estados Financieros y sus notas, son razonablemente correctos y son responsabilidad del emisor. TESORERIA " H. AYUNTAMENTO H. AYUNTAMIENTO qui TEPEOJUMA, PUE. 2021-2024 2021 - 2024 C. DANIEL GERARDO DOMINGUEZ ALARCON с. FERNANDA LUNA BADILLO PRESIDENTE MUNICIPAL TESORERO MUNICIPAL SECRETARÍA GENERAL H. AYUNTAMIENTO TEPEOJUMA, PUE. 2021 - 2024

.

C. ITZELA AMAÍRANI ORTEGA CAZAREZ SECRETARIA GENERAL

NOTAS DE MEMORIA Al 31 de Mayo de 2022 (Cifras en pesos)

luenta	Nombre de la Cuenta	Saldo Inicial	Cargo	Abono	Saldo Fina
1	CUENTAS DE ORDEN CONTABLES	0.00	2.00		
.1	VALORES		0.00	0.00	0.0
.1.1	VALORES EN CUSTODIA	0.00	0.00	0.00	0.0
.1.2	CUSTODIA DE VALORES	0.00	0.00	0.00	0.0
.1.3	INSTRUMENTOS DE CRÉDITO PRESTADOS A	0.00	0.00	0.00	0.0
	FORMADORES DE MERCADO	0.00	0.00	0.00	0.0
.1.4	PRÉSTAMO DE INSTRUMENTOS DE CRÉDITO A				
• • • •		0.00	0.00	0.00	0.0
.1.5	FORMADORES DE MERCADO Y SU GARANTÍA				
.1.J	INSTRUMENTOS DE CRÉDITO RECIBIDOS EN	0.00	0.00	0.00	0.0
3 6	GARANTÍA DE LOS FORMADORES DE MERCADO				
.1.6	GARANTÍA DE CRÉDITOS RECIBIDOS DE LOS	0.00	0.00	0.00	0.0
_	FORMADORES DE MERCADO				
.2	EMISIÓN DE OBLIGACIONES	0.00	0.00	0.00	0.00
.2.1	AUTORIZACIÓN PARA LA EMISIÓN DE BONOS,	0.00	0.00	0.00	0.00
	TÍTULOS Y VALORES DE LA DEUDA PÚBLICA INTERNA				
.2.2	AUTORIZACIÓN PARA LA EMISIÓN DE BONOS,	0.00	0.00	0.00	0.01
	TÍTULOS Y VALORES DE LA DEUDA PÚBLICA			0.00	0.0
	EXTERNA				
.2.3	EMISIONES AUTORIZADAS DE LA DEUDA	0.00	0.00	0.00	
	PÚBLICA INTERNA Y EXTERNA		0.00	0.00	0.00
.2.4	SUSCRIPCIÓN DE CONTRATOS DE PRÉSTAMOS Y	0.00	0.00	0.00	
	OTRAS OBLIGACIONES DE LA DEUDA PÚBLICA INTERNA	0.00	0.00	0.00	0.00
.2.5	SUSCRIPCIÓN DE CONTRATOS DE PRÉSTAMOS Y	0.00			
	OTRAS OBLIGACIONES DE LA DEUDA PÚBLICA	0.00	0.00	0.00	0.00
	EXTERNA				
.2.6	CONTRATOS DE PRÉSTAMOS Y OTRAS				
	OBLIGACIONES DE LA DEUDA PÚBLICA	0.00	0.00	0.00	0.00
	INTERNA Y EXTERNA				
. 3					
.3.1	AVALES Y GARANTÍAS	0.00	0.00	0.00	0.00
.3.2	AVALES AUTORIZADOS	0.00	0.00	0.00	0.00
.3.3	AVALES FIRMADOS	0.00	0.00	0.00	0.00
.3.3	FIANZAS Y GARANTÍAS RECIBIDAS POR	0.00	0.00	0.00	0.00
	DEUDAS A COBRAR				
3.4	FIANZAS Y GARANTÍAS RECIBIDAS	0.00	0.00	0.00	0.00
3.5	FIANZAS OTORGADAS PARA RESPALDAR	0.00	0.00	0.00	0.00
	OBLIGACIONES NO FISCALES DEL GOBIERNO				
3.6	FIANZAS OTORGADAS DEL GOBIERNO PARA	0.00	0.00	0.00	0.00
	RESPALDAR OBLIGACIONES NO FISCALES			- • * **	0.00
4	JUICIOS	0.00	0.00	0.00	0.05
4.1	DEMANDAS JUDICIALES EN PROCESO DE	0.00	0.00	0.00	0.00
	RESOLUCIÓN		0.00	0.00	0.00
4.2	RESOLUCIÓN DE DEMANDAS EN PROCESO	0,00	0.00	0.00	
	JUDICIAL	0.00	0.00	0.00	0.00
5	INVERSIÓN MEDIANTE PROYECTOS PARA	0.00	0.00		
	PRESTACIÓN DE SERVICIOS (PPS) Y	0.00	0.00	0.00	0.00
	SIMILARES				
5.1	CONTRATOS PARA INVERSIÓN MEDIANTE				
		0.00	0.00	0.00	0.00
	PROYECTOS PARA PRESTACIÓN DE SERVICIOS				
E D	(PPS) Y SIMILARES				
5.2	INVERSIÓN PÚBLICA CONTRATADA MEDIANTE	0.00	0.00	0.00	0.00
	PROYECTOS PARA PRESTACIÓN DE SERVICIOS				0.00
	(PPS) Y SIMILARES				
5	BIENES EN CONCESIONADOS O EN COMODATO	0.00	0.00	0.00	,
					0.00
б.1	BIENES BAJO CONTRATO EN CONCESIÓN	0.00	0.00	0.00	0.09

NOTAS DE MEMORIA Al 31 de Mayo de 2022 (Cifras en pesos)

7.6.3	BIENES BAJO CONTRATO EN COMODATO	0.00	0.00	0.00	0.00 (d)
7.6.4	CONTRATO DE COMODATO POR BIENES	0.00	0.00	0.00	0.00 (a)
7.7	OTRAS CUENTAS DE ORDEN	0.00	0.00	0.00	0.00 (d)
7.7.1	OTRAS CUENTAS DE ORDEN	0.00	0,00	0.00	0.00 (d)
7.X	BIENES ARQUEOLÓGICOS, ARTÍSTICOS E	0.00	0.00	0.00	0.00 (d)
	HISTÓRICOS			0.00	0.00 (0)
7.X.1	BIENES ARQUEOLÓGICOS EN CUSTODIA	0.00	0.00	0.00	0.00 (d)
7.X.2	CUSTODIA DE BIENES ARQUEOLÓGICOS	0.00	0.00	0.00	0.00 (d) 0.00 (a)
7.X.3	BIENES ARTÍSTICOS EN CUSTODIA	0.00	0.00	0.00	0.00 (d)
7.X.4	CUSTODIA DE BIENES ARTÍSTICOS	0.00	0.00	0.00	
7.X.5	BIENES HISTÓRICOS EN CUSTODIA	0.00	0.00		0.00 (a)
7.X.6	CUSTODIA DE BIENES HISTÓRICOS	0.00	0.00	0.00	0.00 (d)
		0.00	0.00	0.00	0.00 (a)

Cuenta	Nombre de la Cuenta	Saldo Inicial	Cargo	Abono	Saldo Final
8	CUENTAS DE ORDEN PRESUPUESTARIAS	0.00	124,156,772.24	124,156,772.24	0.00
3.1	LEY DE INGRESOS	0.00	62,605,597,17	62,605,597.17	
.1.1	LEY DE INGRESOS ESTIMADA	0.00	33,220,287,89	0.00	0.00
1.2	LEY DE INGRESOS POR EJECUTAR	0.00	15,735,553.00	33,220,287.89	33,220,287.89
1.3	MODIFICACIONES A LA LEY DE INGRESOS ESTIMADA	0.00	0.00	0.00	17,484,734.89 0.00
.1.4	LEY DE INGRESOS DEVENGADA	0.00	13,649,756.28	15,735,553.00	2,085,796.72
.1.5	LEY DE INGRESOS RECAUDADA	0.00	0.00	13,649,756.28	13,649,756.28
.2	PRESUPUESTO DE EGRESOS	0.00	61,551,175.07	61,551,175.07	0.00
.2.1	PRESUPUESTO DE EGRESOS APROBADO	0.00	0.00	33,220,287.89	33,220,287.89
.2.2	PRESUPUESTO DE EGRESOS POR EJERCER	0.00	33,589,048.20	7,267,101.95	26,321,946.25
.2.3	MODIFICACIONES AL PRESUPUESTO DE EGRESOS APROBADO	0.00	368,760.31	368,760.31	0.00
.2.4	PRESUPUESTO DE EGRESOS COMPROMETIDO	0.00	6,898,341.64	6,898,341.64	0.00
.2.5	PRESUPUESTO DE EGRESOS DEVENGADO	0.00	6,898,341.64	6,898,341.64	0.00
2.6	PRESUPUESTO DE EGRESOS EJERCIDO	0.00	6,898,341.64	6,898,341.64 6,898,341.64	0.00
.2.7	PRESUPUESTO DE EGRESOS PAGADO	0.00	6,898,341.64	0,098,341.04	0.00 6,898,341.64

Bajo protesta de decir verdad declaramos que los Estados Financieros y sus notas,

PRESIDENCIA MUNICIPAL TESORERIA 3 H. AYUNTAMIENTO H. AYUNTAMIENTO TEPEOJUMA, PUE. Inu. 2021-2024 2021 - 2024 -C. DANIEL GERARDO DOMINGUEZ ALARCON C. FERNANDA DENA BADILLO PRESIDENTE MUNICIPAL TESORERO MUNICIPAL SECRETAPIA GENERAL H. AYUNTAMENTO TEPEOJUMA, PUE.

C. ITZELA AMAIRANI ORTEGA CAZAREZ SECRETARIA GENERAL

2021 - 2024

· · · ·

INDICADORES DE POSTURA FISCAL Del 1 de Enero al 31 de Mayo de 2022 (Cifras en pesos)

	Concepto	Estimado/ Aprobado	Devengado	Recaudado/ Pagado
		<u>.</u>		209000
1.	Ingresos Presupuestarios $(I = 1 + 2)$	33,220,287.89	15,735,553.00	13,649,756.28
	l. Ingresos del Gobierno de la Entidad Federativa o Municipio	33,220,287.89	15,735,553.00	13,649,756.28
	2. Ingresos del Sector Paraestatal o Paramunicipal	0.00	0.00	0.00
ſI.	Egresos Presupuestarios (II = 3 + 4)	33,220,287.89	6,898,341.64	6,898,341.64
	3. Egresos del Gobierno de la Entidad Federativa o Municipio	33,220,287.89	6,898,341.64	6,898,341.64
	4. Egresos del Sector Paraestatal o Paramunicipal	0.00	0.00	0.00
III.	. Balance presupuestario (Superávit o Déficit) (III = I - II)	0.00	8,837,211.36	6,751,414.64

Concepto	Estimado/ Aprobado	Devengado	Recaudado/ Pagado
III. Balance presupuestario (Superávit o Déficit)	0.00	8,837,211.36	6,751,414.64
IV. Intereses, Comisiones y Gastos de la Deuda	0.00	0.00	0.00
V. Balance Primario (Superávit o Déficit) (V = III - IV)	0.00	8,837,211.36	6,751,414.64

Concepto	Estimado/ Aprobado	Devengado	Recaudado/ Pagado
A. Financiamiento	0.00	0.00	0.00
B. Amortización de la deuda	0.00	0.00	0.00
C. Endeudamiento o desendeudamiento (C = A - B)	0.00	0.00	0.00

Bajo protesta de decir verdad declaramos que los Estados Financieros y sus notas, PRESIDENCIA MUNICIPAL TESORERIA H. AYUNTAMIENTO TEPEOJUMA, PUE. H. AYUNTAMENTO 10000 TEPEOJUMA, PUE, nti 2021 - 2024 2021-2024 ي. بينه هد ده 1 C C. DANIEL GERARDO DOMINGUEZ ALARCON C. FERNANDA LUNA BADILLO PRESIDENTE MUNICIPAL TESORERO MUNICIPAL SECRETAPIA GENERAL H. AVUNTAMENTO TEPEOJUMA, PUE 2021 - 2024 È. C. ITZELA AMAIRANI ORTEGA CAZAREZ SECRETARIA GENERAL